Mexicali, Baja California, a 30 de octubre de 2023.

#### DIP. MANUEL GUERRERO LUNA PRESIDENTE DE LA XXIV LEGISLATURA CONSTITUCIONAL DEL ESTADO DE BAJA CALIFORNIA. PRESENTE:



Me permito enviar a Usted un cordial saludo y, en cumplimiento a lo dispuesto en el artículo 82 de la Ley de Presupuesto y Ejercicio del Gasto Público del Estado de Baja California, a los artículos 14, 17 y 19 de la Ley de Fiscalización y Rendición de Cuentas Públicas del Estado de Baja California, anexo al presente remito a Usted en forma impresa el informe de Avance de Gestión correspondiente al tercer trimestre del ejercicio 2023 del Tribunal Estatal de Justicia Administrativa de Baja California, que incluye la siguiente información:

#### A.- Introducción

#### **B.- Información Contable**

- 1) Estado de Actividades
- 2) Estado de Situación Financiera
- 3) Estado de Variación en la Hacienda Pública
- 4) Informe de Cambios en la Situación Financiera
- 5) Estado de Flujos de Efectivo
- 6) Estado Analítico del Activo
- 7) Estado analítico de la deuda y Otros Pasivos
- 8) Informe sobre Pasivos Contingentes
- 9) Notas a los Estados Financieros

#### C.- Información Presupuestaria

- 1) Estado Analítico de Ingresos
- 2) Estado Analítico del Presupuesto de Egresos

a) Clasificación por Objeto del Gasto

- b) Clasificación Económica
- c) Clasificación Administrativa
- d) Clasificación Funcional

#### TRIBUNAL ESTATAL DE JUSTICIA ADMINISTRATIVA BAJA CALIFORNIA



- 3) Endeudamiento Neto
- 4) Intereses de la Deuda
- 5) Indicadores de Postura Fiscal

#### D.- Información Programática

- 1) Gasto por Categoría Programática
- 2) Programas y Proyectos de Inversión
- 3) Indicadores de Resultados
- 4) Programa Operativo Anual

#### E.- Anexos

- 1) Relación de Bienes Muebles que componen el Patrimonio
- 2) Relación de Bienes Inmuebles que componen el Patrimonio
- 3) Relación de Cuentas Bancarias específicas donde se ejercen Recursos Federales
- 4) Relación de Esquemas Bursátiles y de cobertura financiera

5) Relación de actos, convenios y contratos de los que resulten derechos u obligaciones directas, indirectas o contingentes que pudieran tener efecto sobre el ejercicio del presupuesto o del patrimonio.

6) El registro de personas físicas o morales beneficiarios por programas sociales, mencionando monto asignado o bien entregado, así como grupo o partida de gasto respectivo. <u>No aplica</u>

- 7) Estado Analítico del Presupuesto de Egresos por partida.
- 8) Estado Analítico del Presupuesto de Egresos por partida y por programa.

#### F.- Formatos de Disciplina Financiera

- 1) Estado de Situación Financiera Detallado
- 2) Estado Analítico de la Deuda y Otros Pasivos
- 3) Informe Analítico de Obligaciones Diferentes de Financiamiento
- 4) Balance Presupuestario

63

5) Estado Analítico de Ingresos Detallado




#### 6) Estado Analítico del Presupuesto de Egresos Detallado

- a) Clasificación por Objeto del Gasto
- b) Clasificación Administrativa
- c) Clasificación Funcional
- d) Clasificación de Servicios Personales por Categoría.

#### G.- Norma de Difusión Trimestral.

1) Montos pagados por Ayudas y Subsidios

Sin otro particular por el momento, aprovecho la ocasión para enviarle un cordial saludo,



#### TRIBUNAL ESTATAL DE JUSTICIA ADMINISTRATIVA BAJA CALIFORNIA



#### INFORME SOBRE EL CUMPLIMIENTO DE METAS AL 30 DE SEPTIMBRE DE 2023.

El programa Operativo para el ejercicio de 2023 de este Tribunal se integra por 04 programas los cuales cuentan con actividades institucionales y proyectos estratégicos como se detalla a continuación:

#### Programa 01 Impartición de Justicia Administrativa

Fin del Programa: Justicia administrativa impartida de manera pronta, completa e imparcial.

Propósito del Programa: Calidad del servicio del Tribunal.

Actividades Institucionales

- 1) Labor Jurisdiccional Primera Instancia
- 2) Labor Jurisdiccional Segunda Instancia
- 3) Administración del Tribunal

En relación a la primer Actividad Institucional resulta oportuno señalar que si bien a la fecha ya se recibieron en su mayor parte los recursos para la instalación de la Sala especializada en Materia de Responsabilidades Administrativas y Combate a la Corrupción, la instalación de dicha Sala se llevó a cabo a el día 23 de octubre del año en curso.

#### Programa 02 Divulgación y Transparencia

Fin del Programa: Justicia administrativa impartida de manera pronta, completa e imparcial. Propósito del Programa: Mayor credibilidad del actuar del Tribunal.

Actividades Institucionales

1) Comunicación Institucional

#### Programa 03 Administración Institucional

Fin del Programa: Justicia Administrativa impartida de manera pronta, completa e imparcial. Propósito del Programa: Eficiencia en el uso de los recursos.

Actividades Institucionales

- 1) Gestión Administrativa
- 2) Control Interno



En relación a la segunda actividad Institucional cabe señalar que a la fecha el Congreso del Estado no ha designado al Contralor Interno de este Tribunal.

#### Programa 04 Profesionalización y Desarrollo Institucional

Fin del Programa: Justicia administrativa impartida de manera pronta, completa e imparcial.

Propósito del Programa: Efectividad de la actuación del Tribunal.

Actividades Institucionales

- 1) Capacitación del Personal
- 2) Calidad del Servicio del Tribunal

El Sistema de Evaluación del desempeño se encuentra integrado por 15 Indicadores de Gestión, que se relacionan a continuación:

#### Programa 01 Impartición de Justicia Administrativa

1) Cobertura del dictado de sentencias del Pleno de la ponencia 1 Magistrado Alberto Loaiza Martínez.

2) Cobertura del dictado de sentencias del Pleno de la ponencia 2 Magistrado Guillermo Moreno Sada.

3) Cobertura del dictado de sentencias del Pleno de la ponencia 3 Magistrado Carlos Rodolfo Montero Vázquez.

- 4) Cobertura del dictado de sentencias del Juzgado Primero en Mexicali.
- 5) Cobertura del dictado de sentencias del Juzgado Segundo Sala en Tijuana
- 6) Cobertura del dictado de Sentencias del Juzgado Cuarto en Tijuana
- 7) Cobertura del dictado de sentencias del Juzgado Tercero en Ensenada
- 8) Efectividades de las sentencias de los Juzgados dictadas (revocadas por el Pleno)
- 9) Efectividad de las sentencias de Pleno (confirmadas por los Tribunales Federales).
- 10) Cobertura en el dictado de sentencias de la Sala Especializada en Mexicali.
- 11) Porcentaje de juicios promovidos por género.
- 12) Cobertura del dictado de sentencias del Juzgado Quinto Auxiliar en Tijuana



Calzada Cetys No.2799 Edificio "D" Colonia Rivera C.P. 21259 Mexicali, Baja California. Teléfono (686) 554-84-88

#### TRIBUNAL ESTATAL DE JUSTICIA ADMINISTRATIVA BAJA CALIFORNIA



#### Programa 02 Divulgación y Transparencia

13) Atención de Solicitudes de Acceso a Información Pública.

#### Programa 03 Administración Institucional

14) Índice de Eficiencia Programática Presupuestal

#### Programa 04 Profesionalización y Desarrollo Institucional

15) Cobertura de servidores públicos con acciones de capacitación.

Respecto al cumplimiento de las metas que integran los programas de este Tribunal, se adjunta al presente un informe detallado sobre el grado de cumplimiento de las mismas.

Cabe señalar que en lo que se refiere a la diferencia entre las metas programadas y las metas logradas en el programa labor jurisdiccional, integradas por las actividades demandas recibidas, dictado de acuerdos, celebración de laudiencias, notificaciones, recursos, resoluciones interlocutorias y sentencias, estas obedecen a factores externos, ajenos a este Tribunal, tales como la voluntad de los particulares de promover demandas de nulidad, lo que necesariamente incide en el número de acuerdos, actuaciones procesales, notificaciones, recursos y resoluciones.

20 LIC. CARLOS RODOLFO MONTERO VAZO MAGISTRADO PRESIDENTE.

#### TRIBUNAL ESTATAL DE JUSTICIA ADMINISTRATIVA BAJA GALIFORNIA



1.- El 20 de junio de 2023 se remitió oficio número PRES-021/2023 al Congreso del Estado mediante el cual se solicitó autorización para efectuar transferencia entre partidas presupuestales del presupuesto de Egresos del Tribunal Estatal de Justicia Administrativa de Baja California del grupo 30000.- Servicios Generales por la cantidad de \$178,800.00 M. N., (ciento setenta y ocho mil ochocientos pesos con cero centavos moneda nacional), lo anterior a fin de estar en posibilidad de adquirir e instalar seis equipos de refrigeración mini splits en el local que ocupará las instalaciones del Juzgado Quinto Auxiliar en la Ciudad de Tijuana, obteniéndose la autorización por parte del Congreso del Estado el 24 de agosto de 2023.

2.- El 20 de junio del año en curso, se remitió al Congreso del Estado oficio número PRES-022/2023 mediante el cual se solicito autorización para la ampliación del Presupuesto de Egresos del Tribunal Estatal de Justicia Administrativa de Baja California por la cantidad de \$13'443,050.00 M. N. (trece millones cuatrocientos cuarenta y tres mil cincuenta pesos con cero centavos moneda nacional), con recursos adicionales del Gobierno del Estado.

El recurso se requiere a fin de estar en posibilidad de afiliarnos al PROGRAMA PARA EL OTORGAMIENTO DE LA PRESTACION ECONOMICA DE SEGURIDAD SOCIAL DENOMINADA "BSS" A FAVOR DE LOS TRABAJADORES Y SERVIDORES PUBLICOS DEL PODER EJECUTIVO DEL GOBIERNO DEL ESTADO Y ORGANISMOS QUE SE ADHIERAN, publicado en el Periódico Oficial del Estado de fecha 12 de mayo de 2023, a fin de otorgar a los trabajadores y servidores públicos del Tribunal Estatal de Justicia Administrativa de Baja California, la prestación económica de seguridad social, la cual tiene como objetivo brindar una ayuda que mejore su nivel de vida y el de sus familias para satisfacer necesidades de educación, alimentación y vestido, de descanso y esparcimiento, misma que no representa una percepción adicional a favor de los beneficiados, la cual será otorgada a través de un Programa de apoyo de Beneficio de Seguridad Social, el cual será otorgado en coordinación y colaboración del Instituto de Seguridad y Servicios Sociales de los Trabajadores del Gobierno y Municipios del Estado de Baja California (ISSSTECALI), y el incremento en las percepciones mensuales de los magistrados y jueces de este Tribunal. También se contempla el monto requerido para la incorporación del personal de confianza y temporal al régimen de Issstecali, así como para realizar el pago del Impuesto Estatal Sobre Nóminas, todo esto a fin de regularizar la situación fiscal del Tribunal Estatal de Justicia



Administrativa de Baja California., obteniéndose la autorización por parte del Congreso del Estado el 24 de agosto de 2023.

3.- El 03 de julio del presente año se remitió oficio número PRES-026/2023 al Congreso del Estado mediante el cual se solicitó autorización para efectuar transferencias entre partidas presupuestales del Presupuesto de Egresos de este Tribunal de los grupos 20000.- Materiales y Suministros, 30000.- Servicios Generales y 50000.- Bienes Muebles e Inmuebles por la cantidad de \$872,385.00 M. N. (ochocientos setenta y dos mil trescientos ochenta y cinco pesos con cero centavos moneda nacional). Lo anterior a fin de estar en posibilidad principalmente, de contratar los servicios para el diagnóstico, consultoría y asistencia en materia de desarrollo organizacional para este órgano jurisdiccional, así como para cubrir el costo de traslado de Magistrados y personal jurisdiccional y administrativo a cursos de capacitación, para que Magistrados asistan a las reuniones de la Asociación Nacional de Magistradas y Magistrados de los Tribunales de Justicia Administrativa, para realizar las visitas de inspección y levantamiento físico de inventarios a los órganos de primera instancia, para la adquisición de equipo de oficina tales como escritorios y sillas, para estar en posibilidad de adquirir materiales y útiles de oficina. la adquisición de sellos oficiales, obteniéndose la autorización correspondiente por parte del Congreso del Estado el 07 de septiembre de 2023.

4. El 13 de septiembre del año en curso, se remitió al Congreso del Estado oficio número PRES-049/2023 mediante el cual se solicitó autorización para la efectuar transferencia entre partidas presupuestales del Presupuesto de Egresos del Tribunal Estatal de Justicia Administrativa de Baja California, del grupo 30000.-Servicios Generales por la cantidad de \$124,500.00 M. N. (ciento veinticuatro mil quinientos pesos con cero centavos moneda nacional), a fin de estar en posibilidad de cubrir el costo requerido para la impartición de una plática al personal jurisdiccional que labora en este Tribunal, que impartirá el Licenciado Rafael Coello Cetina el próximo 17 de noviembre del año en curso en la Ciudad de Mexicali, Baja California, sin que a la fecha se haya obtenido la autorización correspondiente por parte del Congreso del Estado.

5.- El 26 de septiembre del año en curso, se remitió al Congreso del Estado oficio número PRES-051/2023 mediante el cual se informó que que en sesión de Pleno celebrada el pasado 14 de septiembre del año en curso el Pleno del Tribunal Estatal de Justicia Administrativa de Baja California acordó remitir al H. Congreso del Estado **Aviso de ampliación automática** del Presupuesto de Egresos de este Tribunal por la cantidad de \$246,400.00 M. N. (doscientos cuarenta y seis mil pesos con cero centavos moneda nacional), con cargo a remanentes generados en el ejercicio de 2022.



Lo anterior en atención al oficio número 009161 suscrito por el Presidente de la XXIV Legislatura Constitucional del Estado recibido en las instalaciones del Pleno de este Tribunal el 13 de septiembre del año en curso, mediante el cual informa que, en relación a la solicitud de autorización para efectuar ampliación de partidas presupuestales del Presupuesto de Egresos de este órgano jurisdiccional efectuada mediante oficio número PRES-040/2023 por la cantidad de \$246,400 m. n. (doscientos cuarenta y seis mil cuatrocientos pesos con cero centavos moneda nacional), con cargo a remanentes generados en el ejercicio de 2022, esta deberá remitirse como aviso de ampliación automática, adjuntando copia de la viabilidad financiera y de manera positiva que le sea otorgada por la Secretaria de Hacienda del Estado de Baja California, así como copia de la documentación soporte y/o cálculos aritméticos que amparen dicho movimiento.

6.- El 28 de septiembre del presente año se remitió oficio número PRES-053/2023 al Congreso del Estado mediante el cual se solicitó autorización para efectuar transferencias entre partidas presupuestales del Presupuesto de Egresos de este Tribunal, de los grupos 10000.- Servicios personales y 50000.- Bienes Muebles e Inmuebles por la cantidad de \$2'424,400.00 M. N. (dos millones cuatrocientos veinticuatro mil cuatrocientos pesos con cero centavos moneda nacional), a fin de estar en posibilidad de cubrir el costo de la segunda fase del juicio en línea TEJA-SISE de este Tribunal consistente en lo siguiente:


Servicio de programación de código NET para la creación de la Entidad para segunda instancia de TEJA-SISE que incluye: Creación de base de datos con todas las tablas y registros que almacenan la información de eta entidad, creación de catálogos, relación de reportes, relación de flujo de uso de firma electrónica, análisis de flujo de trabajo con personal jurídico y soporte técnico para la implementación correcta de esta entidad con personal de TEJA durante seis meses.

Servicio de programación de código. NET para la creación de la entidad para cinco juzgados en TEJA-SISE que incluye: Creación de la base de datos con todas las tablas y registros que almacenan la información de esta entidad, creación de catálogos, creación de reportes, creación de flujo de uso de firma electrónica, análisis de flujo de trabajo con personal jurídico y soporte técnico para la implementación correcta de esta entidad con personal de TEJABC durante seis meses.

Servicio de programación de código para la visualización del dashboard para el seguimiento en tiempo real de expedientes electrónico del sistema SIISE-TEJA, estadística y diseño de graficas de medición de progreso, sin que a la fecha se haya obtenido la autorización correspondiente por parte del Congreso del Estado.



7.- El 28 de septiembre del presente año se remitió oficio número PRES-054/2023 al Congreso del Estado mediante el cual se solicitó autorización para efectuar ampliación de partidas presupuestales del Presupuesto de Egresos de este Tribunal, de los grupos 20000.- Materiales y Suministros, 30000.- Servicios Generales y 50000.- Bienes Muebles e Inmuebles por la cantidad de \$4'203,661.00 M. N. (cuatro millones doscientos tres mil seiscientos sesenta y un pesos con cero centavos moneda nacional) con cargo a remanentes obtenidos en el ejercicio de dos mil veintidós. Lo anterior a fin de estar en posibilidad de adquirir dos pick up y dos automóviles sedan que se asignarían a la actuaria de Pleno y a los Juzgados de primera instancia. Asimismo, para la adquisición de mobiliario y equipo de oficina y equipo de cómputo para sustituir equipo obsoleto o en malas condiciones para su uso, para otorgar camisas de uniformes a los servidores públicos del tribunal, sin que a la fecha se haya obtenido la autorización correspondiente por parte del Congreso del Estado.





#### Tercer Informe Trimestral 2023 TRIBUNAL ESTATAL DE JUSTICIA ADMINISTRATIVA DE BAJA CALIFORNIA Estado de Actividades Del 1 de Enero al 30 de Septiembre de 2023 (Cifras en Pesos)

Concepto	2023	2022
INGRESOS Y OTROS BENEFICIOS		
Ingresos de Gestión	0	0
Impuestos	0	0
Cuotas y Aportaciones de Seguridad Social	0	0
Contribuciones de Mejoras	0 .	0
Derechos	0	0
Productos	0	0
Aprovechamientos	0	0
Ingresos por Venta de Bienes y Prestación de Servicios	0	0
Participaciones, Aportaciones, Convenios, Incentivos Derivados de la Colaboración Fiscal, Fondos Distintos de Aportaciones,	61,828,550	71,413,782
Transferencias, Asignaciones, Subsidios y Subvenciones, y Pensiones y Jubilaciones		
Participaciones, Aportaciones, Convenios, Incentivos Derivados de la Colaboración Fiscal y Fondos Distintos de Aportaciones	0	0
Transferencias, Asignaciones, Subsidios y Subvenciones, y Pensiones y Jubilaciones	61,828,550	71,413,782
Otros Ingresos y Beneficios	1,515,177	785,785
Ingresos Financieros	1,515,177	752,652
Incremento por Variación de Inventarios	0	0
Disminución del Exceso de Estimaciones por Pérdida o Deterioro u Obsolescencia	0	0
Oisimitation and Excess de Provisiones	0	0
Otros Ingresos y Beneficios Varios	0	33,133
Total de Ingresos y Otros Beneficios	63,343,727	72,199,567
GASTOS Y OTRAS PÉRDIDAS		
Gastos de Funcionamiento	47,740,596	63,155,164
Servicios Personales	40,389,436	53,453,597
	1,110,153	1.361.396
Materiales y Suministros	6,241,007	8,340,171
Servicios Generales	0,241,007	0,040,111
Transferencias, Asignaciones, Subsidios y Otras Ayudas       Transferencias internas y Asignaciones al Sector Público       Transferencias al Resto del Sector Público       Subsidios y Subvenciones       Ayudas Sociales       Pensiones y Jubilaciones       Transferencias a Fideicomisos. Mandatos y Contratos Análogos	0	0
Transferencias Internas y Asignaciones al Sector Público	0	0
Transferencias al Resto del Sector Público	0	0
Subsidios y Subvenciones Ayudas Sociales	0	0
Ayudas Sociales	0	0
Ayudas Sociales Pensiones y Jubilaciones	0	0
Pensiones y Jubilaciones Transferencias a Fideicomisos, Mandatos y Contratos Análogos	0	0
Transferencias a la Seguridad Social	0	0
Donativos	0	0
Donativos Transferencias al Exterior	0	0
Participaciones y Aportaciones Participaciones	0	0
Participaciones	0	0
Aportaciones	0	0
Convenios	0	0
Intereses, Comisiones y Otros Gastos de la Deuda Pública	0	0
Intereses, Comisiones y Otros Gastos de la Deuda Pública	0	0
Intereses de la Deuda Pública	0	0
Comisiones de la Deuda Pública		0
Gastos de la Deuda Pública	0	
Costo por Coberturas	0	0
Apoyos Financieros	0	0
Otros Gastos y Pérdidas Extraordinarias	1,520,849	1,527,075
Estimaciones, Depreciaciones, Deterioros, Obsolescencia y Amortizaciones	1,520,849	1,527,074
Provisiones	0	0
Disminución de Inventarios	0	0
Otros Gastos	0	0
Inversión Pública	0	0
Inversión Pública no Capitalizable	0	0
Total de Gastos y Otras Pérdidas	49,261,446	64,682,238
10141 UE 043103 Y 0443 FEIUIU43		
Resultados del Ejercicio (Ahorro/Desahorro)	14,082,282	7,517,328

is notas, son razonablemente correctos y son responsabilidad del emisor. Bajo protesta de decir verdad declaramos que los Estados Fina

C.P. BEATRIZ LUNA MENDIVIL JEFA DE LA UNIDAD ADMINISTRATIVA (ELAB 20)

LIC. CARLOS RODOLFO MONTERO VAZQUEZ

MAGISTRADO PRESIDENTE (AUTORIZO)

LLC. CLAUDIA CAROLINA GOMEZ TORRES SECRETARIA GENERAL DE ACUERDOS (REVISO)



#### Tercer Informe Trimestral 2023 TRIBUNAL ESTATAL DE JUSTICIA ADMINISTRATIVA DE BAJA CALIFORNIA Estado de Situación Financiera Al 30 de Septiembre de 2023 y al 31 de Diciembre de 2022 (Cifras en Pesos)

Сопсерtо	2023	2022	Concepto	2023	2022
ACTIVO	2020	2022	PASIVO	2025	LULL
Activo Circulante			Pasivo Circulante		
Efectivo y Equivalentes	34,616,791	22,896,156	Cuentas por Pagar a Corto Plazo	1,508,645	3,918,853
Derechos a Recibir Efectivo o Equivalentes	59,281	12,361	Documentos por Pagar a Corto Plazo	0	0
Derechos a Recibir Bienes o Servicios	417.801	325.943	Porción a Corto Plazo de la Deuda Pública a Largo Plazo	0	0
Inventarios	0	00	Títulos y Valores a Corto Plazo	0	0
Almacenes	0	0	Pasivos Diferidos a Corto Plazo	0	0
Estimación por Pérdida o Deterioro de Activos Circulantes	0	. 0	Fondos y Bienes de Terceros en Garantía y/o Administración a Corto Plazo	0	0
Otros Activos Circulantes	0	0	Provisiones a Corto Plazo	0	0
			Otros Pasivos a Corto Plazo	0	0
Total de Activos Circulantes	35.093,873	23,234,459			
			Total de Pasivos Circulantes	1,508,645	3,918,853
Activo No Circulante					
Inversiones Financieras a Largo Plazo	0	0	Pasivo No Circulante		
Derechos a Recibir Efectivo o Equivalentes a Largo Plazo	0	0	Cuentas por Pagar a Largo Plazo	0	0
Bienes Inmuebles, Infraestructura y Construcciones en Proceso	0	0	Documentos por Pagar a Largo Plazo	0	0
Bienes Muebles	11,670,178	10,512,511	Deuda Pública a Largo Plazo	0	0
Activos Intangibles	1,020,129	910,509	Pasivos Diferidos a Largo Plazo	0	0
Depreciación, Deterioro y Amortización Acumulada de Bienes	-5,821,088	-4,386,083	Fondos y Bienes de Terceros en Garantía y/o en Administración a Largo Plazo	0	0
Activos Diferidos	0	0	Provisiones a Largo Plazo	0	0
Estimación por Pérdida o Deterioro de Activos no Circulantes	0	0			
Otros Activos no Circulantes	0	0	Total de Pasivos No Circulantes	0	0
Total de Activos No Circulantes	6,869,219	7,036,937	Total del Pasivo	1,508,645	3,918,853
Total del Activo	41,963,092	30,271,397	HACIENDA PÚBLICA/PATRIMONIO		
			Hacienda Pública/Patrimonio Contribuido	70.068	70,068
AS INDOS IN			Aportaciones	10,000	0
SUNIDOS AUX			Donaciones de Capital	70,068	70,068
			Actualización de la Hacienda Pública /Patrimonio		0
A LA LANDING & VOI					
			Hacienda Pública/Patrimonio Generado	40,384,378	26,282,476
			Resultados del Ejercicio (Ahorro/Desahorro)	14,082,282	7,517,328
19 18 18 18 19 19 14			Resultados de Ejercicios Anteriores	38,828,450	31,283,326
121 W CV			Revalúos	-1,807,862	-1,807,862
The the second star with the			Reservas	0	0
A STATE AND			Rectificaciones de Resultados de Ejercicios Anteriores	-10,718,491	-10,710,316
			Exceso o Insuficiencia en la Actualización de la Hacienda Pública/Patrimonio	0	0
A CALLEORIA		· · · · · · · · · · · · · · · · · · ·	Resultado por Posición Monetaria	0	
			Resultado por Fosición Monetaria Resultado por Tenencia de Activos no Monetarios	0	0
DIENO			Total Hacienda Pública/Patrimonio	40,454,446	26,352,544
FLENU					
		~~	Total del Pasivo y Hacienda Pública /Patrimonio	41,963,092	30,271,397

Bajo protesta de decir verdad declaramos que los Estados Financieros y sus notas son razonablemente correctos y son responsabilidad del emisor.

R P. BEATRIZ LUNA MENDIVIL

JEFA DE LA UNIDAD ADMINISTRATIVA (ELABORO)

LIC. CARLOS RODOLFO MONTERO VAZQUEZ MAGISTRADO PRESIDENTE (AUTORIZO)

LIC. CLAUDIA CAROLINA GOMEZ TORRES SECRETARIA GENERAL DE ACUERDOS (REVISO)



#### Tercer Informe Trimestral 2023 TRIBUNAL ESTATAL DE JUSTICIA ADMINISTRATIVA DE BAJA CALIFORNIA Estado de Variación en la Hacienda Pública Del 1 de Enero al 30 de Septiembre de 2023 (Cifras en Pesos)

Concepto	Hacienda Pública / Patrimonio Contribuido	Hacienda Pública / Patrimonio Generado de Ejercicios Anteriores	Hacienda Pública / Patrimonio Generado del Ejercicio	Exceso o Insuficiencia en la Actualización de la Hacienda Pública / Patrimonio	TOTAL
Hacienda Pública/ Patrimonio Contribuido Neto de 2022	70,068		•		70,068
Aportaciones	0	0	0	0	0
Donaciones de Capital	70,068	0	0	0	70,068
Actualización de la Hacienda Pública/Patrimonio	0	0	0	0	0
Hacienda Pública/Patrimonio Generado Neto de 2022		18,765,148	7,517,328		26,282,476
Resultados del Ejercicio (Ahorro/Desahorro)	0	0	7,517,328	0	7,517,328
Resultados de Ejercicios Anteriores	0	31,283,326	0	0	31,283,326
Revalúos	0	-1,807,862	0	0	-1,807,862
Reservas	0	0	0	0	0
Rectificaciones de Resultados de Ejercicios Anteriores	0	-10,710,316	0	0	-10,710,316
Exceso o Insuficiencia en la Actualización de la Hacienda Pública/Patrimonio Neto de 2022				0	0
Resultado por Posición Monetaria	0	0	0	0	0
Resultado por Tenencia de Activos no Monetarios	0	0	0	0	. 0
Hacienda Pública/Patrimonio Neto Final de 2022	70,068	18,765,148	7,517,328	0	26,352,544
Cambios en la Hacienda Pública/Patrimonio Contribuido Neto de 2023	0				0
Aportaciones	0	0	. 0	0	0
Donaciones de Capital	0	0	0	0	0
Actualización de la Hacienda Pública/Patrimonio	0	0	0	0	0
Variaciones de la Hacienda Pública/Patrimonio Generado Neto de 2023		7,545,124	6,556,778		14,101,902
Resultados del Ejercicio (Ahorro/Desahorro)	0	0	14,082,282	0	14,082,282
Resultados de Ejercicios Anteriores	0	7,545,124	-7,517,328	0	27,795
Revalúos	0	0	0	0	0
Reservas	0	0	0	0	0
Rectificaciones de Resultados de Ejercicios Anteriores	0	0	-8,175	0	-8,175
Cambios en el Exceso o Insuficiencia en la Actualización de la Hacienda Pública/Patrimonio Neto de 2023				0	0
Resultado por Posición Monetaria	0	0	0	0	0
Resultado por Tenencia de Activos no Monetarios	0	0	0	0	0
Hacienda Pública/Patrimonio Neto Final de 2023	70,068	26,310,271	14,074,107	0	40,454,446

Bajo protesta de decir verdad declaramos que los Estados Financieros y sus notas, son razonablemente correctos y son responsabilidad del emisor.

P

<u>.</u>

NO

÷1

DE JUS Diam Ī INIDOS MA C.P. BEATRIZ LUNA MENDIVIL "20<sup>t</sup> States JEFA DE LA UNIDAD ADMINISTRATIVA (ELABORO) 022 LIC. CARLOS RODOLFO MONTERO VAZQUEZ MAGISTRADO PRESIDENTE (AUTORIZO)

LIC. CLAUDIA CAROLINA GOMEZ TORRES

LIC. CLAUDIA CAROLINA GOMEZ TORRES CRETARIA GENERAL DE ACUERDOS (REVISO)



Tercer Informe Trimestral 2023 TRIBUNAL ESTATAL DE JUSTICIA ADMINISTRATIVA DE BAJA CALIFORNIA Estado de Cambios en la Situación Financiera Del 1 de Enero al 30 de Septiembre de 2023 (Cifras en Pesos)

Concepto	Origen	Aplicación
ACTIVO	1,435,005	13,126,700
Activo Circulante	0	11,859,413
Efectivo y Equivalentes	0	11,720,635
Derechos a Recibir Efectivo o Equivalentes	0	46,920
Derechos a Recibir Bienes o Servicios	0	91,858
Inventarios	0	0
Almacenes	0	0
Estimación por Pérdida o Deterioro de Activos Circulantes	0	0
Otros Activos Circulantes	0	0
Activo No Circulante	1,435,005	1,267,287
Inversiones Financieras a Largo Plazo	1,455,005	
Derechos a Recibir Efectivo o Equivalentes a Largo Plazo	0	0
	0	0
Bienes Inmuebles, Infraestructura y Construcciones en Proceso		-
Bienes Muebles	0	1,157,667
Activos Intangibles	0	109,620
Depreciación, Deterioro y Amortización Acumulada de Bienes	1,435,005	0
Activos Diferidos	0	0
Estimación por Pérdida o Deterioro de Activos no Circulantes	0	0
Otros Activos no Circulantes	0	0
PASIVO	0	2,410,207
Pasivo Circulante	0	2,410,207
	0	2,410,207
Cuentas por Pagar a Corto Plazo Documentos por Pagar a Corto Plazo Porción a Corto Plazo de la Deuda Pública a Largo Plazo Títulos y Valores a Corto Plazo Pasivos Diferidos a Corto Plazo	0	C
Porción a Corto Plazo de la Deuda Poblica a Largo Plazo Títulos y Valores a Corto Plazo Pasivos Diferidos a Corto Plazo Fondos y Blenes de Terceros en Garantía y/o Administración a Corto Plazo	0	C
Títulos y Valores a Corto Plazo	0	0
Pasivos Diferidos a Corto Plazo	0	0
Pasivos Diferidos a Corto Plazo Fondos y Bienes de Terceros en Garantía y/o Administración a Corto Plazo	0	0
Pasivos Diferidos a Corto Plazo Fondos y Bienes de Terceros en Garantía y/o Administración a Corto Plazo Provisiones a Corto Plazo	0	0
		0
Otros Pasivos a Corto Plazo	·	
Pasivo No Circulante	0	0
Cuentas por Pagar a Largo Plazo	0	0
Documentos por Pagar a Largo Plazo	0	C
Deuda Pública a Largo Plazo	0	C
Pasivos Diferidos a Largo Plazo	0	0
Fondos y Bienes de Terceros en Garantía y/o en Administración a Largo Plazo D E A O	0	C
Provisiones a Largo Plazo	• 0	0
HACIENDA PÚBLICA/PATRIMONIO	14,110,077	8,175
Hacienda Pública/Patrimonio Contribuido	0	0
Aportaciones	0	
Donaciones de Capital	0	
Actualización de la Hacienda Pública/Patrimonio	0	
Hacienda Pública/Patrimonio Generado	14,110,077	8,175
Resultados del Ejercicio (Ahorro/Desahorro)	6,564,953	0,1/9
	7,545,124	
Resultados de Ejercicios Anteriores	7,545,124	
Revalúos	-	0
Reservas	0	
Rectificaciones de Resultados de Ejercicios Anteriores	0	8,175
	· · · · · · · · · · · · · · · · · · ·	
Exceso o Insuficiencia en la Actualización de la Hacienda Pública/Patrimonio	0	C
Resultado por Posición Monetaria	0	0
	0	0
Resultado por Tenencia de Activos no Monetarios	U I	

Bajo protesta de decir verdad declaramos que los Estados Financieros y sus notas, son razonablemente correctos y son responsabilidad del emisio

× 0 A C.P. BEATRIZ LUNA MENDIVIL

JEFA DE LA UNIDAD ADMINISTRATIVA (ELABORO)



SECRETARIA GENERAL DE ACUERDOS (REVISO)

LIC. CARLOS RODOLFO MONTERO VAZQUEZ MAGISTRADO PRESIDENTE (AUTORIZO)



#### Tercer Informe Trimestral 2023 TRIBUNAL ESTATAL DE JUSTICIA ADMINISTRATIVA DE BAJA CALIFORNIA Estado de Flujos de Efectivo Del 1 de Enero al 30 de Septiembre de 2023 y al 31 de Diciembre de 2022 (Cifras en Pesos)

Filuga de Electivo de las Actividades de Operación         T/2,199,50           Origen         6,3,349,727         72,199,50           Impuestos         0         0           Curitas y Aportaciones de Seguridad Social         0         0           Aprovechamientos         0         0           Impreso por Venta de Bisnes y Prestación de Servicios         1,515,177         788,77           Patricipaciones, Aportaciones, Convenios, Intentivos Derivados de la Colaboración         0         0           Aprovechamientos         0         0         0           Aplicación         50,228,159         65,238,159         7,143,71         7,65,59         7,64,59,39         7,143,71         7,65,59         7,64,59,39         7,65,69         7,65,69         7,145,81         7,156,81         7,165,81         7,165,81         7,165,81         7,165,81         7,165,81         7,165,81         7,165,81         7,165,81         7,165,81	Concepto	2023	2022
moustatos         0           Cutodas y Aprocenciames de Seguridad Social         0           Constructiones de Mejoras         0           Derechos         0           Aprovechamientos         0           Ingreses por Venta artíconas, Convention de Servicios         1,515,177           Transferencias, Asignaciones, Subelido y Subvenciones, y Pensiones y Jubilaciones         61,228,550           Transferencias, Asignaciones, Subelido y Subvenciones, y Pensiones y Jubilaciones         61,228,550           Aplicación         90,238,219           Social de Serviciones         61,228,159           Manifero y Sumitatos         1,013,943           Transferencias Alegnaciones of Sector Público         0           Transferencias Intermes y Asignaciones of Sector Público         0           Transferencias a Hesto da Sector Público         0           Transferencias a Lesto da Sector Público         0           Transfe			
Cucies y Aportaciones à Beguidad Social Contributiones à Mejoras Contributiones Contributiones Contributiones à Mejoras Contributiones Contri	Origen	63,343,727	72,199,567
Contribuciones da Migoras     0       Derechos     0       Producios     0       Aprovachamienios     1,515,177       Participaciones, Aportaciones, Convenios, Incentivos Derivados de la Coleboración     0       Fascia de Jones, Aportaciones, Convenios, Incentivos Derivados de la Coleboración     0       Transferencias, Asgranciones, Subisidos y Subvenciones, y Pensiones y Jubilaciones     61,828,550       Transferencias, Asgranciones, Subisidos y Subvenciones, y Pensiones y Jubilaciones     0       Materiales y Sumitistos     1,013,943       Servicios Generales     40,152,179       Materiales y Sumitistos     5,875,032       Transferencias al festor Público     0       Transferencias al festor Público     0       Transferencias al Festorias Constances     0       Pendones y Jubiaciones     0       Pendones y Jubiaciones     0       Pendones y Jubiaciones     0       Transferencias al Estorio     0       Transferencias al Estorio     0       Participaciones     0       Outractiones     0       Transferencias al Estorio     0       Transferencias al Estorio     0       Transferencias al Estorio     0       Participaciones     0       Outractiones     0       Transferencias al Estorio     0	Impuestos		0
Deschos         0           Aprovachamientos         0           Ingreso por Venta de Binnes y Prestación de Serviçios         10           Ingreso por Venta de Binnes de Aproteciones         10           Fraidurencias, Asgnaciones, Subsidios y Subvenciones, y Pensiones y Jubilaciones         61.828,550           Aproxaciónes         60.826,550           Aplicación         50.237,159           Sarvicios Personales         40.152,179           Servicios Personales         10.13,943           Materiales y Suministros         10.13,943           Servicios Personales         0           Materiales y Suministros         0           Transferencias Internas y Asignaciones al Sector Público         0           Transferencias al Resol de Sector Público         0           Transferencias a la Seguidad Secial         0           Deravinos y Jubilaciones         0           Transferencias a la Seguidad Scolal         0           Dorativos         0           Transferencias al Exterior         0           Paradices y Jubilaciones         0           Corvenica         0           Corvenica         0           Corvenica         0           Corvenica         0           Corvenica<	Cuotas y Aportaciones de Seguridad Social		. 0
Producios     0       Aprovechamientos     0       Aprovechamientos     1,615,177       Participaciones, Aportaciones, Conventos, Incentivos Derivados de la Colaboración     0       Flacal y Fondos Distintos de Aportaciones     1,615,177       Transferencias, Asignaciones, Subuenciones, y Pensiones y Jubilaciones     0       Aplicación     0       Materiales y Suministros     1,013,945       Servicios Personales     40,152,178       Materiales y Suministros     1,013,945       Servicios Consenses     40,152,179       Transferencias al Resto del Sector Público     0       Transferencias al Resto del Sector Público     0       Transferencias a Flactorias, Mandatos y Contratos Análogos     0       Transferencias e La Seguidado Social     0       Transferenc	Contribuciones de Mejoras		0
Aproxechamientos         0           Ingresso proventa de libera y Prestadión de Servicios         1,515,177         785,77           Participaciones, Aportaciones, Conventos, Incentivos Derivados de la Colaboración         0         7143,77           Transferencias, Asignaciones, Subsidio y Subvenciones, y Pensiones y Jubilaciones         61,825,500         71,413,77           Aplicación         60,235,550         71,413,77         715,77         715,77           Antiración         60,235,550         71,413,77         715,77         715,757         715,757           Antiración         60,232,550         71,413,77         715,757         715,757         715,757         715,757         715,757         715,757         715,757         715,757         715,757         715,757         715,757         715,757         715,757         717,758,577         715,757         717,758,577         715,577         715,578         71,958,593	Derechos		0
Ingress por Venta de Bienes y Prestación de Servicios         1.515,177         795.71           Participaciónes, Aportaciones, Convenios, Incensivos Derivados de la Colaboración         0         0           Fiscal y Eondos Distritos de Aportaciones         0         0           Aplicación         60.928,199         63.053,95           Servicios Presonales         1.615,177         1.515,177           Servicios Presonales         0         0           Aplicación         60.928,199         63.053,95           Servicios Presonales         1.015,413         1.515,19           Servicios Presonales         1.015,413         1.515,19           Servicios Ceneralises         1.015,413         1.515,19           Servicios Ceneralises         1.015,413         1.515,19           Servicios Ceneralises         1.015,413         1.515,19           Transferencias al Nessi del Sector Público         0         1.615,177           Transferencias al Nessi del Sector Público         0         1.615,197           Transferencias al Escurido Público y Contratos Análogos         0         1.615,197           Transferencias al Escurido Social         0         0         1.615,197           Oravinos         0         0         1.615,195         1.616,197	Productos		0
Participaciones, Aportaciones, Conventios, Incentivos Derivados de la Colaboración Fisca y Fondos Dalintos de Aportaciones Transferencias, Asignaciones, Subsidio y Subvenciones, y Pensiones y Jubilaciones Otros Orgenes de Operación Aplicación Servicios Personales Materiates y Subministros Servicios Personales Materiates y Subministros Servicios de Contralis Servicios de Subsidios y Subvenciones, y Pensiones y Jubilaciones (1) (1) (1) (1) (1) (1) (1) (1) (1) (1)			0
Fiscal y Fondos Distintos de Aportaciones     11113       Transferencias, Asignaciones, Subsidios y Subvenciones, y Pensiones y Jubilaciones     61.828,550       Aplicación     60.282,159       Aplicación     60.282,159       Materialery Suministros     10.13,943       Materialery Jubilizaciones al Sector Público     0       Transferencias al Resto del Sector Público     0       Transferencias al Resto del Sector Público     0       Transferencias al Resto del Sector Público     0       Transferencias al Exterior     0       Transferencias al Exterior     0       Transferencias al Exterior     0       Participaciones     0       Transferencias al Exterior     0       Participaciones     0       Convenico     0       Convenico     0       Ortras Aplicaciones de Operación     3,287,004       Elipos de Efectivo por Actividades de Operación     13,015,658       Filipos Muebles     0       Otros Origenes de Inversión     0       Otros Origenes de Inversión     0       Otros Origenes de Inversión     0 <t< td=""><td>Ingresos por Venta de Bienes y Prestación de Servicios</td><td>1,515,177</td><td>785,785</td></t<>	Ingresos por Venta de Bienes y Prestación de Servicios	1,515,177	785,785
Transferencies, Asignaciones, Subisidos y Subvenciones, y Pensiones y Jubilaciones     61.828,550     71.143.71       Otros Oficencies de Operación     90     63.082,550     63.082,550       Aplicación     50.328,159     63.082,500     1.013.045       Materiales y Suministros     6.875,032     7.165,85       Servicios Personales     0     1.013.045     1.231.04       Materiales y Suministros     6.875,032     7.165,85     1.013.045       Servicios Generales     0     0     6.875,032     7.165,85       Transferencias al Resto del Sector Público     0     0     6.875,032     7.165,85       Transferencias al Fideliomies, Mandatos y Contratos Análogos     0     0     7.165,85       Transferencias el Exterior     0     0     0       Persiones y Subenciciones     0     0     0       Ornatives a la Seguridad Social     0     0     0       Ornatives a la Seguridad Social     0     0     0       Ornatives a la Seguridad Social     0     0     0       Optraciones     0     0     2.766,67       Flujos Ablicaciones de Operación     13.015,568     9.135,68       Flujos Ablicaciones de Operación     13.015,568     9.135,67       Flujos Ablicaciones de Inversión     0     0     0 <td>Participaciones, Aportaciones, Convenios, Incentivos Derivados de la Colaboraci</td> <td>ón O</td> <td>0</td>	Participaciones, Aportaciones, Convenios, Incentivos Derivados de la Colaboraci	ón O	0
Otros Orígenes de Operación         0           Aplicación         50,228,158         63,053,97           Servicio Personales         40,152,178         51,768,97           Materiales y Suministros         1,013,943         1,381,37           Servicio Personales al Resto de Sector Público         0         0           Transferencias al Resto de Sector Público         0         0           Subsidio y Subvenciones         0         0           Ayudas Sociales         0         0           Pensiones y Lubiaciones         0         0           Transferencias al Resto de Sector Público         0         0           Obaditio y Subvenciones         0         0           Pensiones y Lubiaciones         0         0           Transferencias al Exterior         0         0           Participaciones         0         0           Octaviencias al Exterior         3,287,004         2,786,6           Plujos Netos de Electivo por Actividades de Operación         13,015,568         9,1135,68           Flujos Netos de Electivo por Actividades de Inversión         0         0         0           Bienes Innuebles, Infraestructura y Construcciones en Proceso         0         0         0           Bienes Muebles	Fiscal y Fondos Distintos de Aportaciones		
Aplicación       60,328,159       63,063,91         Servicios Personales       40,152,179       51,786,91         Materiales y Suministros       1,013,943       1,361,31         Servicios Generales       5,875,032       7,165,87         Transferencias Internas y Asgnaciones al Sector Público       0       0         Transferencias Internas y Jubitaciones       0       0         Ayudas Sociales       0       0       0         Pensiones y Jubitaciones       0       0       0         Transferencias a la Seguridad Social       0       0       0         Donativos       0       0       0       0         Transferencias al Exterior       0       0       0       0         Participaciones       0       0       0       0       0         Convenios       0			
Servicios Personales     40,152,179     51,789,9       Materiales Syministros     1,013,943     1,351,33       Servicios Generales     5,875,032     7,165,8       Transferencias Internas y Asignaciones al Sector Público     0     0       Transferencias Internas y Asignaciones al Sector Público     0     0       Ayudas Sociales     0     0       Ayudas Sociales     0     0       Transferencias al Eductorias la Seguridad Social     0     0       Densitores     0     0       Transferencias al Eductor     0     0       Transferencias al Eductor     0     0       Onativos     0     0     0       Transferencias al Eductor     0     0     0       Aptotacionas     0     0     0       Oravenico     0     0     0       Flujos Netos de Efactivo por Actividades de Operación     3,287/04     2,266,6       Silones Muebles, Infraestructura y Construcciones en Proceso     0     0       Bienes Innuebles, Infraestructura y Construcciones en Proceso     0     0       Bienes Innuebles, Infraestructura y Construcciones en Proceso     0     0       Bienes Innuebles, Infraestructura y Construcciones en Proceso     0     0       Bienes Innuebles, Infraestructura y Construcciones en Proceso	Otros Orígenes de Operación	0	0
Servicios Personales     40,152,179     51,789,9       Materiales Syministros     1,013,943     1,351,33       Servicios Generales     5,875,032     7,165,8       Transferencias Internas y Asignaciones al Sector Público     0     0       Transferencias Internas y Asignaciones al Sector Público     0     0       Ayudas Sociales     0     0       Ayudas Sociales     0     0       Transferencias al Eductorias la Seguridad Social     0     0       Densitores     0     0       Transferencias al Eductor     0     0       Transferencias al Eductor     0     0       Onativos     0     0     0       Transferencias al Eductor     0     0     0       Aptotacionas     0     0     0       Oravenico     0     0     0       Flujos Netos de Efactivo por Actividades de Operación     3,287/04     2,266,6       Silones Muebles, Infraestructura y Construcciones en Proceso     0     0       Bienes Innuebles, Infraestructura y Construcciones en Proceso     0     0       Bienes Innuebles, Infraestructura y Construcciones en Proceso     0     0       Bienes Innuebles, Infraestructura y Construcciones en Proceso     0     0       Bienes Innuebles, Infraestructura y Construcciones en Proceso	Anlicación	50 328 159	63 063 936
Materiales y Suministros     1.013.843     1.961.33       Servicios Cenerales     5.875.032     7.165.81       Transferencias Internas y Asignaciones al Sactor Público     0     0       Subidio y Subvenciones     0     0       Ayudas Sociales     0     0       Transferencias International Social     0     0       Ayudas Sociales     0     0       Transferencias a Seguridad Social     0     0       Donativos     0     0       Transferencias a La Seguridad Social     0     0       Donativos     0     0       Transferencias a La Seguridad Social     0     0       Donativos     0     0     0       Transferencias a La Seguridad Social     0     0       Convertios     0     0     0       Participaciones     0     0     0       Aportaciones     0     0     0       Convertios     0     0     0       Flujos de Efectivo por Actividades de Operación     1.3015.688     9.136.68       Flujos de Efectivo al Las Actividades de Inversión     0     0       Ortros Origenes de Inversión     0     0     0       Plujos de Efectivo al Las Actividades de Inversión     0     0       Plujos de Efectivo			
Servicios Cenerales       5.875.032.       7,165.8         Transferencias interas y Asignaciones al Sector Público       0       0         Subsidios y Subvenciones       0       0         Ayudas Sociales       0       0         Ayudas Sociales       0       0         Transferencias a Flaticomisos, Mandatos y Contratos Análogos       0       0         Transferencias a Flaticomisos, Mandatos y Contratos Análogos       0       0         Transferencias a Flaticomisos, Mandatos y Contratos Análogos       0       0         Transferencias a Flaticomisos, Mandatos y Contratos Análogos       0       0         Transferencias a Escurida Social       0       0         Donativos       0       0       0         Transferencias a Escuridad Social       0       0       0         Operativos       0       0       0       0         Convenios       0       0       2,766.6       0         Flujos Netos de Effectivo o las Actividades de Inversión       13,015.568       9,135.6       0         Flujos Netos de Inversión       0       0       0       0       0         Otros Origenes de Inversión       0       0       0       0       0       0       0       0			
Transferencias i Resto de Sector Público     0       Subsidios y Subvenciones     0       Avutas Sociales     0       Pensiones y Jubliciones     0       O     0       Transferencias a Fisci de Sector Público     0       O     0       Avutas Sociales     0       O     0       Transferencias a Fisciencias, Mandatos y Contratos Análogos     0       Transferencias a la Seguridad Social     0       Donativos     0       Transferencias a la Seguridad Social     0       Ontransferencias al Exterior     0       Participaciones     0       Apotaciones     0       Orrenoire     0       Orrenoire     0       Convenios     3,287,004       Piluos de Efectivo por Actividades de Operación     13,015,568       Filuos de Efectivo por Actividades de Inversión     0       Orogen     0       Oros Origenes de Inversión     0       Oros Origenes de Inversión     1,1224,933       Oros Origenes de Inversión     1       Origen     1,1284,933       Origen     1,1284,933       Origen     1,1284,933       Origen     0       Endeutamiento Neto     0       Origen de Financiamiento     0			
Transferencias al Resto del Sector Público     0       Subsidios y Subvenciones     0       Ayudas Sociales     0       Pensiones y Jubliaciones     0       Transferencias a la Seguridad Social     0       Donativos     0       Pariones y Jubliaciones     0       Transferencias a la Seguridad Social     0       Donativos     0       Participaciones     0       Participaciones     0       Convertios     0       Convertios     0       Convertios     0       Convertios     0       Convertios     0       Otras Aplicaciones     0       Pilojos Netos de Effectivo por Actividades de Operación     13,015,568       Flujos Netos de Inversión     0       Origen     0       Bienes Innuebles, Infraestructura y Construcciones en Proceso     0       Bienes Innuebles, Infraestructura y Construcciones en Proceso     0       Bienes Muebles     1,185,313     3,289,15       Flujos Netos de Inversión     1,185,313     3,289,15       Origen     0     1,185,313     3,289,15       Flujos Netos de Inversión     1,185,313     3,289,15       Flujos de Efectivo por Actividades de Inversión     0     1,185,313       Origen     0 <t< td=""><td></td><td></td><td>1,100,073</td></t<>			1,100,073
Subdidos y Subvenciones       0         Ayudas Sociales       0         Pensiones y Jubilaciones       0         Transferencias a Fidelomisos, Mandatos y Contratos Ánálogos       0         Transferencias a La Seguridad Social       0         Donativos       0         Transferencias a La Seguridad Social       0         Donativos       0         Apotaciones       0         Convenios       0         Otras Aplicaciones de Operación       13,015,568         Flujos Netos de Efectivo por Actividades de Operación       13,015,568         Flujos Netos de Efectivo que las Actividades de Inversión       0         Origen       0         Bienes Inmuebles, Infraestructura y Construcciones en Proceso       0         Bienes Muebles       0       0         Corros Origenes d			0
Ayudas Sociales     0       Persiones y Jublicationes     0       Transferencias a la Seguridad Social     0       Donativos     0       Transferencias a la Seguridad Social     0       Donativos     0       Transferencias a la Seguridad Social     0       Donativos     0       Transferencias al Exterior     0       Participaciones     0       Quidas Sociales     0       Convenios     0       Convenios     3,287,004       Convenios     3,287,004       Convenios     3,287,004       Convenios     0       Origen     0       Origen simuebles, Infraestructura y Construcciones èn Proceso     0       Bienes innuebles, Infraestructura y Construcciones en Proceso     0       Otros Origenes de Inversión     0       Ortos Origenes de Inversión     0       Origen     0       Origen     0       Origen o     0       Origen o     0			0
Pensiones y Jubilaciones     0       Transferencias a Fidelcomisos, Mandatos y Contratos Análogos     0       Transferencias a la Seguridad Social     0       Donativos     0       Transferencias a la Seguridad Social     0       Donativos     0       Participaciones     0       Qurea Aplicaciones     0       Otres Aplicaciones de Operación     3,287,004       Convenios     0       Ortes Aplicaciones de Operación     13,015,568       Flujos Netos de Efectivo por Actividades de Operación     13,015,568       Pilos Netos de Efectivo que las Actividades de Inversión     0       Origen     0       Bienes Inmuebles, Infraestructura y Construcciones en Proceso     0       Bienes Muebles     0     3,999,5       Flujos Netos de Efectivo o Las Actividades de Inversión     0     3,289,15       Ortra o figenes de Inversión     0     1,185,313     3,289,15       Flujos Netos de Efectivo o Las Actividades de Inversión     0     1,185,313     3,289,57       Otros Or			0
Transferencias a la Seguridad Social       0         Donativos       0         Transferencias a la Seguridad Social       0         Donativos       0         Transferencias a la Exterior       0         Participaciónes       0         Quertas Aplicaciones de Operación       3,287,004         Convenios       3,287,004         Otras Aplicaciones de Operación       3,287,004         Puiso de Efectivo por Actividades de Operación       13,015,568         Flujos de Efectivo de las Actividades de Inversión       0         Origen       0         Bienes Innuebles, Infraestructura y Construcciones en Proceso       0         Bienes Muebles       0       1,185,313         Discoler de Inversión       1       10,96,20         Flujos de Efectivo de las Actividades de Inversión       1,185,313       3,289,15         Flujos de Efectivo no Actividades de Inversión       1,185,313       3,289,15         Flujos de Efectivo no Actividades de Inversión       1,99,620       7,10,31         Flujos de Efectivo			0
Transferencias al Seguridad Social     0       Donativos     0       Transferencias al Exterior     0       Participaciones     0       Aportaciones     0       Convenios     0       Ourse Aplicaciones de Operación     3.287.004       Origen     3.287.004       Origen     0       Bienes Innuebles, Infraestructura y Construcciones en Proceso     0       Bienes Innuebles, Infraestructura y Construcciones en Proceso     0       Bienes Innuebles, Infraestructura y Construcciones en Proceso     0       Bienes Muebles     0       Ortas Aplicacióne de Inversión     0       Puitos de Efectivo de las Actividades de Inversión     0       Puitos de Efectivo por Actividades de Inversión     0       Puitos de Efectivo de las Actividades de Inversión     0       Puitos de Efectivo de las Actividades de Inversión     0       Puitos de Efectivo de Instructura y Construcciones en Proceso     0       Bienes Muebles     0       Origen     1.185.513       Origen     1.195.513       Origen     0       Origen     0       Efectivo de las Actividades de Financiamiento     0       Origen     0       Otros Origenes de Financiamiento     0       Origen     0       Otros		and state in the second state of the second st	0
Donativos       0         Transferencias al Exterior       0         Participaciones       0         Apotaciones       0         Convenios       0         Otras Aplicaciones de Operación       3,267,004         Priver a policizaciones de Operación       13,015,568         Priver a policizaciones de Inversión       0         Origen       0         Bienes Innuebles, Infraestructura y Construcciones en Proceso       0         Bienes Innuebles, Infraestructura y Construcciones en Proceso       0         Otros Origenes de Inversión       0         Otros Origens de Inversión       0         Prive a policizaciones de Inversión       0         Bienes Muebles       1186,313         Orras A plicaciones de Inversión       109,620         Prive a policizaciones de Inversión       109,620         Orras A plicaciones de Inversión       109,620         Prive a policizaciones de Financiamiento       0         Origen       0         Externo       0         Otros Origenes de Financiamiento			0
Transferencias al Exterior       0         Participaciones       0         Aportaciones       0         Convenios       0         Otras Aplicaciones de Operación       3,287,004         Flujos Netos de Efectivo por Actividades de Operación       13,015,568         Flujos de Efectivo de las Actividades de Inversión       0         Origen       0         Bienes Inmuebles, Infraestructura y Construcciones en Proceso       0         Bienes Muebles       0         Otros Aplicaciónes de Inversión       0         Aplicación       1,128,313         Bienes Inmuebles, Infraestructura y Construcciones en Proceso       0         Bienes Muebles       0         Otros Aplicación       1,128,313         Bienes Inmuebles, Infraestructura y Construcciones en Proceso       0         Bienes Muebles       0         Otros Aplicaciones de Inversión       1,185,313         Pulos de Efectivo de las Actividades de Financiamiento       0         Origen       0         Corres Aplicaciones de Financiamiento       0         Origen       0         Effectivo de las Actividades de Financiamiento       0         Origen       0         Origen       0 <t< td=""><td></td><td></td><td>0</td></t<>			0
Participaciones     0       Aportaciones     0       Convenios     0       Otras Aplicaciones de Operación     3,207,004       Flujos Netos de Efectivo de las Actividades de Operación     13,015,568       Plujos de Efectivo de las Actividades de Inversión     0       Origen     0       Bienes Inmuebles, Infraestructura y Construcciones en Proceso     0       Bienes Inmuebles, Infraestructura y Construcciones en Proceso     0       Otros Origenes de Inversión     0       Plucaciones de Inversión     1,195,313       Otros Aplicaciones de Inversión     1,195,313       Flujos de Efectivo por Actividades de Inversión     1,199,620       Flujos de Efectivo de las Actividades de Financiamiento     0       Origen     0       Endeudamiento Neto     0       Interno     0       Externo     0       Otros Origenes de Financiamiento     0       Otros Origenes de Financiamiento     0       Otros Origenes de Financiamiento     0       Otros Origenes de F			0
Aportaciones       0         Convenios       0         Otras Aplicaciones de Operación       3,287,004       2,766,6         Flujos Netos de Efectivo por Actividades de Operación       13,015,568       9,135,66         Flujos Netos de Efectivo de las Actividades de Inversión       0       0         Origen       0       0       0         Bienes Innuebles, Infraestructura y Construcciones en Proceso       0       0       0         Otros Origenes de Inversión       0       0       0       0         Aplicación       1,284,933       3,999,5       0       0       0         Bienes Innuebles, Infraestructura y Construcciones en Proceso       0 <td></td> <td></td> <td>0</td>			0
Corvenios       0         Otras Aplicaciones de Operación       3,287,004       2,768,65         Flujos Netos de Efectivo por Actividades de Operación       13,015,568       9,135,65         Flujos Netos de Efectivo por Actividades de Inversión       0       0         Origen       0       0         Bienes Inmuebles, Infraestructura y Construcciones en Proceso       0       0         Otros Origenes de Inversión       0       0         Aplicación       1,294,933       3,999,55         Bienes Muebles       0       0         Otros Origenes de Inversión       0       0         Plucación       1,998,933       3,999,55         Bienes Muebles       0       0       0         Otras Aplicaciones de Inversión       0       1,998,933       3,999,55         Flujos Netos de Efectivo por Actividades de Inversión       0       0       0         Origen       0       0       0       0         Origen       0       0       0       0         Origen       0       0       0       0       0         Origen       0       0       0       0       0         Origen       0       0       0 <t< td=""><td></td><td></td><td>0</td></t<>			0
Otras Aplicaciones de Operación       3,287,004       2,766,6         Flujos Netos de Efectivo por Actividades de Operación       13,015,588       9,135,68         Flujos de Efectivo de las Actividades de Inversión       0       0         Origen       0       0         Bienes Inmuebles, Infraestructura y Construcciones en Proceso       0       0         Otros Origenes de Inversión       0       0         Aplicación       1,294,933       3,999,57         Bienes Inmuebles, Infraestructura y Construcciones en Proceso       0       0         Bienes Muebles       0       0       0         Otras Aplicaciones de Inversión       0       1,1294,933       3,299,15         Bienes Muebles       0       11,155,313       3,289,11         Otras Aplicaciones de Inversión       1,1294,933       -3,399,5         Flujos Netos de Efectivo por Actividades de Inversión       1,1294,933       -3,399,5         Flujos de Efectivo de las Actividades de Inversión       0       -1,294,933       -3,999,5         Flujos de Efectivo por Actividades de Financiamiento       0       -1,294,933       -3,999,5         Origen       0       0       -1,294,933       -3,999,5         Origen       0       0       -1,294,933       -3,			0
Flujos Netos de Efectivo por Actividades de Operación       13,015,568       9,135,63         Flujos de Efectivo de las Actividades de Inversión       0       0         Origen       0       0         Bienes Inmuebles, Infraestructura y Construcciones en Proceso       0       0         Otros Origenes de Inversión       0       0         Aplicación       1,294,933       3,999,57         Bienes Muebles       0       0         Bienes Inmuebles, Infraestructura y Construcciones en Proceso       0       0         Bienes Muebles       0       1,185,313       3,289,11         Otras Aplicaciones de Inversión       109,620       710,33       109,620       710,33         Flujos de Efectivo de las Actividades de Financiamiento       0       1,294,933       -3,999,57         Origen       0       0       0       0         Interno       0       0       0       0         Servicios de la Deuda       0       0       0       0 <td></td> <td></td> <td></td>			
Flujos de Efectivo de las Actividades de Inversión       0         Origen       0         Bienes Inmuebles, Infraestructura y Construcciones en Proceso       0         Otros Origenes de Inversión       0         Aplicación       0         Bienes Inmuebles, Infraestructura y Construcciones en Proceso       0         Aplicación       0         Bienes Inmuebles, Infraestructura y Construcciones en Proceso       0         Bienes Muebles       0         Otras Aplicaciones de Inversión       0         Flujos de Efectivo por Actividades de Inversión       109,620         Flujos de Efectivo por Actividades de Financiamiento       0         Origen       0         Endeudamiento Neto       0         Interno       0         Externo       0         Otros Orígenes de Financiamiento       0         Otros Aplicaciones de Financiamiento       0         Otros Aplicaciones de Financiamie			
Origen       0         Bienes Inmuebles, Infraestructura y Construcciones èn Proceso       0         Bienes Muebles       0         Otros Origenes de Inversión       0         Aplicación       1,294,933         Bienes Muebles       3,999,5°         Bienes Muebles       0         Aplicación       1,185,313         Bienes Muebles       3,289,1°         Otras Aplicaciones de Inversión       109,620         Flujos Netos de Efectivo por Actividades de Inversión       109,620         Flujos Metos de Efectivo por Actividades de Financiamiento       0         Origen       0         Endeudamiento Neto       0         Interno       0         Quicación       0         Aplicación       0         Servicios de la Deuda       0         Interno       0         Aplicación       0         Servicios de la Deuda       0         Interno       0         Otras Aplicaciones de Financiamiento       0         Otros Origenes de Financiamiento       0         Otras Aplicaciones de Financiamiento       0         Otras Aplicaciones de Financiamiento       0         Otras Aplicaciones de Financiamiento       0	Flujos Nelos de Electivo por Actividades de Operación	13,010,500	5,100,000
Origen       0         Bienes Inmuebles, Infraestructura y Construcciones èn Proceso       0         Bienes Muebles       0         Otros Origenes de Inversión       0         Aplicación       1,294,933         Bienes Muebles       3,999,5°         Bienes Muebles       0         Aplicación       1,185,313         Bienes Muebles       3,289,1°         Otras Aplicaciones de Inversión       109,620         Flujos Netos de Efectivo por Actividades de Inversión       109,620         Flujos Metos de Efectivo por Actividades de Financiamiento       0         Origen       0         Endeudamiento Neto       0         Interno       0         Quicación       0         Aplicación       0         Servicios de la Deuda       0         Interno       0         Aplicación       0         Servicios de la Deuda       0         Interno       0         Otras Aplicaciones de Financiamiento       0         Otros Origenes de Financiamiento       0         Otras Aplicaciones de Financiamiento       0         Otras Aplicaciones de Financiamiento       0         Otras Aplicaciones de Financiamiento       0	Flujos de Efectivo de las Actividades de Inversión		
Bienes Muebles       0         Otros Orígenes de Inversión       0         Aplicación       1,294,933         Bienes Muebles, Infraestructura y Construcciones en Procesor       0         Bienes Muebles       1,185,313         Otras Aplicaciones de Inversión       0         Flujos Netos de Efectivo por Actividades de Inversión       109,620         Origen       0         Origen       0         Interno       0         Interno       0         Otros Origenes de Financiamiento       0         Otras Aplicación       0         Otros Origenes de Financiamiento       0         Interno       0         Interno       0         Otros Origenes de Financiamiento       0		0	0
Otros Orígenes de Inversión       0         Aplicación       1,294,933       3,999,5'         Bienes Inmuebles, Infraestructura y Construcciones en Procedor       100 Au       0         Bienes Muebles       0       1,185,313       3,289,15'         Otras Aplicaciones de Inversión       109,620       710,33       3,299,5'         Flujos Netos de Efectivo por Actividades de Inversión       109,620       710,33       -3,999,5'         Flujos de Efectivo de las Actividades de Financiamiento       0       -1,294,933       -3,999,5'         Origen       0       0       -1,294,933       -3,999,5'         Flujos de Efectivo de las Actividades de Financiamiento       0       -1,294,933       -3,999,5'         Origen       0       0       -1,294,933       -3,999,5'         Flujos de Efectivo de las Actividades de Financiamiento       0       -1,294,933       -3,999,5'         Origen       0       0       -1,294,933       -3,999,5'         Flujos de Efectivo de las Actividades de Financiamiento       0       -1,294,933       -3,999,5'         Otros Orígenes de Financiamiento       0       -1,294,933       -1,294,933       -1,294,933       -1,294,933         Otros Orígenes de Financiamiento       0       -1,294,933       -1,294,9	Bienes Inmuebles, Infraestructura y Construcciones en Proceso	0	0
Aplicación       1,294,933       3,999,5'         Bienes Inmuebles, Infraestructura y Construcciones en Procesco       N1DOS A       0       0         Bienes Muebles       1,185,313       3,289,1'       109,620       710,3'         Otras Aplicaciones de Inversión       3       0       1,294,933       3,399,5'         Flujos Netos de Efectivo por Actividades de Inversión       3       0       1,294,933       -3,999,5'         Flujos de Efectivo de las Actividades de Financiamiento       3       0       -1,294,933       -3,999,5'         Flujos de Efectivo de las Actividades de Financiamiento       3       0       -1,294,933       -3,999,5'         Flujos de Efectivo de las Actividades de Financiamiento       3       0       -1,294,933       -3,999,5'         Flujos de Efectivo de las Actividades de Financiamiento       3       0       -1,294,933       -3,999,5'         Origen       0       0       0       -1,294,933       -3,999,5'         Origen       0       0       0       -1,294,933       -3,999,5'         Otros Origenes de Financiamiento       0       0       -1,294,933       -3,999,5'         Otros Origenes de Financiamiento       0       -1,294,933       -1,294,935,0'       -1,294,933       -1,294,935,0'	Bienes Muebles	0	0
Flujos de Efectivo de las Actividades de Financiamiento       0         Origen       0         Endeudamiento Neto       0         Interno       0         Externo       0         Otros Orígenes de Financiamiento       0         Aplicación       0         Servicios de la Deuda       0         Interno       0         Externo       0         Otros Orígenes de Financiamiento       0         Aplicación       0         Servicios de la Deuda       0         Interno       0         Externo       0         Otros Aplicaciones de Financiamiento       0         Flujos Netos de Efectivo por Actividades de Financiamiento       0         Flujos Netos de Efectivo por Actividades de Financiamiento       0         Incremento/Disminución Neta en el Efectivo y Equivalentes al Efectivo       11,720,635         11,720,635       18,455,0         18,455,0       18,455,0	Otros Orígenes de Inversión	0	0
Flujos de Efectivo de las Actividades de Financiamiento       0         Origen       0         Endeudamiento Neto       0         Interno       0         Externo       0         Otros Orígenes de Financiamiento       0         Aplicación       0         Servicios de la Deuda       0         Interno       0         Externo       0         Otros Orígenes de Financiamiento       0         Aplicación       0         Servicios de la Deuda       0         Interno       0         Externo       0         Otros Aplicaciones de Financiamiento       0         Flujos Netos de Efectivo por Actividades de Financiamiento       0         Flujos Netos de Efectivo por Actividades de Financiamiento       0         Incremento/Disminución Neta en el Efectivo y Equivalentes al Efectivo       11,720,635         11,720,635       18,455,0         18,455,0       18,455,0		51/0/2	2 000 546
Flujos de Efectivo de las Actividades de Financiamiento       0         Origen       0         Endeudamiento Neto       0         Interno       0         Externo       0         Otros Orígenes de Financiamiento       0         Aplicación       0         Servicios de la Deuda       0         Interno       0         Externo       0         Otros Orígenes de Financiamiento       0         Aplicación       0         Servicios de la Deuda       0         Interno       0         Externo       0         Otros Aplicaciones de Financiamiento       0         Flujos Netos de Efectivo por Actividades de Financiamiento       0         Flujos Netos de Efectivo por Actividades de Financiamiento       0         Incremento/Disminución Neta en el Efectivo y Equivalentes al Efectivo       11,720,635         11,720,635       18,455,0         18,455,0       18,455,0	Aplicación Deservationes en Deservatione	1,294,933	
Flujos de Efectivo de las Actividades de Financiamiento       0         Origen       0         Endeudamiento Neto       0         Interno       0         Externo       0         Otros Orígenes de Financiamiento       0         Aplicación       0         Servicios de la Deuda       0         Interno       0         Externo       0         Otros Orígenes de Financiamiento       0         Aplicación       0         Servicios de la Deuda       0         Interno       0         Externo       0         Otros Aplicaciones de Financiamiento       0         Flujos Netos de Efectivo por Actividades de Financiamiento       0         Flujos Netos de Efectivo por Actividades de Financiamiento       0         Incremento/Disminución Neta en el Efectivo y Equivalentes al Efectivo       11,720,635         11,720,635       18,455,0         18,455,0       18,455,0	Bienes inmuebles, infraestructura y Construcciones en Procesor T	S A 405 240	0
Flujos de Efectivo de las Actividades de Financiamiento       0         Origen       0         Endeudamiento Neto       0         Interno       0         Externo       0         Otros Orígenes de Financiamiento       0         Aplicación       0         Servicios de la Deuda       0         Interno       0         Externo       0         Otros Orígenes de Financiamiento       0         Aplicación       0         Servicios de la Deuda       0         Interno       0         Externo       0         Otros Aplicaciones de Financiamiento       0         Flujos Netos de Efectivo por Actividades de Financiamiento       0         Flujos Netos de Efectivo por Actividades de Financiamiento       0         Incremento/Disminución Neta en el Efectivo y Equivalentes al Efectivo       11,720,635         11,720,635       18,455,0         18,455,0       18,455,0	Bienes Muebles	1,185,313	
Flujos de Efectivo de las Actividades de Financiamiento       0         Origen       0         Endeudamiento Neto       0         Interno       0         Externo       0         Otros Orígenes de Financiamiento       0         Aplicación       0         Servicios de la Deuda       0         Interno       0         Externo       0         Otros Orígenes de Financiamiento       0         Aplicación       0         Servicios de la Deuda       0         Interno       0         Externo       0         Otros Aplicaciones de Financiamiento       0         Flujos Netos de Efectivo por Actividades de Financiamiento       0         Flujos Netos de Efectivo por Actividades de Financiamiento       0         Incremento/Disminución Neta en el Efectivo y Equivalentes al Efectivo       11,720,635         11,720,635       18,455,0         18,455,0       18,455,0	Otras Aplicaciones de Inversion		
Origen       0         Endeudamiento Neto       0         Interno       0         Externo       0         Otros Orígenes de Financiamiento       0         Aplicación       0         Servicios de la Deuda       0         Interno       0         Externo       0         Otros Orígenes de Financiamiento       0         Aplicación       0         Servicios de la Deuda       0         Interno       0         Externo       0         Otras Aplicaciones de Financiamiento       0         Flujos Netos de Efectivo por Actividades de Financiamiento       0         Incremento/Disminución Neta en el Efectivo y Equivalentes al Efectivo       11,720,635         Incremento/Disminución Neta en el Efectivo al Inicio del Ejercicio       22,896,156	Flujos Netos de Efectivo por Actividades de Inversión	-1,294,933	-3,999,516
Origen       0         Endeudamiento Neto       0         Interno       0         Externo       0         Otros Orígenes de Financiamiento       0         Aplicación       0         Servicios de la Deuda       0         Interno       0         Externo       0         Otros Orígenes de Financiamiento       0         Aplicación       0         Servicios de la Deuda       0         Interno       0         Externo       0         Otras Aplicaciones de Financiamiento       0         Flujos Netos de Efectivo por Actividades de Financiamiento       0         Incremento/Disminución Neta en el Efectivo y Equivalentes al Efectivo       11,720,635         Incremento/Disminución Neta en el Efectivo al Inicio del Ejercicio       22,896,156	Eluios de Efectivo de las Actividades de Financiamiento		
Endeudamiento Neto       0         Interno       0         Externo       0         Otros Orígenes de Financiamiento       0         Aplicación       0         Servicios de la Deuda       0         Interno       0         Externo       0         Otros Orígenes de Financiamiento       0         Servicios de la Deuda       0         Interno       0         Externo       0         Otras Aplicaciones de Financiamiento       0         Otras Aplicaciones de Financiamiento       0         Flujos Netos de Efectivo por Actividades de Financiamiento       0         Incremento/Disminución Neta en el Efectivo y Equivalentes al Efectivo       11,720,635         11,720,635       4,441,1         Efectivo y Equivalentes al Efectivo al Iniciodel Ejercicio       22,896,156			0
Interno       0         Externo       0         Otros Orígenes de Financiamiento       0         Aplicación       0         Servicios de la Deuda       0         Interno       0         Externo       0         Otros Orígenes de Financiamiento       0         Servicios de la Deuda       0         Interno       0         Externo       0         Otras Aplicaciones de Financiamiento       0         Flujos Netos de Efectivo por Actividades de Financiamiento       0         Incremento/Disminución Neta en el Efectivo y Equivalentes al Efectivo       11,720,635         11,720,635       18,455,0         18,455,0       18,455,0			0
Externo       0         Otros Orígenes de Financiamiento       0         Aplicación       0         Aplicación       0         Servicios de la Deuda       0         Interno       0         Externo       0         Otras Aplicaciones de Financiamiento       0         Flujos Netos de Efectivo por Actividades de Financiamiento       0         Incremento/Disminución Neta en el Efectivo y Equivalentes al Efectivo       11,720,635         11,720,635       18,455,0			0
Otros Origenes de Financiamiento       0         Aplicación       0         Servicios de la Deuda       0         Interno       0         Externo       0         Otras Aplicaciones de Financiamiento       0         Flujos Netos de Efectivo por Actividades de Financiamiento       0         Incremento/Disminución Neta en el Efectivo y Equivalentes al Efectivo       11,720,635         4,441,1       22,896,156       18,455,0			0
Aplicación       0       695,00         Servicios de la Deuda       0       0         Interno       0       0         Externo       0       0         Otras Aplicaciones de Financiamiento       0       695,00         Flujos Netos de Efectivo por Actividades de Financiamiento       0       695,00         Incremento/Disminución Neta en el Efectivo y Equivalentes al Efectivo       11,720,635       4,441,1         Efectivo y Equivalentes al Efectivo al Iniciodel Ejercicio       22,896,156       18,455,00			<u>0</u>
Servicios de la Deuda       0         Interno       0         Externo       0         Otras Aplicaciones de Financiamiento       0         Flujos Netos de Efectivo por Actividades de Financiamiento       0         Incremento/Disminución Neta en el Efectivo y Equivalentes al Efectivo       11,720,635         Efectivo y Equivalentes al Efectivo al Inicio del Ejercicio       22,896,156			`
Interno       0         Externo       0         Otras Aplicaciones de Financiamiento       0         Flujos Netos de Efectivo por Actividades de Financiamiento       0         Incremento/Disminución Neta en el Efectivo y Equivalentes al Efectivo       11,720,635       4,441,1         Efectivo y Equivalentes al Efectivo al Inicio del Ejercicio       22,896,156       18,455,0	Aplicación		695,001
Externo       0         Otras Aplicaciones de Financiamiento       0         Flujos Netos de Efectivo por Actividades de Financiamiento       0         Incremento/Disminución Neta en el Efectivo y Equivalentes al Efectivo       11,720,635         Efectivo y Equivalentes al Efectivo al Inicio del Ejercicio       22,896,156	Servicios de la Deuda	0	0
Otras Aplicaciones de Financiamiento       0       695,00         Flujos Netos de Efectivo por Actividades de Financiamiento       0       -695,00         Incremento/Disminución Neta en el Efectivo y Equivalentes al Efectivo       11,720,635       4,441,1         Efectivo y Equivalentes al Efectivo al Inicio del Ejercicio       22,896,156       18,455,00	Interno	00	0
Flujos Netos de Efectivo por Actividades de Financiamiento       0       -695,00         Incremento/Disminución Neta en el Efectivo y Equivalentes al Efectivo       11,720,635       4,441,1         Efectivo y Equivalentes al Efectivo al Inicio del Ejercicio       22,896,156       18,455,0			0
Incremento/Disminución Neta en el Efectivo y Equivalentes al Efectivo       11,720,635       4,441,1         Efectivo y Equivalentes al Efectivo al Inicio del Ejercicio       22,896,156       18,455,0	Otras Aplicaciones de Financiamiento	0	695,001
Efectivo y Equivalentes al Efectivo al Inicio del Ejercicio 22,896,156 18,455,0	Flujos Netos de Efectivo por Actividades de Financiamiento	0	-695,001
Efectivo y Equivalentes al Efectivo al Inicio del Ejercicio 22,896,156 18,455,0	Incremente (Diaminución Note en al Efectivo y Equivalantes el Efectivo	11 720 625	A AAA 442
	incremento/Distinucion Neta en el Electivo y Equivalentes al Electivo		
	Efectivo y Equivalentes al Efectivo a Inicio del Ejercicio	22,896,156	18,455,043
		24 646 704	22 806 456
	Efectivo y Equivalentes al Efectivo alirvital del Ejercicio	34,010,791	22,030,130

Bajo protesta de decir verdad declaramos que los estados Financieros y sus notas, son razonablemente correctos y son responsabilidad del emisor.

ವ. R õ C.P. BEATRIZ LUNA MENDIVIL

JEFA DE LA UNIDAD ADMINISTRATIVA (ELABORO)

[] ]

LIC. CLAUDÍA CAROLINA GOMEZ TORRES SECRETARIA GENERAL DE ACUERDOS (REVISO)

LIC. CARLOS RODOLFO MONTERO VAZQUEZ MAGISTRADO PRESIDENTE (AUTORIZO)



#### Tercer Informe Trimestral 2023 TRIBUNAL ESTATAL DE JUSTICIA ADMINISTRATIVA DE BAJA CALIFORNIA Estado Analítico del Activo Del 1 de Enero al 30 de Septiembre de 2023 (Cifras en Pesos)

Concepto	Saldo Inicial	Cargos del Periodo	Abonos del Periodo	Saldo Final	Variación del Periodo
ACTIVO	30,271,397	3,395,111,811	3,383,420,116	41,963,092	11,691,695
Activo Circulante	23,234,459	3,393,668,125	3,381,808,712	35,093,873	11,859,413
Efectivo y Equivalentes	22,896,156	3,329,103,699	3,317,383,064	34,616,791	11,720,635
Derechos a Recibir Efectivo o Equivalentes	12,361	64,211,999	64,165,079	59,281	46,920
Derechos a Recibir Bienes o Servicios	325,943	352,428	260,569	417,801	91,858
Inventarios	0	0	0	0	0
Almacenes	0	0	0	0	0
Estimación por Pérdida o Deterioro de Activos Circulantes	0	· 0	0	0	0
Otros Activos Circulantes	0	0	0	0	0
Activo No Circulante	7,036,937	1,443,685	1,611,404	6,869,219	-167,718
Inversiones Financieras a Largo Plazo	0	0	0	0	0
Derechos a Recibir Efectivo o Equivalentes a Largo Plazo	0	0	0	0	0
Bienes Inmuebles, Infraestructura y Construcciones en Proceso	0	0	0	0	0
Bienes Muebles	10,512,511	1,251,686	94,019	11,670,178	1,157,667
Activos Intangibles	910,509	109,620	0	1,020,129	109,620
Depreciación, Deterioro y Amortización Acumulada de Bienes	-4,386,083	82,380	1,517,385	-5,821,088	-1,435,005
Activos Diferidos	0	0	0	0	C
Estimación por Pérdida o Deterioro de Activos no Circulantes	0	0	0	0	C
Otros Activos no Circulantes	0	0	0	0	

Bajo protesta de decir verdad declaramos que los Estados Financieros y sus notas, son razonablemente correctos y son responsabilidad del emisor.

C.P. BEATRIZ LUNA MENDIVIL JEFA DE LA UNIDAD ADMINISTRATIVA (ELABORO  $\cap \Lambda$ LIC. CARLOS RODOLFO MONTERO VAZQUEZ NO E P MAGISTRADO PRESIDENTE (AUTORIZO)

LIC. CLAUDÍA CAROLINA GOMEZ TORRES SECRETARIA GENERAL DE ACUERDOS (REVISO)



#### Tercer Informe Trimestral 2023 TRIBUNAL ESTATAL DE JUSTICIA ADMINISTRATIVA DE BAJA CALIFORNIA Estado Analítico de la Deuda y Otros Pasivos Del 1 de Enero al 30 de Septiembre de 2023 (Cifras en Pesos)

Denominación de las Deudas	Moneda de Contratación	Institución o Pais Acreedor	Saldo Inicial del Período	Saldo Final del Periodo
DEUDA PÚBLICA	Contraction	ACACIA		
Corto Plazo				
Deuda Interna			0	0
Instituciones de Crédito	Peso	México	0	0
Títulos y Valores	Peso	México	0	0
Arrendamientos Financieros	Peso	México	0	C
Deuda Externa			0	0
Organismos Financieros Internacionales	Peso	México	0	0
Deuda Bilaterai	Peso	México	0	C
Títulos y Valores	Peso	México	0	C
Arrendamientos Financieros	Peso	México	0	c
Subtotal de Deuda Pública a Corto Plazo			0	C
Largo Plazo			·	· · · · · · · · · · · · · · · · · · ·
Deuda Interna			0	C
Instituciones de Crédito	Peso	México	0	(
Títulos y Valores	Peso	México	0	(
Arrendamientos Financieros	Peso	México	0	(
Deuda Externa			0	
Organismos Financieros Internacionales	Peso	México	0	
Deuda Bilateral	Peso	México	0	C
Títulos y Valores	Peso	México	0	0
Arrendamientos Financieros	Peso	México	0	(
Subtotal de Deuda Pública a Largo Plazo		·	0	
Total de Otros Pasivos	Peso	México	3,918,853	1,508,645
Total de Deuda Pública y Otros Pasivos			3,918,853	1,508,645

s Financieros y sus notas, son razonablemente correctos y son responsabilidad del emisor. Bajo protesta de decir verdad declaramos que los stad

Siam Ī

P. BEATRIZ LUNA MENDIW JEFA DE LA UNIDAD ADMINISTRATIVA (ELABORO)

LIC. CARLOS RODOLFO MONTERO VAZQUEZ MAGISTRADO PRESIDENTE (AUTORIZO)



LIC. CLAUDIA CAROLINA GOMEZ TORRES SECRETARIA GENERAL DE ACUERDOS (REVISO)



Mexicali, B.C., a 26 de octubre de 2023.

#### INFORME SOBRE PASIVOS CONTINGENTES AL 30 DE SEPTIEMBRE DE 2023.

#### 1.-Expediente No. 10/2002, Tribunal de Arbitraje del Estado

Actora: Susana Hernández Rodríguez y otras.

Estado actual del juicio: Se promovió nuevo juicio de amparo el 28 de marzo de 2014, en contra del laudo del Tribunal de Arbitraje dictado el 14 de febrero de 2014, el cual fue admitido el 29 de agosto de 2014 con el número de amparo 1107/14, el Segundo Tribunal Colegiado, negándose el amparo a este Tribunal. Se notificó llegada de autos al Tribunal de Arbitraje el 2 de febrero de 2016. No han solicitado la ejecución del laudo, porque sólo condenaron al Tribunal a pagar aportaciones. Pendiente la ejecución por el pago de las aportaciones.

#### 2.- Expediente No. 1003/2010-VI, Tribunal de Arbitraje del Estado

Actor: Irma Amézquita Martínez y otros.

Estado actual del juicio: El 05 de julio se dio contestación al requerimiento formulado por el Tribunal de Arbitraje del Estado, comunicándose que por cuanto hace a los CC. JUAN ALBERTO VALDIVIEZO MORALES, y LETICIA CASTRO FIGUEROA, resulta jurídicamente imposible dar cumplimiento a las disposiciones contenidas en los artículo 16 y 21 de la ley de ISSSTECALI, en virtud de que los mismos se desempeñan de manera temporal, respectivamente, como Titular de la Primera Sala desde 29 de septiembre de 2016, y a partir del 30 octubre 2017 y hasta la fecha, Titular Sala Auxiliar del Tribunal Estatal de Justicia Administrativa con sede en Tijuana, Baja California; y Titular Sala Especializada en Materia de Responsabilidades Administrativas y Combate a la Corrupción del Tribunal Estatal de Justicia Administrativa con residencia en Mexicali desde el 01 de abril de 2020 y hasta la fecha; en el entendido de que una vez que dichos actores rearesen a ocupar sus puestos anteriores como Secretarios de Estudio y Cuenta adscritos al Pleno de este Tribunal, se dará cumplimiento a las disposiciones legales relativas a la retención y pago de cuotas y aportaciones de seguridad social.

## 3.- Expediente No. 1016/2010-V, Tribunal de Arbitraje del Estado

Actor: Paj'Mi'Ris Sa'Am Razo Salcedo.

Estado actual del juicio: el Tribunal ofreció pruebas supervenientes el 31 de octubre de dos mil trece, sin que a la fecha se haya notificado acuerdo alguno respecto de dicho ofrecimiento. Se mantiene mismo estado procesal. Pendiente acordar pruebas supervinientes. (renuncia del trabajador).

11



# 4.- Expediente No. 1017/2010-VI, Tribunal de Arbitraje del Estado

Actor: Martha Alejandrina Margaillán Díaz.

Estado actual del juicio: El 5 de febrero de 2016, el Tribunal de Arbitraje, en acatamiento a resolución del Primer Tribunal Colegiado que concede el amparo a la parte actora, dicta nuevo laudo y el 8 de abril el referido Tribunal de Arbitraje comunica la interposición de nuevo juicio de amparo de la parte actora, el cual fue concedido por falta de fundamentación y motivación, dictándose un nuevo laudo el 3 de febrero de 2017, en el que se absuelve de otorgar la base, se condena reconocer la antigüedad y a pagar aportaciones del 2001 al 2015 y se absuelve de pagar capital constitutivo a ISSSTECALI. La parte actora presentó amparo el 7 de marzo de 2017, negándose el 30 de mayo del 2018. Se requirió ejecución del laudo el 4 de julio del 2019. El 10 de julio se exhibieron hoja de servicios y antigüedad, así como documentación que respaldan las gestiones para cumplir con la condena, el 19 de agosto de 2019 se solicitó se ordenara cálculo actuarial para conocer las cantidades a pagar, Pendiente de acordar. En fecha 24 de Septiembre de 2021 se dio contestación al requerimiento formulado por el Tribunal de Arbitraje del Estado en relación al cumplimiento del laudo, manifestándose a dicho tribunal que se están realizando todas las gestiones pertinentes para lograr la autorización de los recursos suficientes para dar cumplimiento al laudo, habiéndose remitido a dicho tribunal copia de diversos oficios y actas relacionadas con dichas gestiones.

El **04 de noviembre de 2022**, se dio respuesta al requerimiento formulado por el Tribunal de Arbitraje del Estado, respecto a la retención y pago de cuotas de seguridad social ante ISSSTECALI.

## 5.- Expediente No. 1020/2010-II, Tribunal de Arbitraje del Estado

Actor: Zaida Prisilla Mendoza Mireles.

Estado actual del juicio: El 18 de febrero de 2016, se exhibió al Tribunal de Arbitraje copia certificada del nombramiento de base de la parte actora en cumplimiento al laudo dictado por el Tribunal de Arbitraje. El laudo está cumplido.

## 6.- Expediente No. 1089/2010-1, Tribunal de Arbitraje del Estado

Actor: José Ángel Conde Esquivel y otros.

Estado actual del juicio: El 23 de junio de 2022 se dio respuesta al requerimiento formulado por el Tribunal de Arbitraje del Estado, exhibiendo dos tantos originales de la hoja de servicios actualizada, correspondientes a los CC. JOSÉ ÁNGEL CONDE ESQUIVEL y MAYERLING LUGO ORTIZ.

El **16 de diciembre de 2022**, se recibieron del Tribunal de Arbitraje los dictámenes actuariales emitidos por ISSSTECALI, en donde se determinó que al TEJA le corresponde pagar el 51.52% del dictamen y a los trabajadores el 48.48% restante.



#### 7.- Expediente No. 1100/2010-V, Tribunal de Arbitraje del Estado

Actor: Elsa Araceli Aranda López.

Estado actual del juicio: Continúa pendiente el cumplimiento del laudo en etapa de ejecución a solicitud de la actora.

## 8.- Expediente No. 1115/2010-VI, Tribunal de Arbitraje del Estado

Actor: Diocelina Correa Mendoza.

Estado actual del juicio: en laudo del 22 de mayo de 2015 se condenó al tribunal a reconocer la antigüedad de la actora, al pago de aportaciones al ISSSTECALI a partir del laudo y se absolvió al tribunal de otorgar la base y del pago de cuotas y capital constitutivo al mencionado Instituto. Pendiente de ejecución.

## 9.- Expediente No. 1124/2010-1, Tribunal de Arbitraje del Estado

Actor: Norma Patricia Bravo Castro.

Estado actual del juicio: El laudo del 20 de mayo de 2016 absolvió al tribunal de otorgar la base y de pagar cuotas y aportaciones al ISSSTECALI, y condenó a reconocer la antigüedad de la actora con excepción de los periodos en que fungió como magistrada (19 de agosto de 1999 al 13 de agosto de 2007). Se encuentra pendiente la constancia de reconocimiento de antigüedad.

#### 10.- Expediente No. 1071/2010-IV, Tribunal de Arbitraje del Estado

Actor: María del Pilar Ayala Guerrero.

Estado actual del juicio: El laudo del 26 de septiembre de 2014 absolvió al tribunal de otorgar la base; condenó a reconocer la antigüedad de la actora y a pagar cuotas y aportaciones al ISSSTECALI a partir del laudo. Dicho laudo fue impugnado mediante juicio de amparo, el cual se negó, y a la fecha no se ha notificado el acuerdo que deba recaer a diversas promociones presentadas por la parte actora en el expediente laboral. Pendiente cumplimiento de pago cuotas y aportaciones.

# 11.- Expediente 421/2014-II, del índice del Tribunal de Arbitraje del Estado.

Actor: Claudia Carolina Gómez Torres.

Estado actual del juicio: El 21 de abril de 2022 se promovió dentro del expediente, solicitando se tenga por acreditada la personalidad del abogado del Tribunal como apoderado y señalando nuevo domicilio para oír y recibir notificaciones. El 02 de mayo de 2022, fue notificado por el Tribunal de Arbitraje del Estado el Iaudo dictado y después de un análisis minucioso se concluyó que el Iaudo dictado por el Tribunal de Arbitraje es correcto, y no hay motivo alguno de inconformidad.

12.- Expediente 422/2014-III del índice del Tribunal de Arbitraje del Estado.

Actor: Beatriz Luna Mendívil.



Estado actual del juicio: El 08 de marzo de 2022, se notificó el laudo dictado y después de un análisis minucioso se concluyó que el laudo dictado por el Tribunal de Arbitraje es correcto, y no hay motivo alguno de inconformidad.

# 13.- Expediente 423/2014-IV del índice del Tribunal de Arbitraje del Estado.

Actor: María Lourdes Luna Mendívil.

Estado actual del juicio: Sigue pendiente el desahogo de testimoniales, no estuvieron notificados los testigos, se señaló nueva fecha para el 12 de marzo de 2020. No estaban notificados los testigos, señalándose nueva fecha el 14 de mayo de 2020, la cual no puedo llevarse a cabo con motivo de la pandemia derivada del covid-19. Pendiente de re-agendar nuevas fechas por inactividad del Tribunal de Arbitraje por contingencia sanitaria.

#### 14.- Expediente 460/2014-VI del índice del Tribunal de Arbitraje del Estado.

Actor: Alma Alejandrina Razo Santoyo.

Estado actual del juicio: Queda pendiente cierre de instrucción.

# 15.- Expediente 483/15-VI del índice del Tribunal de Arbitraje del Estado y acumulados 486/2015 y 487/2015

Actor: Diana Adela Pérez Amador, Mirna González Ceseña y Omar Uziel Arechiga.

El 16 de mayo de 2022, se promovió dando contestación a requerimiento formulado por el Tribunal de Arbitraje, haciendo del conocimiento de dicha autoridad que se están realizando gestiones para lograr la ampliación presupuestas que permita al TEJA dar cumplimento a los laudos dictados en los juicios que se indica, remitiéndole copia de diversos oficios. El 19 de mayo de 2022, se compareció ante el Tribunal de Arbitraje, dando cumplimiento a los laudos dictados; exhibiéndose los cheques correspondientes. Oportunamente, los trabajadores beneficiarios comparecieron a recibir estos cheques.

#### 16.- Expediente 484/15-VII del índice del Tribunal de Arbitraje del Estado.

Actor: Susana Hernández Rodríguez.

Una vez cerrada la instrucción, la parte actora promovió amparo indirecto por plazos y términos para que se dicte el laudo de inmediato, el cual se radicó en el Juzgado Quinto de Distrito bajo el número 392/18, concediéndose el amparo y el Tribunal de Arbitraje dictó laudo el 17 de agosto del 2018, condenando al Tribunal al pago de diferencias del aguinaldo que debió ser con salario integrado por los años de 2014 y 2015. Contra dicho laudo este Tribunal promovió amparo directo el 13 de septiembre de 2018, se concedió el amparo para que se tomara en cuenta solo el salario ordinario, sin embargo, de nueva cuenta integraron algunas prestaciones pues consideraron que las mismas son parte del salario que



tabularmente se la paga a la trabajadora, se volvió a presentar amparo del Tribunal el 3 de abril de 2019. Se resolvió negándose el amparo el 1 de agosto de 2019. Se requirió el cumplimiento del laudo el 6 de diciembre de 2019, promoviendo el Tribunal para acreditar que está en vías de cumplimiento ordenando las gestiones necesarias. En fecha 23 de agosto de 2021 se recibió demanda de amparo indirecto, en contra de la inejecución del laudo, mismo que está en vías de cumplimiento. El 23 de marzo de 2023, se ordenó el archivo definitivo, como asunto total y definitivamente concluido.

# 17.- Expediente 485/15-VII del índice del Tribunal de Arbitraje del Estado.

Actor: Francisco Jaime Martínez.

Estado actual: Se requirió al Tribunal para el cumplimiento de la condena el 20 de junio de 2019 y de nueva cuenta se requirió el 17 de septiembre de 2019. Se exhibió documentación para gestión el pago. El 14 de febrero de 2022, se promovió dando contestación al requerimiento formulado por el Tribunal de Arbitraje, remitiéndole remitiéndole oficio de fecha 28 de enero de 2022 y anexos relacionados, signado por el licenciado Carlos Rodolfo Montero Vázquez, Magistrado Presidente del TEJA, dirigido al DIP. Juan Manuel Molina, Presidente XXIV Legislatura Constitucional del Estado de Baja California, en relación con la solicitud de ampliación presupuestal destinada a dar cumplimiento cabal a la condena decretada, haciendo del conocimiento de la autoridad referida que se están realizando las gestiones para lograr la ampliación presupuestal destinada a dar cumplimiento al laudo. El 28 de marzo se efectuó comparecencia ante el Tribunal de Arbitraje del estado para efectos de dar cumplimiento total al aludo dictado en el presente expediente, efectuándose el deposito del cheque correspondiente.

## 18.- Expediente 437/2016-VI del índice del Tribunal de Arbitraje del Estado.

Actor: Airam Yassiel García López.

El 09 de mayo de 2022 se llevó a cabo la testimonial a cargo de los CC. José Francisco Murillo González, Irma Amézquita Martínez y Martha Alicia Hurtado Morfín, la audiencia se desahogó correctamente. Esta es la última testimonial que faltaba para turnar el expediente para el dictado del laudo. El 06 de junio de 2022, se promovió ante el Tribunal de Arbitraje, exhibiendo los oficios de contestación relacionados con las confesionales e interrogatorio libre requeridos por el tribunal como parte de las pruebas aportadas en el presente juicio. El 02 de mayo, se llevó a cabo una Inspección de nóminas, lista de asistencia y contrato de trabajo (nombramiento) de Airam Yassiel García López por el periodo comprendido del 17 de septiembre de 2012 al 15 de diciembre de 2016.

#### 19.- Expediente 07/2018-II del índice del Tribunal de Arbitraje del Estado.

Actor: Mónica Alicia Lucero Moreno.



Pendiente de dictarse interlocutoria en el incidente de acumulación de expedientes 483/15, 486/15, 487/15, 484/15, 485/15 y 8/18, en todos se reclama pago de aguinaldo con salario integrado, el 20 de septiembre de 2018 se desahogó audiencia de acumulación, se declaró improcedente la acumulación señalándose la continuación para el 4 de marzo de 2019, en la etapa de replica y duplica, pero ese día estaba cerrado el Tribunal de Arbitraje. Se desahogó de audiencia de ofrecimiento de pruebas el 21 de agosto de 2019. Se acordó desahogo de pruebas, inspección ofrecida por la actora en instalaciones del Tribunal el 16 de febrero de 2021 a las 9:30 horas, confesional de la actora para el 08 de abril de 2021, testimonial ofrecida por el Tribunal para el 15 de abril de 2021. Se llevaron a cabo estas audiencias en las fechas señaladas, encontrándose pendiente el cierre de la instrucción.

#### 20.- Expediente 08/18-11 del índice del Tribunal de Arbitraje del Estado.

Actor: Zaida Priscilla Mendoza Mireles.

Entabló demanda en enero de 2018, reclamando el pago de aguinaldo del 2016 y 2017 con salario integrado, y las diferencias por haberse pagado con salario tabular nominal. Se desahogó la audiencia inicial el 23 de abril de 2018. El 13 de junio de 2018 se celebro audiencia de acumulación de los expedientes, se declaró improcedente la acumulación planteada, continuando el juicio, desahogándose la audiencia de ofrecimiento de pruebas el 27 de marzo de 2019. Se desahogó confesional de la actora el 5 de julio, inspección el 11 de julio de 2019. Pendiente de verificar si hay pruebas pendientes de desahogar para cerrar instrucción. El 2 de agosto del 2021 se promovió demanda de amparo directo en contra del laudo dictado por el Tribunal de Arbitraje en fecha 15 de abril de 2021. El amparo se encuentra en trámite. El 02 de enero de 2023 se ordenó el archivo definitivo del expediente como asunto total y definitivamente concluido.

## 21.- Expediente 233/2018-IV del índice del Tribunal de Arbitraje del Estado.

Actor: Airam Yassiel García López.

El 16 de febrero de 2022, se llevó a cabo la testimonial a cargo de los CC. José Francisco Murillo González e Irma Amézquita Martínez, la audiencia se desahogó correctamente. El 06 de junio de 2022, se promovió ante el Tribunal de Arbitraje, exhibiendo los oficios de contestación relacionados con las confesionales e interrogatorio libre requeridos por el tribunal como parte de las pruebas aportadas en el presente juicio. El 03 de mayo, se llevó a cabo una Inspección de nóminas, lista de asistencia y contrato de trabajo (nombramiento) de Airam Yaciel García López por el periodo comprendido del 17 de septiembre de 2012 al 15 de diciembre de 2017.

#### 22.- Expediente 622/18-1 del índice del Tribunal de Arbitraje del Estado.

Actor: Franz Rep Gollas.



Presentó demanda el 12 de diciembre de 2018, reclamando el pago de aguinaldo del 2017 y 2018 con salario integrado, y las diferencias por haberse pagado con salario tabular nominal, (sin integrar prestaciones). Se señaló fecha para la audiencia inicial el 6 de junio de 2019, se promovió incidente de los expedientes 623/2018-II; 627/18-IV; 628/18-VII; 629/18-I; 11/19-VII; 12/19-I; 33/19-I a este expediente, se desahogó la audiencia incidental de acumulación el 20 de agosto de 2019. Pendiente dictar resolución interlocutoria.

El 29 de noviembre de 2022 se desahogó la continuación de la Audiencia de Conciliación, Demanda y Excepciones; la audiencia se llevó a cabo y se citó para la audiencia de Audiencia de Ofrecimiento y Admisión de Pruebas que se efectuará el día 08 de marzo de 2023.

El **08 de marzo de 2023** se desahogó la Audiencia de Ofrecimiento y Admisión de Pruebas. Actualmente, se encuentra pendiente el dictado del acuerdo de pruebas por parte del Tribunal de Arbitraje del Estado.

### 23.- Expediente 623/18-11 del índice del Tribunal de Arbitraje del Estado.

Actor: Martha Alicia Hurtado Morfin.

Presentó demanda el 12 de diciembre de 2018, reclamando el pago de aguinaldo del 2017 y 2018 con salario integrado, y las diferencias por haberse pagado con salario tabular nominal, (sin integrar prestaciones). Se señaló fecha para la audiencia inicial el 30 de mayo de 2019. Se promovió incidente de acumulación de los expedientes 623/2018-II; 627/18-IV; 628/18-VII; 629/18-I; 11/19-VII; 12/19-I; 33/19-I al expediente 622/18-I, se desahogó la audiencia incidental de acumulación el 27 de agosto de 2019. Pendiente dictar resolución interlocutoria.

#### 24.- Expediente 624/18-III del índice del Tribunal de Arbitraje del Estado.

Actor: Adán Pacheco González.

Presentó demanda el 12 de diciembre de 2018, reclamando el pago de aguinaldo del 2017 y 2018 con salario integrado, y las diferencias por haberse pagado con salario tabular nominal, (sin integrar prestaciones). Se señaló fecha para la audiencia inicial el 11 de septiembre de 2019. No se presentaron las partes, ordenándose archivo provisional.

#### 25.- Expediente 625/18-IV del índice del Tribunal de Arbitraje del Estado.

Actor: Francisco Jaime Martínez.

Presentó demanda el 12 de diciembre de 2018, reclamando el pago de aguinaldo del 2017 y 2018 con salario integrado, y las diferencias por haberse pagado con salario tabular nominal, (sin integrar prestaciones). Se señaló fecha para la



audiencia inicial el 05 de septiembre de 2019. No se presentaron las partes, ordenándose archivo provisional.

#### 26.- Expediente 626/18 del índice del Tribunal de Arbitraje del Estado.

Actor: Mónica Alicia Lucero Moreno.

El 1 de junio de 2021 se citó para la celebración de la audiencia incidental de acumulación relacionada con los diversos expedientes 483/2015-I, promovido por Diana Adela Pérez Amador; 486/2015-I, promovido por Mirna González Ceseña; 487/2015-I, promovido por Omar Uziel Arechiga Rodríguez y 7/2018-II promovido por Mónica Alicia Lucero Moreno. Se desahogó la audiencia incidental y se aportaron pruebas, el Tribunal de Arbitraje las admitió en la misma audiencia, encontrándose pendiente de dictado la resolucion interlocutoria respectiva.

#### 27.- Expediente 627/18-VI del índice del Tribunal de Arbitraje del Estado.

Actor: Diana Adela Pérez Amador.

Presentó demanda el 12 de diciembre de 2018, reclamando el pago de aguinaldo del 2017 y 2018 con salario integrado, y las diferencias por haberse pagado con salario tabular nominal, (sin integrar prestaciones). Se señaló fecha para la audiencia inicial el 30 de mayo de 2019. Se promovió incidente de acumulación de los expedientes 623/2018-II; 627/18-IV; 628/18-VII; 629/18-I; 11/19-VII; 12/19-I; 33/19-I al expediente 622/18-I, se desahogó la audiencia incidental de acumulación el 27 de agosto de 2019. Pendiente dictar resolución interlocutoria.

#### 28.- Expediente 628/18-VII del índice del Tribunal de Arbitraje del Estado.

Actor: Susana Hernández Rodríguez.

Presentó demanda el 12 de diciembre de 2018, reclamando el pago de aguinaldo del 2017 y 2018 con salario integrado, y las diferencias por haberse pagado con salario tabular nominal, (sin integrar prestaciones). No se emplazó legalmente al Tribunal para el desahogo de audiencia de CONCILIACIÓN, DEMANDA Y EXCEPCIONES, señalada para el 24 de septiembre de 2019, difiriéndose dicha audiencia para el 12 de diciembre de 2019. No se encontraba notificada la parte actora por lo que se señaló nueva fecha para audiencia inicial el 12 de febrero de 2020. No estaban notificadas las partes, señalándose de nueva cuenta fecha para el desahogo de esta audiencia para el 29 de abril de 2020, la cual con motivo de la pandemia derivada del covid-19 no se pudo llevar a cabo. Pendiente de reagendar nueva fecha por inactividad del Tribunal de Arbitraje por contingencia sanitaria.

#### 29.- Expediente 629/18-1 del índice del Tribunal de Arbitraje del Estado.

Actor: Alejandra Ríos Morales y otros.



Presentó demanda el 12 de diciembre de 2018, reclamando el pago de aguinaldo del 2017 y 2018 con salario integrado, y las diferencias por haberse pagado con salario tabular nominal, (sin integrar prestaciones). Se señaló fecha para la audiencia inicial el 6 de junio de 2019. Se ordenó archivo provisional por inasistencia de los interesados. El 13 de abril de 2023, ante el abandono de juicio por parte de los actores, se promovió incidente de caducidad, por Alejandra Ríos Morales y otros, este incidente fue desechado de plano por el Tribunal de Arbitraje del Estado mediante resolución de fecha 14 de abril de 2023. El 17 de abril de 2023 estaba programada una audiencia de Conciliación, Demanda y Excepciones; la audiencia no se llevó a cabo porque la notificación a la actora no se efectuó en término y señalaron las 11:00 horas del día 02 de junio de 2023 para la celebración de esta audiencia. El 10 de mayo de 2023, se promovió demanda de amparo indirecto en contra de la resolución dictada por el Tribunal de Arbitraje del Estado en fecha 14 de abril de 2023. El 02 de junio de 2023, se llevó a cabo la audiencia de Conciliación, Demanda y Excepciones; en dicha audiencia procedimos a la contestación de la demanda, y se señaló como día y hora para el desahogo de la audiencia de ofrecimiento de pruebas las 10:30 del día 27 de septiembre de 2023. El 26 de septiembre de 2023, se llevó a cabo la audiencia de ofrecimiento y admisión de pruebas, en dicha audiencia se aportaron las pruebas correspondientes al Tribunal Estatal de Justicia Administrativa de Baja California y el Tribunal de Arbitraje se reservó para la admisión de las mismas.

## 30.- Expediente 11/19-VII del índice del Tribunal de Arbitraje del Estado.

Actor: Omar Uziel Arechiga Rodríguez.

Presentó demanda el 9 de enero de 2019, reclamando el pago de aguinaldo del 2017 y 2018 con salario integrado, y las diferencias por haberse pagado con salario tabular nominal. (sin integrar prestaciones). Se señaló fecha para la audiencia inicial el 21 de junio de 2019. Se ordenó archivo provisional por inasistencia de los interesados.

# 31.- Expediente 12/19-1 del índice del Tribunal de Arbitraje del Estado.

Actor: Juan Carlos Mendivil Mendoza y otros.

Presentó demanda el 9 de enero de 2019, reclamando el pago de aguinaldo del 2017 y 2018 con salario integrado, y las diferencias por haberse pagado con salario tabular nominal. (sin integrar prestaciones). Se señaló fecha para la audiencia inicial el 17 de junio de 2019. Se ordenó archivo provisional por inasistencia de los interesados. Se señaló audiencia inicial de nueva cuenta para el 18 de noviembre de 2020, promoviéndose incidente de acumulación, llevándose a cabo la audiencia incidental el 19 de enero de 2021, está pendiente resolver el incidente planteado.



#### 32.- Expediente 33/19-1 del índice del Tribunal de Arbitraje del Estado.

Actor: Jorge Alfredo Gutiérrez Rivas.

Presentó demanda el 14 de enero de 2019, reclamando el pago de aguinaldo del 2017 y 2018 con salario integrado, y las diferencias por haberse pagado con salario tabular nominal. (sin integrar prestaciones). Se señaló fecha para la audiencia inicial el 17 de junio de 2019. Se ordenó archivo provisional por inasistencia de los interesados. El 13 de abril de 2023, ante el abandono de juicio por parte de los actores, se promovió incidente de caducidad, por Jorge Alfredo Gutiérrez Rivas, este incidente fue desechado de plano por el Tribunal de Arbitraje del Estado mediante resolución de fecha 14 de abril de 2023. El 17 de abril de 2023 estaba programada una audiencia de Conciliación, Demanda y Excepciones; la audiencia no se llevó a cabo porque la notificación a la actora no se efectuó en término y señalaron las 10:00 horas del día 02 de junio de 2023 para la celebración de esta audiencia. El 10 de mayo de 2023, se promovió demanda de amparo indirecto en contra de la resolución dictada por el Tribunal de Arbitraje del Estado en fecha 14 de abril de 2023. El 02 de junio de 2023, se llevó a cabo la audiencia de Conciliación, Demanda y Excepciones; en dicha audiencia se procedió a la contestación de la demanda, y se señaló como día y hora para el desahogo de la audiencia de ofrecimiento de pruebas las 09:30 del día 27 de septiembre de 2023. El 26 de septiembre de 2023, se llevó a cabo la audiencia de ofrecimiento y admisión de pruebas, en dicha audiencia se aportaron las pruebas correspondientes al Tribunal Estatal de Justicia Administrativa de Baja California y el Tribunal de Arbitraje se reservó para la admisión de las mismas.

## 33.- Exp. 28/20-II del índice del Tribunal de Arbitraje del Estado.

Actor: Zaida Priscila Mendoza Mireles.

Presentó demanda el 8 de enero del 2020, reclamando diferencia de pago en el aguinaldo del año 2018 y 2019 con salario integrado. Se señaló fecha para audiencia inicial el 14 de mayo del 2020. Pendiente de re-agendar nueva fecha por inactividad del Tribunal de Arbitraje por contingencia sanitaria.

## 34.- Exp. 288/2001-II del índice del Tribunal de Arbitraje del Estado.

Actor: Martha Alicia Hurtado Morfin.

El Tribunal de lo Contencioso pagó la condena del laudo dictado, haciendo el entero de la cantidad de \$557,776.29, pesos al ISSSTECALI, por concepto de aportaciones que le correspondía pagar al patrón (hubo un error de la parte actora al reclamar en su demanda solo por este concepto, pues no demando por el pago de cuotas que le correspondió pagar a ella, razón por la cual solo se condenó por lo que demandó), por lo que a estas alturas presenta una promoción al Tribunal de Arbitraje para que se requiera al ahora TEJA por el pago de las cuotas y el capital constitutivo según basados en el Laudo, por lo que el Tribunal de Arbitraje se lo



niega, argumentando que el expediente ya está archivado cuando si cumplió dicho Laudo, por lo que la actora presenta un Amparo Indirecto pretendiendo que se ordene a la Autoridad Responsable a ordenar el requerimiento por las cantidades correspondientes a las cuotas así como el capital constitutivo, concediéndole el amparo para que el Tribunal de Arbitraje emita un acuerdo en donde notifique a la actora el archivo del expediente. Sin embargo, la actora acudió a la revisión inconformándose con la resolución del Juez de Distrito. Se confirmó la sentencia del Juez de Distrito, y el Tribunal de Arbitraje dictó un acuerdo en donde se determinó que el Laudo está cumplido (24 de septiembre de 2019), por lo que la actora promueve otro amparo indirecto contra ese acuerdo (935/2019-2 del Juzgado Tercero de Distrito), celebrándose audiencia constitucional el 14 de noviembre de 2019 y notificándose la sentencia el 9 de enero de 2020, concediéndosele el amparo para que el Tribunal pague también el capital constituido al ISSSTECALI. El TEJA promovió amparo en revisión el cual se encuentra en trámite.

## 35.- Exp. De Huelga 01/2020 del índice del Tribunal de Arbitraje del Estado.

Actor: Sindicato Único de Trabajadores al Servicio del Estado, Municipios e Instituciones Descentralizadas de Baja California.

El 9 de junio de 2021 se desahogaron pláticas de conciliación ante el Tribunal de Arbitraje del Estado, mismas que se suspendieron en virtud de que se está trabajando en un proyecto de condiciones generales de trabajo, el cual se encuentra en revisión por parte de este Tribunal.

Asimismo, el 30 de junio de 2021 se desahogaron pláticas ante el Tribunal de Arbitraje del Estado, mismas que se suspendieron en virtud de que el sindicato formuló algunas observaciones en relación con el proyecto de condiciones generales de trabajo que propuso el tribunal.

El **11 de agosto de 2021**, se llevó a cabo audiencia de pláticas conciliatorias, misma que se difirió al estar próximo el depósito de condiciones colectivas de trabajo.

El 26 de agosto de 2021 se tuvieron por depositadas las condiciones generales del trabajo fijadas por el TEJA con la opinión del Sindicato de Burócratas, ordenándose la apertura del legajo 1/2021 correspondiente al depósito de dichas Condiciones Generales. Se ordenó en la misma fecha el archivo definitivo de la huelga 1/2020.

# 36.- Exp. 01/2021 (Condiciones Generales de Trabajo 2022) del índice del Tribunal de Arbitraje del Estado.

El **02 de noviembre de 2022**, se depositó ante el Tribunal de Arbitraje del Estado la revisión 2022 de las Condiciones Generales de Trabajo del TEJA, previa ratificación por parte del Sindicato de Burócratas.



El **09 de diciembre de 2022**, se sostuvo una primera reunión de conciliación en las instalaciones del TEJA en relación a la aplicación del porcentaje de aumento salarial producto de la recisión de condiciones de trabajo 2022.

El **14 de diciembre de 2022**, se sostuvo una segunda reunión de conciliación en relación las instalaciones del TEJA en relación a la aplicación del porcentaje de aumento salarial producto de la recisión de condiciones de trabajo 2022.

El **07 de marzo de 2023**, se llevó a cabo una reunión, con la finalidad de fijar estrategias de cara a las diversas solicitudes formuladas por los trabajadores sindicalizados en lo individual.

**37.- Expediente 422/2022-VI del índice del Tribunal de Arbitraje del Estado.** Actor: Alma Alejandrina Razo Santoyo.

Presentó demanda solicitando reinstalación y pago de salarios caídos derivados del despido injustificado del que dice fue objeto, la cual fue notificada en fecha 20 de septiembre de 2022. El **10 de octubre de 2022** se desahogó la Audiencia de Conciliación, Demanda y Excepciones; la audiencia se llevó a cabo y se citó para la audiencia de Audiencia de Ofrecimiento y Admisión de Pruebas misma que se efectuó correctamente el día 13 de enero de 2023 y actualmente estamos a la espera del dictado de auto admisorio de las mismas. El 21 de septiembre, se notificó por parte del Tribunal de Arbitraje el acuerdo de pruebas.

# 38.- Expediente 919/2022-I del Índice del Tribunal de Arbitraje del Estado.

Actor: Jeli Mayela Monserrat Valdez Molina.

Se presentó demanda donde se reclama reinstalación, pago de salarios caídos, el otorgamiento de base y el pago de diversas prestaciones y diferencias salariales derivadas de las condiciones colectivas de trabajo. El 23 de marzo se desahogó la Audiencia de Conciliación, Demanda y Excepciones, la audiencia de Ofrecimiento de Pruebas se llevará a cabo el 26 de junio de 2023. El 26 de junio de 2023, se llevó a cabo la audiencia de Ofrecimiento y Admisión de Pruebas. Actualmente está pendiente su admisión.

#### 39.- Bono de Puntualizad y Asistencia a los trabajadores:

El 07 de septiembre se emitió dictamen relacionado con el Acuerdo del Pleno del Tribunal Estatal de Justicia Administrativa de Baja California relacionado con los lineamientos base para el otorgamiento de un Bono de Puntualidad y Asistencia a los trabajadores de la dependencia.



#### \*\*AMPAROS:

#### Expediente de Amparo Indirecto 708/2021:

Actor: Francisco Jaime Martínez.

El 07 de abril de 2022 se promovió ante el Juez Sexto de Distrito en el Estado, haciendo de su conocimiento que en el juicio natural se dio cumplimiento total al laudo, y por lo tanto se solicita se dejen sin efecto los apercibimientos dictados en contra del Presidente del Tribunal Estatal de Justicia Administrativa de Baja California.

#### Expediente de Amparo Indirecto 715/2021:

Actor: Mirna González Ceseña.

El 16 de marzo de 2022, se promovió dentro del Juicio de Amparo Indirecto, tramitado ante el Juez Tercero de Distrito del Estado, solicitando a la autoridad federal se señale como autoridades responsables vinculadas a dar cumplimiento al fallo protector, al Presidente de la XXIV Legislatura Constitucional del Estado de Baja California, y al Secretario de Hacienda del Gobierno del Estado de Baja California, con sede en esta ciudad.

#### Expediente de Amparo Indirecto 644/2023-1:

Actor: Alejandrina Razo Santoyo.

El 19 de septiembre, fue notificado por parte del Juzgado Tercero de Distrito en el Estado de Baja California, el acuerdo dictado en relación al cumplimiento de la ejecutoria dictada en el juicio de amparo indirecto 644/2023-1, promovido contra actos del Tribunal de Arbitraje.

"Bajo protesta de decir verdad declaramos que los Estados Financieros y sus notas, son razonablemente correctos y son responsabilidad del Emispr"

ATENJAMENTE

CARLOS RODOLFO MONTERO VAZQUEZ. MAGISTRADO PRESIDENTE DEL TRIBUNAL ESTATAL DE JUSTICIA ADMINISTRATIVA.

NO



#### NOTAS DE DESGLOSE

#### INFORMACION CONTABLE

## I) NOTAS AL ESTADO DE SITUACION FINANCIERA

ACTIVO

#### Efectivo y Equivalentes

El saldo de \$34'616,791. que se refleja en este rubro corresponde a los montos en las cuentas de la institución Bancaria BBVA México S.A., con las que el Tribunal Estatal de justicia Administrativa de Baja California hace frente a los gastos de nómina y gasto corriente, también incluye la cuenta No.0168755205 en la que se encuentra depositado el importe de las fianzas en garantía exhibidas por las partes en los juicios que se ventilan ante este órgano jurisdiccional, que ascienden a la cantidad de \$65,000.

BBVA Bancomer 0445760429 BBVA Bancomer 0168755205 BBVA Bancomer 0111402064 BBVA Bancomer 0112542994 BBVA Bancomer 0114673743 BBVA Bancomer 0116219098 BBVA Bancomer 0118103623 BBVA Bancomer 0119785175	16,839. 64,237. 26,146. 1,033. 15,588. 14,753. 262,308. 14'106,887. <b>14'507,791.</b>
Inversiones Temporales	20'109,000.
Suma Efectivo y Equivalentes	34'616,791.

11



#### Derechos a Recibir Efectivo o Equivalentes y Bienes o Servicios a Recibir.

Dentro de este rubro con saldo de \$477,082. La cantidad de \$45,895. corresponde a gastos por comprobar a cargo de servidores públicos que laboran en este Tribunal, el importe de \$8,300. corresponde a fondos rotatorios (fondo de caja chica), 35,038. corresponde a anticipo a proveedores por concepto de gasolina que se otorga a actuarios y mensajeros del Tribunal para que realicen sus funciones y \$382,763. que corresponde a los depósitos en garantía que este Tribunal efectúo a los arrendadores de los locales que ocupan el Pleno, Juzgado Primero, Sala Especializada, Juzgado Segundo, Juzgado Cuarto, Juzgado Quinto Auxiliar y Juzgado Tercero, ubicados en las ciudades de Mexicali, Tijuana y Ensenada, respectivamente, como se relacionan a continuación.

#### **Fondos Rotatorios**

Fondos Fijos	
Pleno	1,500.
Juzgado Primero	1,500.
Juzgados de Tijuana	2,300.
Juzgado Tercero	1,500.
Sala Especializada	1,500
Suma	8,300.

#### Depósitos en Garantía

Centro Corporativo de Negocios Mexicali S. de R.L. de C.V.	
MYO BC S.A. de C.V.	116,800.
C.F.E suministrador de servicios básicos	35,166.
C. Guillermo Leyva Díaz	28,000.
C. Rosalba Pérez Iñiguez	13,000.
Centro Comercial Plaza Patria A.C.	10,640.
C. Consuelo Dalila Carrillo	5,530.
C. F. E.	4,064.
Manantiales del Real Castillo	352.
Purificación integral de Tijuana	60.
Suma	382,763.



#### Antigüedad de Saldos

			Menor o/a = 365 días	Mayor a 365 días	Total
Deudores fondos rotat	8,300.	0.	0.	0.	8,300.
Gastos por comprobar	45,896.	0	0. 0.	0.	45,896.
Otros deudores diversos	0.	5,08	5. 0.	0.	5,085.
Anticipos a proveedores	35,038.	0.	. 0.	0.	35,038.
Depósitos en Garantía	66,828.	0	. 0.	315,935.	382,763.
Suma	156,062.	5,08	5. 0.	315,935.	477,082.

#### Bienes disponibles para su transformación o Consumo (inventarios)

El Tribunal Estatal de Justicia Administrativa de Baja California no realiza ningún proceso de transformación y/o elaboración de bienes, ni se tiene cuenta de almacén.

#### **Inversiones Financieras**

El Tribunal Estatal de Justicia Administrativa de Baja California, no cuenta con fideicomisos.

#### **Bienes Muebles, Inmuebles e Intangibles**

#### Saldo al 30 DE SEPTIEMBRE DE 2023

Mobiliario y Equipo de Administración	
Muebles de Oficina y Estantería	2'036,443.
Equipo de Cómputo y de Tecnología de la Información	5'047,247.
Otros Mobiliario y Equipo de Administración	315,343.
Mobiliario y Equipo Educacional y Recreativo	
Equipos y Aparatos Audiovisuales	21,564.
Cámaras Fotográficas y de Video	94,562.
Vehículos y Equipo de Transporte	
Vehículos y Equipo Terrestre	3'658,853.
Maquinaria, otros Equipos y Herramientas	496,166.

#### **Suma Bienes Muebles**

\$11'670,178.

Ø,



Durante el periodo del 01 DE JULIO AL 30 DE SEPTIEMBRE DE 2023 se realizaron las siguientes adquisiciones de bienes muebles.

Muebles de oficina y estantería	\$248,578.
Equipo de cómputo y tecnologías de la información	797,384.
Maquinaria y equipo de aire acondicionado	143,782.
Equipo de comunicación y telecomunicación	30,740.
Suma total	1,220,484.

Durante el periodo del 01 DE JULIO AL 30 DE SEPTIEMBRE DE 2023 no se realizaron bajas de bienes muebles.

La depreciación de los bienes muebles se realizó tomando como base los porcentajes establecidos en la "Guía de Vida Útil Estimada y Porcentajes de Depreciación" emitidos por la CONAC, que son los siguientes:

Muebles de oficina y estantería	10%
Equipo de Cómputo y Tecnologías de la información	33.33%
Otros mobiliarios y equipos de administración	10%
Equipos y aparatos audiovisuales	33.33%
Cámaras fotográficas y de video	33.33%
Vehículos y Equipo Terrestre	20%
Sistema de Aire Acondicionado, Calefacción y Refrig.	10%
Equipos de comunicación y telecomunicación	10%
Otros Equipos	10%

**b** 

BAJA CALIFORNIA.



#### NOTAS A LOS ESTADOS FINANCIEROS POR EL PERIODO COMPRENDIDO DEL 01 DE ENERO AL 30 DE SEPTIEMBRE DE 2023. (Cifras en Pesos)

231,145.
788,984.
1'020,129.

Durante el periodo del 01 DE JULIO AL 30 DE SEPTIEMBRE DE 2023 se realizaron las siguientes adquisiciones de bienes intangibles.

#### Licencias Informáticas e Intelectuales

109,620.

La amortización de bienes intangibles no se efectúa debido a que aún no han sido publicados por el CONAC, las tasas de amortización ni el procedimiento.

#### Estimaciones y Deterioros.

El Tribunal no realiza estimaciones de cuentas incobrables, de inventarios, deterioro de activos biológicos, ni ninguna otra.

#### Otros activos.

El Tribunal no tiene otros activos.

#### Pasivo

#### Cuentas por Pagar a Corto Plazo

Servicios personales por pagar a cp	237,281.	
Proveedores	954,157.	
Retenciones y contribuciones por pagar	248,713.	
Otras cuentas por pagar	68,495.	
<b>Suma</b>	<b>\$1'508,646.</b>	
	90 días	
Servicios personales por pagar a cp	237,281.	
Proveedores	662,957.	
Retenciones y contribuciones por pagar	248,713.	
Otras cuentas por pagar	3,494.	
<b>Suma</b>	<b>\$ 1'152,445.</b>	



## Antigüedad de Saldos Mayor 360 días

Servicios personales por pagar a cp	0.
Proveedores	291,200.
Retenciones y contribuciones por pagar	0.
Otras cuentas por pagar	65,001.
Suma	\$ 356,201.

En el concepto de otras cuentas por pagar por la cantidad de \$68,495. Se contempla la cantidad de \$65.000.00 correspondiente a fianzas exhibidas en efectivo en los juicios que se tramitan ante el Juzgado Segundo con sede en la ciudad de Tijuana.

#### Antigüedad de Saldos

	90 Días	180 Días	Menor o/a = 365 días	Mayor a 365 días	
Servicios Personales c.p	. 237,281.	0.	0.	0.	237,281.
Proveedores	528,557.	0.	134,400.	291,200.	954,157.
Ret. y cont. por pagar	248,713.	0.	0.	0.	248,713.
Otras cuentas por pagar	0.	3,494.	0.	65,001.	68,495.
Suma	\$1'014,551.	3,494.	134,400.	356,201.	1'508,646.

#### II) Notas al Estado de Actividades

#### Ingresos de Gestión

# Transferencias, Asignaciones, Subsidios y Otras Ayudas

Transferencias Internas y Asignaciones al Sector Público

\$61'828,550.

### **Otros Ingresos**

#### Ingresos Financieros

Productos Financieros Corrientes

1'515,177.



Calzada Cetys No.2799 Edificio D Colonia Rivera, C.P. 21259 Mexicali, Baja California. Teléfono (686) 554-84-88



Los Productos Financieros se integran de los rendimientos acumulados obtenidos en el periodo, por el manejo de Inversiones Temporales y las Cuentas de Cheques.

#### Gastos y Otras Pérdidas

Los gastos de operación incurridos en el periodo del 01 DE ENERO AL 30 DE SEPTIEMBRE DE 2023 corresponden principalmente a:

Servicios personales por un monto de \$40'389,436. Que integra los conceptos de remuneraciones a magistrados, sueldos y prestaciones del personal de base, de confianza y de contrato.

Dentro del capítulo 10000.- Servicios personales por un monto de \$40'389,436. las partidas que se relacionan a continuación, representan un porcentaje superior al 10% de los gastos totales de operación.

Dietas y Retribuciones	10.54 %
Sueldo Tabular al personal permanente	28.10%
Compensaciones al personal	38.66%

Materiales y suministros por un monto de \$1'110,153. el cual se integra por las adquisiciones de materiales y útiles de oficina, de impresión, limpieza, combustibles entre otros.

Servicios Generales integrados por un monto de \$6'241,007. que corresponde a conceptos de consumo de energía eléctrica, servicios de agua potable y telefonía, renta de edificios, viáticos, pasajes, capacitación del personal, comisiones por servicios bancarios, entre otros.



Otros Gastos y Perdidas Extraordinarias por un monto de \$1'520,849. Se integra por la Depreciación de Bienes Muebles.

#### III) Notas al Estado de Variación en la Hacienda Pública

Respecto a las variaciones en la Hacienda Pública/Patrimonio, estas corresponden principalmente al remanente generado en el periodo del 01 de enero al 30 de Septiembre de 2023, resultado de la diferencia entre los ingresos recibidos y los gastos de operación del ejercicio.

#### IV) Notas al Estado de Flujos de Efectivo

Análisis de los saldos inicial y final que figuran en la última parte del Estado de Flujo de Efectivo en la Cuenta de Efectivo y Equivalentes

30 de sej	ptiembre 2023	31 de diciembre 2022
Efectivo en Bancos	14'507,791.	796,156.
Inversiones Temporales (hasta 3 meses)	20'109,000.	22'100,000.
Fondos con afectación especifica	0.	0.
Total de Efectivo y Equivalentes	34'616,791.	22'896,156.

Conciliación de los Flujos de Efectivo Netos de las Actividades de Operación y los saldos de Resultados del Ejercicio (Ahorro/Desahorro).

	30 de septiembre 2023	31 de diciembre 2022
Resultado del Ejercicio Ahorro/Desahorro.	14'082,282.	7'517,328.
Movimientos de partidas (o rub Que no afectan el efectivo Depreciación, Deterioro y Amortiz	, (1'066,714).	1'618,302.
Acumulada de Bienes Incremento en Cuentas por Cobra Incremento en Cuentas por Pagar Ganancia en venta de bienes mue Amortización	1'490,446. ar (138,778). r (2'410,207).	1'190,574. (1,206). 396,834. 32,100. 0.
Incrementos en la hacienda públic Flujos de Efectivo Netos de las Actividades de Operación		0. 0. 9'135,630.

### TRIBUNAL ESTATAL DE JUSTICIA ADMINISTRATIVA

TE JA

#### NOTAS A LOS ESTADOS FINANCIEROS POR EL PERIODO COMPRENDIDO DEL 01 DE ENERO AL 30 DE SEPTIEMBRE DE 2023. (Cifras en Pesos)

Flujos de Efectivo por Actividades de Origen Bienes muebles Otros orígenes de Inversión	Inversión 0. 0. 0.	<b>0.</b> 0. 0.
<b>Aplicación</b> Bienes muebles Otras Aplicaciones de Inversión	<b>1'294,933.</b> 1'185,313. 109,620.	<b>3'999,516.</b> 3'289,132. 710,384.
Flujos Netos de efectivo por Actividades de Inversión	-1'294,933.	-3'999,516.
Flujo de Efectivo por Actividades de F Origen Otros orígenes de Financiamiento	00.	. 00.
Aplicación Otras Aplicaciones de Financiamiento Flujos de Efectivo por Actividades	<b>00.</b> 00.	<b>695,001.</b> 695,001.
de Financiamiento Incremento/Disminución Neto en el Efectivo y Equivalentes de Efect	00. ivo 11'720,635.	-695,001. 4'441,112.

V) Conciliación entre los Ingresos Presupuestarios y Contables, así como entre los Egresos Presupuestarios y los Gastos Contables.

#### Conciliación entre los ingresos presupuestarios y contables Correspondiente al periodo del 01 de enero al 30 de septiembre de 2023. (Cifras en pesos)

1. Total Ingresos Presupuestarios \$63'343,727. Más ingresos contables no presupuestarios 0. 2.1 Ingresos Financieros 0. 2.2 Incremento por variación de inventarios 0. 2.3 Disminución del exceso de estimaciones por Pérdida o deterioro u obsolescencia 0. 2.4 Disminución del exceso de provisiones 0. 2.5 Otros ingresos y beneficios varios 0. 2.6 Otros ingresos contables no presupuestarios 0.

#### TRIBUNAL ESTATAL DE JUSTICIA ADMINISTRATIVA \_ BAJA CALIFORNIA \_

#### NOTAS A LOS ESTADOS FINANCIEROS POR EL PERIODO COMPRENDIDO DEL 01 DE ENERO AL 30 DE SEPTIEMBRE DE 2023. (Cifras en Pesos)

3 Menos ingresos presupuestarios no contables		0.
3.1 Aprovechamientos Patrimoniales	0.	
<ul><li>3.2 Ingresos derivados de financiamientos</li><li>3.3 Otros ingresos presupuestarios no contables</li></ul>	0. 0.	
4 Total de Ingresos Contables		\$63'343,727

# Conciliación entre los egresos presupuestarios y los gastos contables correspondiente al periodo del 01 de enero al 30 DE SEPTIEMBRE DE 2023. (Cifras en pesos)

1 Total Egresos Presupuestarios	\$49'101,902.
<ul> <li>2 Menos Egresos Presupuestarios no contables</li> <li>2.1 Materias Primas y Materiales de Producción</li> <li>Y Comercialización.</li> <li>2.2 Materiales y Suministros</li> </ul>	(1'361,306).
2.3 Mobiliario y equipo de administración	1'077,164.
2.4 Mobiliario y equipo educacional y recreativo	0.
2.5 Equipo e instrumental médico y de laboratorio	0.
2.6 Vehículos y equipo de transporte	0.
2.7 Equipo de defensa y seguridad	0.
2.8 Maquinaria, otros equipos y herramienta 2.9 Activos biológicos	174,522. 0.
2.10 Bienes inmuebles	0.
2.11 Activos intangibles	109,620.
2.12 Obra Pública en Bienes de Dominio Público	,
2.13 Obra pública en bienes propios	0.
2.14 Acciones y participaciones de capital	0.
2.15 Compra de títulos y valores	0.
2.16 Concesión de Préstamos 2.17 Inversiones en Fideicomisos, mandatos y	
Otros análogos.	0.
2.18 Provisiones para contingencias y otras	0.
Erogaciones especiales	0.
2.19 Amortización de la Deuda Pública	
2.20 Adeudos de ejercicios fiscales anteriores	0.
2.21 Otros egresos presupuestales no contables	0.
3 Más gastos contables no presupuestarios	1'520 840
3.1 Estimaciones, depreciaciones, deterioros,	1'520,849.
Obsolescencia y amortizaciones	1'520,849.

h

#### TRIBUNAL ESTATAL DE JUSTICIA ADMINISTRATIVA

\_\_\_\_ BAJA CALÍFORNIA \_\_\_\_

# TE JA

#### NOTAS A LOS ESTADOS FINANCIEROS POR EL PERIODO COMPRENDIDO DEL 01 DE ENERO AL 30 DE SEPTIEMBRE DE 2023 (Cifras en Pesos)

3.2 Provisiones	0.
3.3 Disminución de inventarios	0.
3.4 Aumento por insuficiencia de estimaciones	
Por pérdida o deterioro u obsolescencia	0.
3.5 Aumento por insuficiencia de provisiones	0.
3.6 Otros gastos	0.
3.7 Otros gastos contables no presupuestales	0.
4 Total de gastos contables	\$49'261,446

#### Notas de Memoria (cuentas de orden)

#### Cuentas de orden Contables y Presupuestarias

#### Cuentas de Orden Contable

Bienes Bajo Contrato en Comodato

545.

Representa el importe de mobiliario y equipo otorgado en resguardo por Oficialía Mayor de Gobierno del Estado, a este Tribunal.

#### Cuentas de Orden Presupuestal

#### Ingresos

Ley de Ingresos Estimada	\$ 87'705,365.
Ley de Ingresos por Ejecutar	101'148,415.
Modificaciones a la Ley de Ingresos Estimada	13'443.050.
Ley de Ingresos Recaudada	61'828,550.

#### Egresos

Presupuesto de Egresos Aprobado	\$ 87'705,365.
Presupuesto de Egresos por Ejercer	101'394,815
Modificaciones al Presupuesto de Egresos Aprobado	13'689,450.
Presupuesto de Egresos Comprometido	67'426,953.
Presupuesto de Egresos Devengado	49'101,902.
Presupuesto de Egresos Pagado	48'336,088.



#### Notas al Estado Analítico de Ingresos

Recaudado Presupuesto 2023	\$61'828,550.
Suma Total Recaudado	61'828,550.
Por recaudar	39'319,865.

#### Notas al Estado del Ejercicio del Presupuesto

Subejercicio	52'292,913.
Comprometido	67'426,953.
Devengado	49'101,902.
Ejercido	48'392,870.
Pagado	48'336,088.

#### Notas de Gestión Administrativa

#### 1.- Introducción

El Presupuesto que fue autorizado para el ejercicio de 2023 por la cantidad de \$87'705,365 a este órgano jurisdiccional representa un incremento de aproximadamente 25.72% en relación con el Presupuesto de Egresos autorizado para el ejercicio de 2022.

#### 2.- Panorama Económico y Financiero

El Tribunal basa sus operaciones financieras por medio del Presupuesto de Egresos aprobado por el Congreso del Estado, con fundamento en el artículo 27, fracción XI de la Constitución Política del Estado Libre y Soberano de Baja California.



El Presupuesto antes mencionado se recibe catorcenalmente para el pago de nómina al personal y mensualmente para los gastos de operación, con lo cual se solventan las necesidades que el Tribual afronta en cada ejercicio fiscal.

#### 3.- Autorización e Historia

El Tribunal fue creado por disposición de la Ley del Tribunal de lo Contencioso Administrativo del Estado de Baja California, publicada en el Periódico Oficial del Gobierno del Estado, de fecha 31 de enero de 1989. En fecha 17 de diciembre de 1999, 20 de agosto de 2005, 10 de agosto de 2007, 21 de octubre de 2016 y se reformaron diversos artículos de la Ley que rige a este Tribunal, las cuales fueron publicadas en el Periódico Oficial del Estado, de fecha 12 de febrero de 2007, 21 de octubre de 2016 y 07 de agosto de 2017, en el Periódico Oficial de fecha 18 de junio de 2021seccion I se publicó el Decreto número 255 del Congreso del Estado en el que se aprobó la creación de una nueva Ley del Tribunal Estatal de Justicia Administrativa de Baja California que entro en vigor al día siguiente de su publicación, la cual abrogo la Ley del Tribunal Estatal de Justicia Administrativa publicada en el Periódico Oficial del Estado de fecha siete de agosto de smil diecisiete.

Cabe señalar, que a partir del 01 de enero de 2018 el Tribunal de lo Contencioso Administrativo del Estado cambio su denominación a Tribunal Estatal de Justicia Administrativa del Estado de Baja California, integrante del Sistema Estatal Anticorrupción, lo anterior en razón de que durante el ejercicio fiscal de 2017, se reformo el artículo 55 de la Constitución Política Local y se aprobó la Ley del Tribunal Estatal de Justicia Administrativa del Estado de Baja California, las cuales fueron publicadas en el Periódico Oficial de fecha 07 de agosto de 2017

De acuerdo con la Ley de la materia los órganos que componen al Tribunal son el Pleno y las Órganos de Primera Instancia. El Pleno estará integrado por tres Magistrados de Pleno y cada una de las Salas, por un Magistrado. Contará además con una Secretaría General de acuerdos, una Unidad de Apoyo Administrativo y los Secretarios Auxiliares, Actuarios y demás personal técnico y administrativo que requiera el servicio.

Ŋ



Resulta oportuno señalar que el 23 de octubre del año 2019 se llevó a cabo la instalación de la Sala Especializada en Materia de Responsabilidades Administrativas y Combate a la Corrupción del Tribunal Estatal de Justicia Administrativa de Baja California.

Por último, el 18 de junio de 2021 se publica en el Periódico Oficial del Estado la nueva Ley del Tribunal Estatal de Justicia Administrativa de Baja California.

#### 4.- Organización y Objeto Social

El Tribunal Estatal de Justicia Administrativa tendrá el carácter de órgano constitucional autónomo, y cuenta con plena autonomía jurisdiccional, administrativa, financiera y presupuestal e independencia en sus decisiones para el dictado de sus fallos y para el establecimiento de su organización y funcionamiento; estará dotado de personalidad jurídica y patrimonio propio y poseerá plena jurisdicción e imperio suficiente para hacer cumplir sus resoluciones.

#### De la Competencia del Tribunal Estatal de Justicia Administrativa

El Tribunal resolverá las controversias de carácter administrativo y fiscal que se susciten entre los particulares y la administración pública estatal, municipal, paraestatal y paramunicipal. Así como entre el fisco estatal y los fiscos municipales sobre preferencias en el cobro de créditos fiscales.

Así también, estará facultado para la imposición de sanciones a los servidores públicos por las responsabilidades administrativas graves y a los particulares que participen en actos vinculados con dichas responsabilidades, así como para fincar a los responsables el pago de las indemnizaciones y sanciones pecuniarias, que deriven de los daños y perjuicios que afecten a la hacienda pública estatal o municipal, y al patrimonio de los entes públicos estatales o municipales.

#### **Principal Actividad**

La función del Tribunal es resolver de manera pronta, completa e imparcial, las controversias de carácter administrativo que se susciten entre la Administración Pública del Estado, Municipio o sus Organismos Descentralizados, y los particulares, así como las controversias entre el fisco estatal y los fiscos municipales, sobre preferencias en el cobro de créditos fiscales.



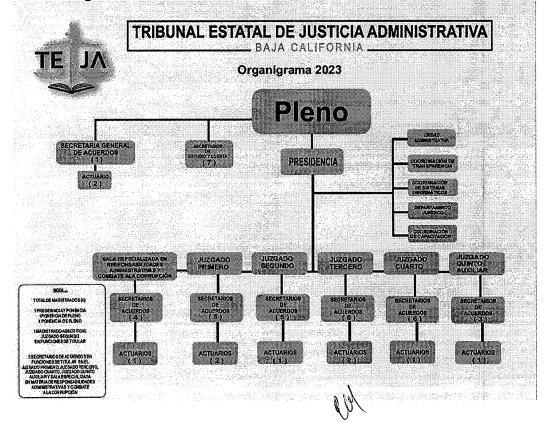
#### Ejercicio Fiscal

En los términos de lo dispuesto por el artículo 23, fracción IX de la Ley del Tribunal Estatal de Justicia Administrativa del Estado de Baja California, corresponde al Presidente del Tribunal dictar las órdenes relacionadas con el ejercicio del presupuesto. Por consiguiente, la responsabilidad, manejo y administración de la Cuenta Pública por el período del 01 de enero al 30 DE SEPTIEMBRE DE 2023 recae en el Licenciado Carlos Rodolfo Montero Vázquez en su carácter de Magistrado Presidente del Tribunal.

#### Contribuciones a que está Obligado el Ente

Las obligaciones fiscales del Tribunal son las de retener y enterar los impuestos y cuotas por concepto de pagos por remuneraciones a sus trabajadores, así como las retenciones a personas físicas, mismas que son enteradas a través del Poder Ejecutivo del Estado.

#### Estructura Organizacional Básica



Calzada Cetys No.2799 Edificio D Colonia Rivera, C.P. 21259 Mexicali, Baja California. Teléfono (686) 554-84-88

### TRIBUNAL ESTATAL DE JUSTICIA ADMINISTRATIVA



#### NOTAS A LOS ESTADOS FINANCIEROS POR EL PERIODO COMPRENDIDO DEL 01 DE ENERO AL 30 DE SEPTIEMBRE DE 2023. (Cifras en Pesos)

### Fideicomisos, mandatos y análogos de los cuales es fideicomitente o fideicomisario.

El Tribunal Estatal de Justicia Administrativa del Estado de Baja California, no cuenta con fideicomisos ni mandatos.

#### 5.- Bases de Preparación de los Estados Financieros.

Las principales políticas aplicadas por el Tribunal en la preparación de sus estados financieros son:

a) Se ha observado la normatividad emitida por el Consejo Nacional para la Armonización Contable (CONAC) y las disposiciones legales aplicables.

b) La normatividad aplicada para el reconocimiento, valuación y revelación de los distintos rubros que integran los estados financieros corresponden a los costos históricos.

c) Los bienes muebles son registrados al costo de adquisición. Las reparaciones se afectan directamente al Presupuesto del ejercicio.

d) Los postulados básicos considerados en la elaboración de los presentes Estados Financieros son:

Sustancia económica, Ente Público, Existencia permanente, Revelación suficiente, Importancia relativa, Registro e Integración Presupuestaria, Devengo contable, Periodo contable, Valuación, Dualidad económica y Consistencia.

e) El manejo y control del presupuesto se registra en cuentas de orden.

#### 6.- Políticas de Contabilidad Significativas

 a) Actualización.- el método utilizado para la actualización del valor de los activos que se encuentran totalmente depreciados pero que se siguen utilizando es el de Avalúo.



b) El Tribunal Estatal de Justicia Administrativa no realiza operaciones en el extranjero.

c) Provisiones.- Se tiene una provisión presupuestal de \$50,000.00 en la partida 79201.- Contingencias Socioeconómicas, a fin de estar en posibilidad de cubrir el monto equivalente a las indemnizaciones que corresponderán a la reparación integral del daño que se ocasione como consecuencia de la actividad administrativa del Tribunal.

Debido a las disposiciones establecidas por el CONAC, el Tribunal Estatal de Justicia Administrativa del Estado de Baja California, respeta la descripción del capítulo, concepto y partida genérica, con la finalidad de estar en condiciones de contar con un marco contable armonizado.

#### 7.- Posición en Moneda Extranjera

El Tribunal Estatal de Justicia Administrativa del Estado de Baja California no tiene activos ni pasivos en moneda extranjera, por lo tanto, no se tiene posición en moneda extranjera ni se cuenta con protección por riesgo cambiario.

#### 8.- Reporte Analítico del Activo

### Vida útil o porcentajes de depreciación, deterioro o amortización utilizados en los diferentes tipos de activos.

La depreciación de los bienes muebles se realiza tomando como base los porcentajes establecidos en la "Guía de Vida Útil Estimada y Porcentajes de Depreciación" emitidos por la CONAC, que son los siguientes:

Muebles de oficina y estantería		10%
Equipo de Cómputo y Tecnologías de la información		33.33%
Otros mobiliarios y equipos de administración		10%
Equipos y aparatos audiovisuales		33.33%
Cámara fotográficas y de video		33.33%
Vehículos y Equipo Terrestre		20%
Sistema de Aire Acondicionado, Calefacción y Refrig.		10%
Equipos de comunicación y telecomunicación		10%
Otros Equipos	1	10%
	1/1	



#### Activos Intangibles

Software	231,145.
Licencias Informáticas e Intelectuales	788,984.
Suma	1'020,129.

La amortización de bienes intangibles no se efectúa debido a aun no han sido publicados aun por el CONAC, ni las tasas de amortización ni el procedimiento.

#### Estimaciones y Deterioros.

El Tribunal no realiza estimaciones de cuentas incobrables, de inventarios, deterioro de activos biológicos, ni ninguna otra.

#### Cambios en el porcentaje de depreciación o valor residual de los activos

El Tribunal no ha efectuado cambios en los porcentajes de depreciación de los activos.

### Importe de los gastos capitalizados en el ejercicio, tanto financieros como de investigación y desarrollo.

El Tribunal no capitalizo gastos durante este periodo.

#### Riesgos por tipo de cambio o tipo de interés de las inversiones financieras.

El Tribunal no realizo adquisiciones en moneda extranjera ni cuenta con inversiones financieras (fideicomisos)

#### Valor activado en el ejercicio de los bienes construidos por la entidad.

El Tribunal no construyo bienes en el periodo correspondiente a este ejercicio.

Otras circunstancias de carácter significativo que afecten el activo, tales como bienes en garantía, señalados en embargo, litigios, títulos de inversiones entregados en garantías, baja significativa del valor de inversiones financieras etc.

Calzada Cetys No.2799 Edificio D Colonia Rivera, C.P. 21259 Mexicali, Baja California. Teléfono (686) 554-84-88



El Tribunal efectuó depósitos en garantía por el importe de \$315,935. que corresponde a los depósitos en garantía a los arrendadores de los locales que ocupan el Pleno, Primera, Segunda Sala y Sala Auxiliar y Tercera Sala ubicadas en las ciudades de Mexicali, Tijuana y Ensenada, respectivamente, como se relacionan a continuación.

#### Depósitos en Garantía

Centro Corporativo de Negocios Mexicali S. de R.L. de C.V.	170,979.
MYO BC S.A. de C.V.	116,800.
C.F.E suministrador de servicios básicos	35,166.
C. Guillermo Leyva Díaz	28,000.
C. Rosalba Pérez Iñiguez	13,000.
Centro Comercial Plaza Patria A.C.	10,640.
C. Consuelo Dalila Carrillo	5,530.
C. F. E.	2,236.
Manantiales del Real Castillo	352.
Purificación integral de Tijuana	60.
Suma	382,763.

No se tienen bienes señalados en embargo, litigios, títulos de inversiones entregados en garantías, y no se tiene inversiones financieras.

### Desmantelamiento de activos, procedimientos, implicaciones, efectos contables.

El Tribunal no realizo desmantelamiento de activos en el periodo correspondiente al presente informe trimestral.

### Administración de activos, planeación con el objetivo de que el ente los utilice de manera más efectiva.

Cada año se realiza el levantamiento de necesidades de adquisiciones de activos para el ejercicio siguiente.

10 I)



#### Principales variaciones en el activo

#### a) Inversiones en Valores

El Tribunal Estatal de Justicia Administrativa del Estado de Baja California, no tiene inversiones en valores

b) Patrimonio de organismos descentralizados de Control Presupuestario indirecto.

El Tribunal no es un organismo descentralizado de Control Presupuestario indirecto, es un órgano constitucional autónomo, con personalidad jurídica y patrimonio propio.

#### c) Inversiones en empresas de participación mayoritaria

El Tribunal no tiene inversiones en empresas de participación mayoritaria

d) Inversiones en empresas de participación minoritaria

El Tribunal no tiene inversiones en empresas de participación minoritarias

e) Patrimonio de organismos descentralizados de control presupuestario directo, según corresponda.

El Tribunal no es un organismo descentralizado de Control Presupuestario directo, es un órgano constitucional autónomo con personalidad jurídica y patrimonio propio.

#### 9.- Fideicomisos, Mandato, Análogos

El Tribunal Estatal de Justicia Administrativa del Estado de Baja California, no cuenta con fideicomisos, ni mandatos.

TEJA

#### NOTAS A LOS ESTADOS FINANCIEROS POR EL PERIODO COMPRENDIDO DEL 01 DE ENERO AL 30 DE SEPTIEMBRE DE 2023. (Cifras en Pesos)

#### 10.- Reporte de Recaudación

La recaudación del Tribunal proviene del subsidio recibido por parte del Gobierno del Estado y de los intereses generados en la cuenta de inversión temporal de efectivo. El análisis del comportamiento de la recaudación de los ingresos, se presenta a continuación:

Concepto	Monto Autorizado	Monto recaudado	o %
Subsidio Gob. del Edo.	101'148,415.	61'828,550.	61.13%

#### 11.- Información sobre la deuda y el Reporte Analítico de la Deuda.

El Tribunal Estatal de Justicia Administrativa de Baja California, no tiene contratada deuda pública.

#### 12.- Calificaciones otorgadas

El Tribunal Estatal de Justicia Administrativa de Baja California, a la fecha, no ha recibido ninguna calificación crediticia.

#### 13.- Proceso de Mejoras

Los principales ordenamientos que regulan el actuar de quienes integramos el Tribunal Estatal de Justicia Administrativa de Baja California, son los que establecen las base para el eficiente y eficaz uso de los recursos públicos y su aplicación en los servicios de telefonía, uso y mantenimiento de vehículos oficiales que son asignados a servidores públicos de la entidad, la asignación de viáticos, pasajes, hospedaje y peajes, la administración de recursos humanos y el servicio de mensajería, así mismo para el área administrativa se han implementado políticas tendientes a optimizar el uso de los recursos financieros, y para el área jurisdiccional se cuenta con material de consulta relativo a la impartición de justicia administrativa y se capacita en forma constante al personal jurisdiccional y administrativo que labora en este órgano jurisdiccional.

#### 14.- Información por segmentos

El Tribunal Estatal de Justicia Administrativa de Baja California, no presenta su información de manera segmentada, ya que debido a su actividad y volumen de operación no lo considera necesario.

### TRIBUNAL ESTATAL DE JUSTICIA ADMINISTRATIVA



#### NOTAS A LOS ESTADOS FINANCIEROS POR EL PERIODO COMPRENDIDO DEL 01 DE ENERO AL 30 DE SEPTIEMBRE DE 2023. (Cifras en Pesos)

#### 15.- Eventos posteriores al cierre

A la fecha de presentación de los estados financieros no han ocurridos más hechos posteriores relevantes que afecten económicamente.

#### 16.- Partes relacionadas

El Tribunal Estatal de Justicia Administrativa de Baja California no cuenta con partes relacionadas las cuales puedan influir en la toma de decisiones financieras y operativas.

#### 17.- Responsabilidad Sobre la Presentación de los Estados Financieros

"Bajo protesta de decir verdad declaramos que los Estado Financieros y sus notas, son razonablemente correctos y son responsabilidad del Emisor".

C.P. BEATRIZ LUNA MENDIVIL LIC. CLAUDIA C./GOMEZ TORRES JEFA DE LA UNIDAD ADMIVA. SECRETARIA GENERAL DE ACUERDOS **ELABORO** REVI\$ LIC. CARLOS RODOLFO MONTERØ VAZQ MAGISTRADO PRESIDENTE. **AUTORIZO** N Ο



DEJUS

A CALIFU

14 205 UNIDOS MEL

RIBUNALES

P

## Tercer Informe Trimestral 2023 TRIBUNAL ESTATAL DE JUSTICIA ADMINISTRATIVA DE BAJA CALIFORNIA Estado Analítico de Ingresos Del 1 de Enero al 30 de Septiembre de 2023

			Ingreso			24 - C. 1
Rubro de Ingresos	Eslimado	Ampliaciones y Reducciones	Modificado	Devengado	Recaudado	Diferencia
	(1)	{2}	(3=1+2)	{4}	(5)	(6= 5 - 1)
Impuestos	0	0	. 0	0	0	0
Cuotas y Aportaciones de Seguridad Social	0	0	0	0	0	0
Contribuciones de Mejoras	0	0	0	0	0	0
Derechos	0	0	0	0	0	0
Productos	0	0	0	0	0	0
Aprovechamientos	0	0	0	0	0	0
Ingresos por Venta de Bienes, Prestación de Servicios y Otros Ingresos	0	1,515,177	1,515,177	1,515,177	1,515,177	1,515,177
Participaciones, Aportaciones, Convenios, Incentivos Derivados de la Colaboración Fiscal y Fondos Distintos de Aportaciones	0	, о	0	o	0	o
Transferencias, Asignaciones, Subsidios y Subvenciones, y Pensiones y Jubilaciones	87,705,365	13,443,050	101,148,415	61,828,550	61,828,550	o
Ingresos Derivados de Financiamientos	. 0	0	0	0	0	0
Total	87,705,365	14,958,227	102,663,592	63,343,727	63,343,727	
				Ingresos excedentes		1,515,177

	Estado Analítico de Ingresos Por Fuente de Financiamiento	Estimado (1)	Ampliaciones y Reducciones	Ingreso Modificado	Devengado (4)	Recaudado	Diferencia
	Ingresos del Poder Ejecutivo Federal o Estatal y de los Municipios Impuestos Cuotas y Aportaciones de Seguridad Social Contribuciones de Mejoras Derechos Productos Aprovechamientos Participaciones, Aportaciones, Convenios, Incentivos Derivados de la Colaboración Fiscal y Fondos Distintos de Aportaciones Transferencias, Asignaciones, Subsidios y Subvenciones, y Pensiones y Jubiliciones		(2) 0 0 0 0 0 0 0 0 0 0 0 0 0 0 0 0 0 0 0	(3≕11:+ 2) 0 0 0 0 0 0 0 0 0 0 0 0 0 0 0 0 0		(5) 0 0 0 0 0 0 0 0 0 0 0 0 0 0 0 0 0 0 0	( <b>3−</b> ( <b>5</b> − 1) 0 0 0 0 0 0 0 0 0 0 0 0 0 0 0 0 0 0 0
E JUSTICIA ADA	Cuotas y Aportaciones de Seguridad Social Productos Ingresos por Venta de Bienes, Prestación de Servicios y Otros Ingresos Transferencias, Asignaciones, Subsidios y Subvenciones y Absidiones y Jubilaciones	<b>87,705,365</b> 0 0 0 87,705,365	<b>14,959,227</b> 0 0 1,515,177 13,443,050	102,663,592 0 0 1,515,177 101,148,415	63,343,727 0 0 1,515,177 61,828,550	63,343,727 0 0 1,515,177 61,828,550	1,515,177 0 1,516,177 0
	Ingresos Derivados de Financiamientos	o	0	0	o	O	0
		87,705,365	14,958,227	102,663,592	63,343,727	63,343,727	
ACALIFORMUN E N O		ZLUNA MENDIVIL DMINISTRATIVA (ELABORO)				CLAUMA CAROLINA GOMEZ TO ARIA GENERAL DE ACUERDOS	
		All I and I					

LIC. CARLOS RODOLFO MONTERO VAZQUEZ MAGISTRADO PRESIDENTE (AUTORIZO)



Tercer Informe Trimestral 2023 TRIBUNAL ESTATAL DE JUSTICIA ADMINISTRATIVA DE BAJA CALIFORNIA Estado Analítico del Ejercicio del Presupuesto de Egresos Clasificación por Objeto del Gasto (Capítulo y Concepto) Del 1 de Enero al 30 de Septiembre de 2023

Concepto	Aprobado	Ampliaciones/ (Reducciones)	Egresos Modificado	Devengado	Pagado	Subejercicio
	1	2	3 = (1+2)	4	5	6 = (3 - 4)
ervicios Personales	72,807,120	6,152,378	78,959,498	40,389,436	40,152,179	38,570,06
Remuneraciones al Personal de Carácter Permanente	30,128,149	564,200	30,692,349	15,604,905	15,600,253	15,087,44
Remuneraciones al Personal de Carácter Transitorio	1,021,302	0	1,021,302	607,078	607,078	414,22
Remuneraciones Adicionales y Especiales	30,124,119	1,961,845	32,085,964	17,841,728	17,841,728	14,244,23
Seguridad Social	6,678,411	3,626,333	10,304,744	3,787,066	3,554,461	6,517,6
Otras Prestaciones Sociales y Económicas	4,467,839	0	4,467,839	2,548,659	2,548,659	1,919,1
Previsiones Pago de Estímulos a Servidores Públicos	0 387,300	0	0 387,300	0	0	387,3
ateriales y Suministros	1,903,600	113,000	2,016,600	1,110,153	1,013,943	906,4
Materiales de Administración, Emisión de						
Documentos y Artículos Oficiales	1,257,450	100,000	1,357,450	798,742	702,532	558,
Alimentos y Utensilios	114,000	10,000	124,000	63,610	63,610	60,
Materias Primas y Materiales de Producción y Comercialización	0	0	0	0	0	
Materiales y Artículos de Construcción y de Reparación	4,000	3,000	7,000	3,549	3,549	3,4
Productos Químicos, Farmacéuticos y de	11,000	0	11,000	1,244	1,244	9,7
Laboratorio Combustibles, Lubricantes y Aditivos	494,650	0	494,650	230,621	230,621	264,0
Vestuario, Blancos, Prendas de Protección y	0	0	0	0	0	,
Artículos Deportivos	0		0	0	0	
Materiales y Suministros Para Seguridad Herramientas, Refacciones y Accesorios	-	-	·	-	-	
Menores	22,500	0	22,500	12,387	12,387	10,
ervicios Generales	11,624,745	1,205,512	12,830,257	6,241,007	5,875,032	6,589,
Servicios Básicos	1,266,840	0	1,266,840	632,333	611,744	634,
Servicios de Arrendamiento	7,263,910	-1,134,135	6,129,775	3,601,700	3,332,713	2,528,
Servicios Profesionales, Científicos, Técnicos y Otros Servicios	1,096,650	349,890	1,446,540	694,550	634,462	751,
Servicios Financieros, Bancarios y Comerciales	307,380	30,000	337,380	197,162	197,162	140,
Servicios de Instalación, Reparación, Mantenimiento y Conservación	860,260	<b>o</b>	860,260	412,093	396,313	448,
Servicios de Comunicación Social y Publicidad	0	0	0	0	0	
Servicios de Traslado y Viáticos	552,405	301,985	854,390	556,299	555,769	298,
Servicios Oficiales	124,600	0	124,600	28,714	28,714	95,
Otros Servicios Generales ransferencias, Asignaciones, Subsidios y Otras	152,700	1,657,772	1,810,472	118,156	118,156	1,692
yudas	0	5,879,300	5,879,300	0	0	5,879
Transferencias Internas y Asignaciones al Sector Público	0	5,879,300	5,879,300	0	0	5,879,
Transferencias al Resto del Sector Público	0	0	0	0	0	
Subsidios y Subvenciones	0	0	0	0	0	
Ayudas Sociales	0	0	0	0	.0	
Pensiones y Jubilaciones Transferencias a Fideicomisos, Mandatos y	0	0	0	0	0	
Otros Análogos Transferencias a la Seguridad Social	0	0	0	0		
Donativos	0	0	0	0	0	
Transferencias al Exterior	0	0	. 0	0	0	
ienes Muebles, inmuebles e Intangibles	1,319,900	339,260	1,659,160	1,361,306	1,294,933	297
Mobiliario y Equipo de Administración Mobiliario y Equipo Educacional y Recreativo	1,102,280 0	195,460 0	1,297,740 0	1,077,164	1,067,573 0	220
Equipo e Instrumental Médico y de Laboratorio	0	ů,	0	0	0	
Vehículos y Equipo de Transporte	0	0	0	0	0	
Equipo de Defensa y Seguridad	0	0	<b>N</b> 0	0	0	
Maquinaria, Otros Equipos y Herramientas	33,020	143,800	176,820	174 522	117,740	2,



#### Tercer Informe Trimestral 2023 TRIBUNAL ESTATAL DE JUSTICIA ADMINISTRATIVA DE BAJA CALIFORNIA Estado Analítico del Ejercicio del Presupuesto de Egresos Clasificación por Objeto del Gasto (Capítulo y Concepto) Del 1 de Enero al 30 de Septiembre de 2023

-

			Egresos			Subejercicio
Concepto	Aprobado	Ampliaciones/ (Reducciones)	Modificado	Devengado	Pagado	Real Providence
	1	2	3 = (1+2)	4	5	6 = (3 - 4)
Activos Biológicos	U	0	0	0	0	
Bienes Inmuebles	184,600	U	101 000	0	0	74,98
Activos Intangibles	164,600	0	184,600	109,620	109,620	74,90
Inversión Pública	0	0	0	0	0	
Obra Pública en Bienes de Dominio Público	0	0	0	0	0	
Obra Pública en Bienes Propios	0	0	0	0	0	
Proyectos Productivos y Acciones de Fomento	• 0	0	0	0	0	
Inversiones Financieras y Otras Provisiones	50,000	0	50,000	0	0	50,00
Inversiones Para el Fomento de Actividades Productivas	. 0	0	0	0	0	<b>.</b>
Acciones y Participaciones de Capital	0	0	0	0	0	
Compra de Títulos y Valores	0	0	0	0	0	
Concesión de Préstamos	0	0	0	0	· 0	
Inversiones en Fideicomisos, Mandatos y Otros Análogos	0	0	0	o	. 0	
Otras Inversiones Financieras	0	0	0	0	0	
Provisiones para Contingencias y Otras Erogaciones Especiales	50,000	0	50,000	o	o	50,00
Participaciones y Aportaciones	0	0	0	0	0	
Participaciones	0	0	0	0	0	
Aportaciones	0	0	0	0	0	
Convenios	0	0	0	0	0	
Deuda Pública	0	0	0	0	0	
Amortización de la Deuda Pública	0	o	0	0	0	
Intereses de la Deuda Pública	· 0	0	0	0	0	
Comisiones de la Deuda Pública	0	0	0	0	0	
Gastos de la Deuda Pública	0	0	0	0	0	
Costo por Coberturas	0	0	0	0	0	
Apoyos Financieros	0	0	0	0	0	
Adeudos de Ejercicios Fiscales Anteriores (Adefas)	0	0	0	0	0	
Total del Gasto	87,705,365	13,689,450	101,394,815	49,101,902	48,336,088	52,292,91

DE Kinty d UNIDOS C.P. BEATRIZ LUNA MENDIVIL JEFA DE LA UNIDAD ADMINISTRATIVA (ELABORO BUNA ñ LIC. CARLOS RODOLFO MONTERO VAZQUEZ MAGISTRADO PRESIDENTE (AUTORIZO) P .... ħ.  $\bigcirc$ 

LIC, CHAUDIA CAROLINA GOMEZ TORRES SECRETARIA GENERAL DE ACUERDOS (REVISO)



Tercer Informe Trimestral 2023 TRIBUNAL ESTATAL DE JUSTICIA ADMINISTRATIVA DE BAJA CALIFORNIA Estado Analítico del Ejercicio del Presupuesto de Egresos Clasificación Económica (por Tipo de Gasto) Del 1 de Enero al 30 de Septiembre de 2023

Concepto	Aprobado 1	Ampliaciones/ (Reducciones) 2	Egresos Modificado 3 = (1+2)	Devengado 4	Pagado 5	Subejercicio 6 = ( 3 - 4 )
Gasto Corriente	86,385,465	13,350,190	99,735,655	47,740,596	47,041,154	51,995,059
Gasto de Capital	1,319,900	339,260	1,659,160	1,361,306	1,294,933	297,854
Amortización de la Deuda y Disminución de Pasivos	o	0	о	0	0	o
Pensiones y Jubilaciones	0	0	o	0	0	o
Participaciones	· 0	0	· 0	0	· 0	0
Total del Gasto	87,705,365	13,689,450	101,394,815	49,101,902	48,336,088	52,292,913
JEFA DE LA UNIDAD AL	Z LUNA MENDIVIL DMINISTRATIVA (ELABORO)	P	AL DE JUSTICIA OS UNIDOS ANDALO UNIDOS ANDALO CALIFORNIA LENO		EAUDIA CAROLINA GOMEZ TOF	

PRESIDENCIA DEL TRIBUNAL ESTATAL DE JUSTICIA 87,705,365 52,292,913 13,689,450 101,394,815 49,101,902 48,336,088 ADMINISTRATIVA DE BAJA CALIFORNIA PLENO DEL TRIBUNAL 29,629,696 403,292 30,032,988 14,860,130 14,638,933 15,172,858 PRESIDENCIA 756,672 151,034 907,706 463,171 462,008 444,535 SECRETARIA GENERAL DE ACUERDOS 5,535,949 850,607 6,386,555 3,272,793 3,254,686 3,113,762 UNIDAD ADMINISTRATIVA 4,963,145 1,249,791 6,212,936 3,290,510 3,229,331 2,922,426 UNIDAD DE TRANSPARENCIA 659,473 289,315 464,787 95,792 755,265 290,478 JUZGADO PRIMERO (MEXICALI) 5,447,147 10,528,079 1,297,231 11,825,310 6,378,163 6,267,617 JUZGADO SEGUNDO (TIJUANA) 9,969,053 925,914 10,894,966 4,882,307 4,823,553 6,012,659 JUZGADO TERCERO (ENSENADA) 9,001,282 1,154,701 10,155,983 5,285,840 5,203,054 4,870,143 JUZGADO CUARTO (TIJUANA) 8,744,165 1,211,369 9,955,534 5,314,750 5,270,105 4,640,784 SALA ESPECIALIZADA (MEXICALI) 7,917,852 1,403,743 9,321,595 4,065,061 4,004,947 5,256,533 JUZGADO QUINTO AUXILIAR (TIJUANA) 4,945,977 4,945,977 998,699 892,538 3,947,278 Total del Gasto 87,705,365 13,689,450 101,394,815 49,101,902 48,336,088 52,292,913 Seating 2 UNIDOS UNIDOS 5 C.P. BEATRIZ LUNA MENDIVIL LIC, CLAUDIA CAROLINA GOMEZ TORRES JEFA DE LA UNIDAD ADMINISTRATIVA (ELABORO) SECRETARIA GENERAL DE ACUERDOS (REVISO) ž BUN LIC. CARLOS RODOLFO MONTERO VAZQUEZ MAGISTRADO PRESIDENTE (AUTORIZO) CALIFO PLENO s.

TEJA

Concepto

Tercer Informe Trimestral 2023 TRIBUNAL ESTATAL DE JUSTICIA ADMINISTRATIVA DE BAJA CALIFORNIA Estado Analítico del Ejercicio del Presupuesto de Egresos Clasificación Administrativa Del 1 de Enero al 30 de Septiembre de 2023

Ampliaciones/

(Reducciones)

2

Aprobado

Egresos

Modificado

3=(1+2)

Devengado

Pagado

П

Subejercicio

6 = (3 - 4)



#### Tercer Informe Trimestral 2023 TRIBUNAL ESTATAL DE JUSTICIA ADMINISTRATIVA DE BAJA CALIFORNIA Estado Analítico del Ejercicio del Presupuesto de Egresos Clasificación Funcional (Finalidad y Función) Del 1 de Enero al 30 de Septiembre de 2023

Сопсерко	Aprobado 1	Ampliaciones/ (Reducciones)	Egresos Modificado 3 = (1 + 2 )	Devengado 4	Pagado S	Subejercicio 6 = ( 3 - 4 )
obierno	87,705,365	13,689,450	101,394,815	49,101,902		
Legislación	0	0	0	0	0	0
Justicia	87,705,365	13,689,450	101,394,815	49,101,902	48,336,088	52,292,913
Coordinación de la Política de Gobierno	0	0	0	0	0	0
Relaciones Exteriores	0	. 0	0	0	0	0
Asuntos Financieros y Hacendarios	0	0	0	0	0	0
Seguridad Nacional	0	0	0	0	0	
Asuntos de Orden Público y de Seguridad Interior	0	0	0		0	
Otros Servicios Generales	U	0	U	/ U		
esarrollo Social	0	0	. 0	0	0	0
Protección Ambiental	0	0			0	0
Vivienda y Servicios a la Comunidad	P	0	0	o	o	0
Salud	LOE .	SICIA	0	o c	0	0
Recreación, Cultura y Otras Manifestaciones Sociales	A STOR		0	0	0	0
Educación	S UNUS	ALL IN O	0	0	0	0
Protección Social	14 20 0 0 0 0 0 0 0 0 0 0 0 0 0 0 0 0 0 0		0	0	0	0
Otros Asuntos Sociales	E S Sm	0 3 0	0	) . C	0	0
	EST EST	STATIS IS				
esarrollo Económico			0	0	0	0
Asuntos Económicos, Comerciales y Laborales en General	IZ Se China	A SI	0		0	
Agropecuaria, Silvicultura, Pesca y Caza	K Store		0			
Combustibles y Energía			0			
Minería, Manufacturas y Construcción Transporte			0			
Comunicaciones	Es	- CANA	. 0			0
Turismo	CA CA		0			
Ciencia, Tecnología e Innovación	0		0			
Otras Industrias y Otros Asuntos Económicos	PL	ENO a	0		0	0
tras no Clasificadas en Funciones Anteriores	0	0	0	0	0	0
Transacciones de la Deuda Publica / Costo Financiero de la Deuda	. 0	0	0	) o	C	0
Transferencias, Participaciones y Aportaciones entre Diferentes Niveles y						
Ordenes de Gobierno	U	U U		/j U	, v	
Saneamiento del Sistema Financiero	A o	0	0	o a	o 0	0
Adeudos de Ejercicios Fiscales Anteriores	°	0	0	) C	o c	0
otal del Gasto	87,705,365	13,689,450	101,394,815	49,101,902	48,336,088	52,292,913
Sealing Land	A			Æ		
G.P. BEATRIZ LUNA MENDIVIL JEFA DE LA UNIDAD ADMINISTRATIVA (ELABORO					DE ACUERDOS (REVISO)	
LIC. CARLOS RODOLFO MONTERO VAZQUEZ MAGISTRADO PRESIDENTE (AUTORIZO)						



#### **Tercer Informe Trimestral 2023** TRIBUNAL ESTATAL DE JUSTICIA ADMINISTRATIVA DE BAJA CALIFORNIA Endeudamiento Neto Del 1 de Enero al 30 de Septiembre de 2023

entificación de Crédito o Instrumento	Contratación / Colocación		Endeudamiento Neto
	A	В	C = A - B
	Créditos Bancarios		
		1	(
			(
			(
	SIN INFORMACION A REVEL	AR	
Total Créditos Bancarios	0	0	
		v	
	Otros Instrumentos de Deu		
	Otros instrumentos de Dedi		and the second
i	SIN INFORMACION A REVEL	AD ·	
	SIN INFORMACION A REVEL	AR	
· · · · · · · · · · · · · · · · · · ·			
			'
Total Otros Instrumentos de Deuda	0	0	
	1		
TOTAL	0	0	

Dia C.P. BEATRIZ LUNA MENDIVIL

JEFA DE LA UNIDAD ADMINISTRATIVA (ELABORO)

LIC. CLAUDIA CAROLINA GOMEZ TORRES SECRETARIA GENERAL DE ACUERDOS (REVISO)



LIC. CARLOS RODOLFO MONTERO VAZQUEZ MAGISTRADO PRESIDENTE (AUTORIZO)



#### Tercer Infiorme Trimestral 2023 TRIBUNAL ESTATAL DE JUSTICIA ADMINISTRATIVA DE BAJA CALIFORNIA Intereses de la Deuda Del 1 de Enero al 30 de Septiembre de 2023

.

Identificación de Crédito o Instrumento	Devengado	Pagado
Créditos B	ancarios	
SIN INFORMACIO		
Total de intereses de Créditos Bancarios	0	0
Otros Instrumer	ntos de Deuda	
SIN INFORMACIO		
Total de intereses de Otros Instrumentos de Deuda	0	0
TOTAL	0	0
	hamman har a ta an	
	٨	HEM .
C.P. DEATRIZ LUNAMENDIVIL	LIC. CLAUDIA CARC	
JEFA DE LA UNIDAD ADMINISTRATIVA (ELABORO)		L DE ACUERDOS (REVISO)
Solution States	AVER COMMENT	
	NOS ISTR	
LIC. CARLOS RODOLFØ MONTERO VAZQUEZ	<i>S</i> /7	
MAGISTRADO PRESIDENTE (AUTORIZO)	ORNIA	
PLE	NO	
b Eneo Essa	<b>. . . .</b>	

.



#### Tercer Informe Trimestral 2023 TRIBUNAL ESTATAL DE JUSTICIA ADMINISTRATIVA DE BAJA CALIFORNIA Indicadores de Postura Fiscal Del 1 de Enero al 30 de Septiembre de 2023 (Cifras en pesos)

Concepto	Estimado/Aprobado	Devengado	Recaudado/Pagado
I. Ingresos Presupuestarios	87,705,365	63,343,727	63,343,727
1. Ingresos del Gobierno de la Entidad Federativa	87,705,365	63,343,727	63,343,727
2. Ingresos del Sector Paraestatal	0	0	C
II. Egresos Presupuestarios	87,705,365	49,101,902	48,336,088
3. Egresos del Gobierno de la Entidad Federativa	87,705,365	49,101,902	48,336,088
4. Egresos del Sector Paraestatal	0	0	C
III. Balance Presupuestario (Superávit o Déficit) (III = I - II)	0	14,241,825	15,007,639

Concepto	Estimado/Aprobado	Devengado	Recaudado/Pagado
III. Balance presupuestario (Superávit o Déficit)	0	14,241,825	15,007,639
IV. Intereses, Comisiones y Gastos de la Deuda	0	0	0
V. Balance Primario (Superávit o Déficit) (V= III + IV)	0	14,241,825	15,007,639

Concepto	Estimado/Aprobado	Devengado	Recaudado/Pagado
A. Financiamiento	0	0	
3. Amortización de la deuda	0	0	······
C. Financiamiento Neto	0	0	



LIC. CARLOS RODOLFO MÓNTERO VAZQUEZ MAGISTRADO PRESIDENTE (AUTORIZO) PLENO

LIC. CLAUDIA CAROLINA GOMEZ TORRES SECRETARIA GENERAL DE ACUERDOS (REVISO)



#### Tercer Informe Trimestral 2023 TRIBUNAL ESTATAL DE JUSTICIA ADMINISTRATIVA DE BAJA CALIFORNIA Gasto por Categoría Programática Del 1 de Enero al 30 de Septiembre de 2023

Concepto	Aprobado	Ampliaciones/ (Reducciones) 2	Egresos Modificado 3 = (1 + 2 )	Devengado	Pagado	Subejercicio 6 = ( 3 - 4 )
Programas	87,705,365	13,689,450		49,101,902		52,292,913
Subsidios: Sector Social y Privado o Entidades Federativas y Municipios	0	· 0	0	0	· 0	o
Sujetos a Reglas de Operación	0	0	0	0	0	0
Otros Subsidios	0	0	0	0	0	0
Desempeño de las Funciones	87,705,365	13,689,450	1	49,101,902		52,292,913
Prestación de Servicios Públicos	87,705,365	13,689,450	101,394,815	49,101,902	48,336,088	52,292,913
Provisión de Bienes Públicos	0	0	0	0	0	0
Planeación, seguimiento y evaluación de políticas públicas	0	. 0	0	0	0	0
Promoción y fomento	0	· 0	0	0	0	0
Regulación y supervisión	0	0 ۋر.	. 0	Q	a 0	0
Funciones de las Fuerzas Armadas (Únicamente Gobierno Federal)	0	. 0	0	o	0	o
Específicos	0	DEJU	STIC	0	0	0
Proyectos de Inversión	0	TALO	0	0	0	0
Administrativos y de Apoyo	0	STAL UNIDG	Mp. Of O	0	0	0
Apoyo al proceso presupuestario y para mejorar la eficiencia institucional	0	4 5		0	0	o
Apoyo a la función pública y al mejoramiento de la gestión	0	S & 540	is II o	0	0	0
Operaciones ajenas	0	15 4 7K W		0	0	0
Compromisos	0	19 12 15 TURO		0	o	0
Obligaciones de cumplimiento de resolución jurisdiccional	0	TRIBUNAL	ATTIN O	0	0	0
Desastres Naturales	0	1 30 300	0	0	0	0
Obligaciones	0	1 2 3 6	0	0	0	0
Pensiones y jubilaciones	0		0	0	0	0
Aportaciones a la seguridad social	0	EA IA DO	COFFINIA 0	0	0	0
Aportaciones a fondos de estabilización	0	AJA CA	0	0	0	0
Aportaciones a fondos de inversión y reestructura de pensiones	s   0			0	0	0
Programas de Gasto Federalizado (Gobierno Federal)	0			0	0	0
Gasto Federalizado	0	0	0	0	0	o
Participaciones a entidades federativas y municipios	0	0	0	0	0	0
Costo financiero, deuda o apoyos a deudores y ahorradores de la banca	· 0	0	o	0	o	0
Adeudos de ejercicios fiscales anteriores	0	0	0	o	0	0
Total del Gasto	A A 87,705,365	13,689,450	101,394,815	49,101,902	48,336,088	52,292,913

Sinty 0 C.P. BEATRIZ LUNA MENDIVIL Ć JEFA DE LA UNIDAD ADMINISTRATIVA (ELABOR

LIC. CARLOS RODOLFO MONTERO VAZQUEZ MAGISTRADO PRESIDENTE (AUTORIZO) LIC. CAUDIA CAROLINA GOMEZ TORRES

SECRETARIA GENERAL DE ACUERDOS (REVISO)

- . ·




### TRIBUNAL ESTATAL DE JUSTICIA ADMINISTRATIVA DE **BAJA CALIFORNIA**

### **PROGRAMAS Y PROYECTOS DE INVERSION** AL 30 DE SEPTIEMBRE DE 2023

### EL TRIBUNAL ESTATAL DE JUSTICIA ADMINISTRATIVA DE BAJA CALIFORNIA NO CUENTA CON PROGRAMAS Y PROYECTOS DE **INVERSION**

**"SIN INFORMACION A REVELAR"** 





TRIBL	INAL ESTATAL DE JUS	STICIA ADMINISTRATIVA DE B.C	A CONTRACTOR OF THE OWNER	
ESTRUCTURA DEL INDICADOR			di Bengan Ke	
ORDEN			01 / 01	
NOMBRE DEL INDICADOR	COBERTURA DEL DICTADO D LOAIZA MARTINEZ	E SENTENCIAS DE PLENO DE LA PONENCIA "	1 MAGISTRADO ALBERTO	
FORMULA DE CALCULO	PESP1= (TSDTA / TRCP)X100			
DIMENSION QUE ATIENDE	COBERTURA, EFICIENCIA			
AMBITO GEOGRAFICO	ESTATAL			
FRECUENCIA DE MEDICION	TRIMESTRAL			
UNIDAD DE MEDIDA	CITACIONES Y SENTENCIAS			
PERIODO	TOTAL DE SENTENCIAS DICTADAS EN EL TRIMESTRE / AÑO	TOTAL DE RECURSOS CITADOS EN EL TRIMESTRE / AÑO	% DE COBERTURA, EFICIENCIA	
TRIMESTRAL	150	278	54%	

ph

SEMAFORIZACION	RANGO
ROJO: CRITICO	PESP1 < 50%
AMARILLO: MEJORABLE	PESP1 < 60% o ≥ 50%
VERDE: ACEPTABLE	PESP1 ≥ 60 %





TRIE	BUNAL ESTATAL DE JUS	STICIA ADMINISTRATIVA DE B.C		
ESTRUCTURA DEL INDICADOR			01100	
ORDEN NOMBRE DEL INDICADOR	COBERTURA DEL DICTADO D GUILLERMO MORENO SADA	E SENTENCIAS DE PLENO DE LA PONENCIA 2	2 MAGISTRADO	
FORMULA DE CALCULO	PESP2= (TSDTA / TRCP)X100			
DIMENSION QUE ATIENDE	COBERTURA, EFICIENCIA			
AMBITO GEOGRAFICO	ESTATAL			
FRECUENCIA DE MEDICION	TRIMESTRAL			
UNIDAD DE MEDIDA	CITACIONES Y SENTENCIAS	(	ł	
PERIODO	TOTAL DE SENTENCIAS         TOTAL DE RECURSOS CITADOS EN EL         % DE COBERTURA,           DICTADAS EN EL         TRIMESTRE / AÑO         % DE COBERTURA,			
TRIMESTRAL	102	252	40%	

en

SEMAFORIZACION	RANGO
ROJO: CRITICO	PESP2 < 50%
AMARILLO: MEJORABLE	PESP2 < 60% o ≥ 50%
VERDE: ACEPTABLE	PESP2 ≥ 60 %





TRIBUI	NAL ESTATAL DE JUS	STICIA ADMINISTRATIVA DE B.C		
ESTRUCTURA DEL INDICADOR				
ORDEN		· · · · · · · · · · · · · · · · · · ·	01703	
NOMBRE DEL INDICADOR COBERTURA DEL DICTADO DE SENTENCIAS DE PLENO DE LA PONENCIA 3 CARLOS RODOLFO MONTERO VAZQUEZ				
FORMULA DE CALCULO	PESP3= (TSDTA / TRCP)X100			
DIMENSION QUE ATIENDE	COBERTURA, EFICIENCIA			
AMBITO GEOGRAFICO	ESTATAL			
FRECUENCIA DE MEDICION	TRIMESTRAL			
UNIDAD DE MEDIDA	CITACIONES Y SENTENCIAS			
PERIODO	TOTAL DE SENTENCIAS DICTADAS EN EL TRIMESTRE / AÑOTOTAL DE RECURSOS CITADOS EN EL TRIMESTRE / AÑO% DE COBERTURA, 			
TRIMESTRAL	180	262	69%	

N

SEMAFORIZACION	RANGO
ROJO: CRITICO	PESP3 < 50%
AMARILLO: MEJORABLE	PESP3 < 60% o ≥ 50%
VERDE: ACEPTABLE	PESP3 ≥ 60 %





TRIBUNAL ESTATAL DE JUSTICIA ADMINISTRATIVA DE B.C.					
ESTRUCTURA DEL INDICADOR					
ORDEN			01 / 04		
NOMBRE DEL INDICADOR	NOMBRE DEL INDICADOR COBERTURA DEL DICTADO DE SENTENCIAS DEL JUZGADO PRIMERO EN MEXICALI				
FORMULA DE CALCULO	PEDSJ1= (TSDTA / TECTA X100				
DIMENSION QUE ATIENDE	COBERTURA, EFICIENCIA, EFICACIA				
AMBITO GEOGRAFICO	ESTATAL				
FRECUENCIA DE MEDICION TRIMESTRAL					
UNIDAD DE MEDIDA	CITACIONES Y SENTENCIA	S			
PERIODO	TOTAL DE SENTENCIAS DICTADAS EN EL TRIMESTRE / AÑO         TOTAL DE EXPEDIENTES CITADOS EN EL TRIMESTRE / AÑO         % DE COBERTURA, EFICIENCIA, EFICACIA				
TRIMESTRAL	156	59	264%		

ROJO: CRITICO	PEDSS1 < 50%	1
AMARILLO: MEJORABLE	PEDSS1 < 70% o ≥ 50%	1
VERDE: ACEPTABLE	PEDSS1 ≥ 70 %	1





TRIBUNAL ESTATAL DE JUSTICIA ADMINISTRATIVA DE B.C.					
ESTRUCTURA DEL INDICADOR					
ORDEN			01 7 05		
NOMBRE DEL INDICADOR	COBERTURA DEL DICTADO DE SENTENCIAS DEL JUZGADO SEGUNDO EN TIJUANA				
FORMULA DE CALCULO		PEDSJ2= (TSDTA / TECTA X100			
DIMENSION QUE ATIENDE	COBERTURA, EFICIENCIA, EFICACIA				
AMBITO GEOGRAFICO	ESTATAL				
FRECUENCIA DE MEDICION	TRIMESTRAL				
UNIDAD DE MEDIDA	CITACIONES Y SENTENCIAS				
PERIODO	TOTAL DE SENTENCIAS DICTADAS EN EL TRIMESTRE / AÑO	TOTAL DE EXPEDIENTES CITADOS EN EL TRIMESTRE / AÑO	% DE COBERTURA, EFICIENCIA, EFICACIA		
TRIMESTRAL	73	112	65%		

W

SEMAFORIZACION	RANGO
ROJO: CRITICO	PEDSS2 < 50%
AMARILLO: MEJORABLE	PEDSS2 < 70% o ≥ 50%
VERDE: ACEPTABLE	PEDSS2 ≥ 70 %



t



	NALESTATAL DE ILIS	STICIA ADMINISTRATIVA DE BIC	
ESTRUCTURA DEL INDICADOR			
ORDEN			01 / 06
NOMBRE DEL INDICADOR	COBERTURA DEL DICTADO DE SENTENCIAS DEL JUZGADO CUARTO EN TIJUANA		
FORMULA DE CALCULO	PEDSJA= (TSDTA / TECTA X100		
DIMENSION QUE ATIENDE	COBERTURA, EFICIENCIA, EFICACIA		
AMBITO GEOGRAFICO	ESTATAL		
FRECUENCIA DE MEDICION	TRIMESTRAL		
UNIDAD DE MEDIDA			
PERIODO	TOTAL DE SENTENCIAS DICTADAS EN EL TRIMESTRE / AÑO	TOTAL DE EXPEDIENTES CITADOS EN EL TRIMESTRE / AÑO	% DE COBERTURA, EFICIENCIA, EFICACIA
TRIMESTRAL	149	72	207%

	STAAL DE JUSTICIA TO
l d	THIND INTO A TOTAL
V	PLENO


SEMAFORIZACION	RANGO
ROJO: CRITICO	PEDSSA < 50%
AMARILLO: MEJORABLE	PEDSSA < 70% o ≥ 50%
VERDE: ACEPTABLE	PEDSSA ≥ 70 %



TRIBU	NAL ESTATAL DE JU	STICIA ADMINISTRATIVA DE B.C	
ESTRUCTURA DEL INDICADOR			
ORDEN			01 / 07
NOMBRE DEL INDICADOR	COBERTURA DEL DICTADO DE SENTENCIAS DEL JUZGADO TERCERO EN ENSENADA		
FORMULA DE CALCULO	PEDSJ3= (TSDTA / TECTA X100		
DIMENSION QUE ATIENDE	COBERTURA, EFICIENCIA, EFICACIA		
AMBITO GEOGRAFICO	ESTATAL		
FRECUENCIA DE MEDICION	TRIMESTRAL		
UNIDAD DE MEDIDA	CITACIONES Y SENTENCIAS		
PERIODO	TOTAL DE SENTENCIAS DICTADAS EN EL TRIMESTRE / AÑO	TOTAL DE EXPEDIENTES CITADOS EN EL TRIMESTRE / AÑO	% DE COBERTURA, EFICIENCIA, EFICACIA
TRIMESTRAL	542	419	129%

ØM

SEMAFORIZACION	RANGO
ROJO: CRITICO	PEDSS3 < 50%
AMARILLO: MEJORABLE	PEDSS3 < 70% o ≥ 50%
VERDE: ACEPTABLE	PEDSS3 ≥ 70 %




1



TRIBU	NAL ESTATAL DE JUS	TICIA ADMINISTRATIVA DE BIC	
ESTRUCTURA DEL INDICADOR			
ORDEN			04.7.08
NOMBRE DEL INDICADOR	EFECTIVIDAD DE LAS SENTENCIAS DE JUZGADOS DICTADAS CONFIRMADAS POR EL PLENO)		
FORMULA DE CALCULO		PSJCP= ( TSJC / TSRRSJ) X 100	5.400 c .
DIMENSION QUE ATIENDE	CALIDAD		
AMBITO GEOGRAFICO	ESTATAL		
FRECUENCIA DE MEDICION	TRIMESTRAL		
	SENTENCIAS	ł	
PERIODO	TOTAL DE SENTENCIAS EN RECURSOS DE REVISION INTERPUESTOS EN CONTRA DE LAS RESOLUCIONES DE LOS JUZGADOS	TOTAL DE SENTENCIAS DE JUZGADO CONFIRMADAS POR EL PLENO DEL TRIBUNAL	% DE CALIDAD
TRIMESTRAL	432	104	24%

SEMAFORIZACION	RANGO
ROJO: CRITICO	PSSCP ≤ 49%
AMARILLO: MEJORABLE	PSSCP ≥ 50% o ≤ 74%
VERDE: ACEPTABLE	PSSCP ≥ 75 %



ŧ




#### TRIBUNAL ESTATAL DE JUSTICIA ADMINISTRATIVA DE B.C

ESTRUCTURA DEL INDICADOR

ORDEN			01 / 09
NOMBRE DEL INDICADOR	EFECTIVIDAD DE LAS SENTENCI	AS DE PLENO ( CONFIRMADAS POR LOS TRIBUNA	LES FEDERALES)
FORMULA DE CALCULO	PSPCTF =( TSACSP / TSADTF ) X 100		
DIMENSION QUE ATIENDE	CALIDAD		
AMBITO GEOGRAFICO	ESTATAL		
FRECUENCIA DE MEDICION	TRIMESTRAL		
UNIDAD DE MEDIDA	SENTENCIAS		
PERIODO	TOTAL DE SENTENCIAS DE AMPARO DIRECTO DICTADAS POR TRIBUNALES FEDERALES	TOTAL DE SENTENCIAS DE AMPARO QUE CONFIRMAN LAS SENTENCIAS DEL PLENO	% DE CALIDAD
TRIMESTRAL	24	12	50%

SEMAFORIZACION	RANGO
ROJO: CRITICO	PSSCP ≤ 49%
AMARILLO: MEJORABLE	PSSCP ≥ 50% o ≤ 74%
VERDE: ACEPTABLE	PSSCP ≥ 75 %






ł

TRIBU	NAL ESTATAL DE JUS	STICIA ADMINISTRATIVA DE B.C									
ESTRUCTURA DEL INDICADOR		11111111111111111111111111111111111111									
ORDEN			01/0								
NOMBRE DEL INDICADOR	COBERTURA DEL DICTADO DE S	ENTENCIAS DE LA SALA ESPECIALIZADA EN COI	MBATE A LA CORRUPCION								
FORMULA DE CALCULO		PEDSSE= (TSDTA / TECTA X100									
DIMENSION QUE ATIENDE	COBERTURA, EFICIENCIA,	DBERTURA, EFICIENCIA, EFICACIA									
AMBITO GEOGRAFICO	ESTATAL	STATAL									
FRECUENCIA DE MEDICION	TRIMESTRAL										
UNIDAD DE MEDIDA	DEMANDAS Y SENTENCIAS	<b>)</b>									
PERIODO	TOTAL DE SENTENCIAS DICTADAS EN EL TRIMESTRE / AÑO	TOTAL DE EXPEDIENTES CITADOS EN EL TRIMESTRE / AÑO	% DE COBERTURA, EFICIENCIA, EFICACIA								
TRIMESTRAL	42	44	95%								

SEMAFORIZACION	RANGO	
ROJO: CRITICO	PEDSSE < 50%	
AMARILLO: MEJORABLE	PEDSSE < 70% o ≥ 50%	.0
VERDE: ACEPTABLE	PEDSSE ≥ 70 %	M





# TRIBUNAL ESTATAL DE JUSTICIA ADMINISTRATIVA DE B.C.

ESTRUCTURA DEL INDICADOR

ORDEN			01 / 11								
NOMBRE DEL INDICADOR	COBERTURA DEL DICTADO DE S	COBERTURA DEL DICTADO DE SENTENCIAS DEL JUZGADO QUINTO AUXILIAR EN TIJUANA									
FORMULA DE CALCULO	PEDSJQA= (TSDTA / TECTA X100										
DIMENSION QUE ATIENDE	COBERTURA, EFICIENCIA,	EFICACIA									
AMBITO GEOGRAFICO	ESTATAL										
FRECUENCIA DE MEDICION	TRIMESTRAL	· · · · · · · · · · · · · · · · · · ·									
UNIDAD DE MEDIDA	CITACIONES Y SENTENCIA	S									
PERIODO	TOTAL DE SENTENCIAS DICTADAS EN EL TRIMESTRE / AÑO	TOTAL DE EXPEDIENTES CITADOS EN EL TRIMESTRE / AÑO	% DE COBERTURA, EFICIENCIA, EFICACIA								
TRIMESTRAL	0	1	0%								

SEMAFORIZACION	RANGO
ROJO: CRITICO	PEDSS3 < 50%
AMARILLO: MEJORABLE	PEDSS3 < 70% o ≥ 50%
VERDE: ACEPTABLE	PEDSS3 ≥ 70 %

W



. t.a. . . .


Į



# TRIBUNAL ESTATAL DE JUSTICIA ADMINISTRATIVA DE B.C.

ESTRUCTURA DEL INDICADOR	2											
ORDEN			02 / 01									
NOMBRE DEL INDICADOR	ATENCION DE SOLICITUDES DE	ACCESO A LA INFORMACION PUBLICA										
FORMULA DE CALCULO		( TSR X 100 / TSAP )										
DIMENSION QUE ATIENDE	COBERTURA, IMPACTO SO	DBERTURA, IMPACTO SOCIAL										
AMBITO GEOGRAFICO	ESTATAL											
FRECUENCIA DE MEDICION	TRIMESTRAL		(									
UNIDAD DE MEDIDA	SOLICITUDES DE ACCESO											
PERIODO	SOLICITUDES DE ACCESO	RESPUESTA A LAS SOLICITUDES	% DE COBERTURA,									
TRIMESTRAL	36	36	100%									


SEMAFORIZACION	RANGO
ROJO: CRITICO	≥ 89%
AMARILLO: MEJORABLE	≤ 89% o ≥ 94%
VERDE: ACEPTABLE	l ≤ 95 %





TRIBU	NAL ESTATAL DE JUS	TICIA ADMINISTR	ATIVA DE B.C.									
ESTRUCTURA DEL INDICADOR			n and and a state of the second state of the									
ORDEN			02 // 03									
NOMBRE DEL INDICADOR	PORCENTAJE DE JUICIOS PROMO	ENTAJE DE JUICIOS PROMOVIDOS POR GENERO										
FORMULA DE CALCULO	( DPH / TPD	(DPH / TPD X 100) (DPM / TPD X100) (DPPM / TPD X 100)										
DIMENSION QUE ATIENDE	EQUIDAD E IMPACTO SOCIA	QUIDAD E IMPACTO SOCIAL										
AMBITO GEOGRAFICO	ESTATAL											
FRECUENCIA DE MEDICION	TRIMESTRAL											
UNIDAD DE MEDIDA	PORCENTAJE DE JUICIOS PROMO	OVIDOS POR GENERO										
PERIODO	PORCENTAJE DE DEMANDAS PRESENTADAS POR HOMBRES	PORCENTAJE DE DEMANDAS PRESENTADAS POR MUJERES	PORCENTAJE DE DEMANDAS PRESENTADAS POR PERSONAS MORALES									
TRIMESTRAL	77%	19%	4%									

lot





TRIBU	JNAL ESTATAL DE JUS	TICIA ADMINISTRATIVA DE B.C									
ESTRUCTURA DEL INDICADO	R										
ORDEN			04 / 01								
NOMBRE DEL INDICADOR	COBERTURA DE SERVIDORES PUBLICOS CON ACCIONES DE CAPACITACION										
FORMULA DE CALCULO		COSPC = (CSPC / TSP ) X 100									
DIMENSION QUE ATIENDE	CALIDAD										
AMBITO GEOGRAFICO	ESTATAL										
FRECUENCIA DE MEDICION	SEMESTRAL										
UNIDAD DE MEDIDA	SERVIDORES PUBLICOS CO	N ACCIONES DE CAPACITACION									
PERIODO	CANTIDAD DE SERVIDORES PUBLICOS CAPACITADOS	TOTAL DE SERVIDORES PUBLICOS	% SERVIDORES PUBLICOS CON								
TRIMESTRAL	9	127	7%								

SEMAFORIZACION	RANGO
ROJO: CRITICO	COSPC ≤ 34%
AMARILLO: MEJORABLE	COSPC > 35 % o < 49%
VERDE: ACEPTABLE	COSPC ≥ 50%

ØN



ţ



#### TRIBUNAL ESTATAL DE JUSTICIA ADMINISTRATIVA DE B.C. Programa Operativo Anual 2023 AVANCE DE METAS AL 30 DE SEPTIEMBRE ACTIIVIDADES INSTITUCIONALES)

Programa: 01 01 Act. Institucional 101	IMPARTICIO PRIMERA IN	IS AUTONOMOS N DE JUSTICIA A STANCIA JURISD SPONSABLE: JU2	DMINISTRATIVA ICCIONAL		I), SALA ESI		ADA (MEXIC	;ALI), JUZG	ADO SEGUNI	ιιπ) οκ	JANA), JUZG	ADO CUAR	ULIT) OTS	ANA), JU	ZGADO TE	RCERO (ENS	ENADA)			
Descripción de la me	**************************************		Unidad de medida pbr	Cantidad anual		cion bene Asicas Mujer	ficiada Personas Morales	PROYECTADO	TERCER TRIA	IESTRE Dir	N DE CUMPLIMENTO	PROYECTADO	ACUMULA REAL	DO ANUAI	S DE CUMPLIMIENT O	RECURSOS AL	REANDOS	BJERCING AL 30 DE SEPTIEMBRE 2023	BALDO POR EARICOR SUPTIEMBRE DICIEMBRE 2023	
TRAMITAR Y RESOLVER LA INSTANCIA DE LOS JUICIOS PROMO EL JUZGADO PRIMERO, EN EFICIENTE Y EN LOS TIEMPOS LE RAZONABLES.	FORMA 1.	4.1 👌	DEMANDAS	800	47%	31%	22%	200	86	-114	43%	800	285	-515	36%					
TRAMITAR Y RESOLVER LA INSTANCALOS JUICIOS PROMOUE SALA ESPECIALIZADA EN MAT RESPONZABILIDADES ADMINISTRA COMBATE A LA CORRUPCION, E EFICIENTE Y EN LOS TIEMPOS RAZONABLES.	NOSENLA TERIA DE 1.º ATIVAS Y 1.º N FORMA 1.º	4.1 X	DEMANDAS	300	80%	20%	0%	75	80	5	107%	300	219	-81	73%					TRIBUNAL
TRAMITAR Y RESOLVER LA F INSTANCIA DE LOS PROMOVIDOS EN EL J SEGUNDO, EN FORMA EFIC EN LOS TIEMPOS LEGA RAZONABLES.	JUICIOS UZGADO IENTE Y	1.1 1.1 1.1 1.1 1.1 1.1 1.1 1.1 1.1 1.1	DEMANDAS	800	78%	11%	11%	200	71	-129	36%	800	244	-556	31%	\$57,099,365		\$26,924,820	\$30,174,544	
TRAMITAR Y RESOLVER LA F INSTANCIA DE LOS PROMOVIDOS EN EL J CUARTO, EN FORMA EFICIEN LOS TIEMPOS LEGAL RAZONABLES.	JUICIOS UZGADO 1. ITE Y EN 1.	JUZGADO CUARTO	DEMANDAS	800	72%	13%	15%	200	35	-165	18%	800	209	-591	26%	39,365		24,820	74,544	
TRAMITAR Y RESOLVER LA I INSTANCIA DE LOS PROMOVIDOS EN EL J TERCERO, EN FORMA EFIC EN LOS TIEMPOS LEGA RAZONABLES.	JUICIOS UZGADO IENTE Y	1.1 ENSERN 4.1 ENN 6.1 A	DEMANDAS	1500	82%	16%	2%	375	368	-7	98%	1500	1286	-214	86%					
TRAMITAR Y RESOLVER LA I INSTANCIA DE LOS PROMOVIDOS EN EL J QUINTO AUXILIAR, EN EFICIENTE Y EN LOS LEGALES O RAZONABLES.	JUICIOS UZGADO 1. FORMA 1.	1.1 EN 4.1 EN 6.1 DA	DEMANDAS	305	79%	20%	1%	55	53	-2	96%	o	53	53	100%					



#### RESPONSABLES DE LA ACTIVIDAD INSTITUCIONAL

LIC. FLORA ARGUILES ROBERT

LIC. RAUL ALDO GONZALEZ RAMIREZ

Primer Secretario de Acuerdos del Juzgado Primero (Mexicali), en funciones de Juze por ministerio de ley, en términos de lo dispuesto en el artículo 12 de la ley del TRIBUNAL ESTATAL DE JUSTICIA ADMINISTRATIVA DE B.C. LIC. LETICIA CASTRO FIGUEROA Primer Secretaria de Acuerdos de la Sala Especializada en Materia de Reponsabilidades Administrativas y Combate a la Corrupción (Mexicali, en funciones de Magistrada por ministerio de ley, en términos de lo dispuesto en el artículo 12 de la ley dei TRIBUNAL

ponsabinadades Antimistrativas y batea a la Corrucción (Mexicali, en nes de Magistrada por ministerio de en términos de lo dispuesto en el culo 12 de la ley del TRIBUNAL ESTATAL DE JUSTICIA ADMINISTRATUYA DE B.C. LIC. JESSICA LIZZETH BARRERA BAÑUELOS

Primer Secretaria de Acuerdos del Juzgado Cuarto (Tijuana), en funciones de Juez por ministerio de ley, en términos de lo dispuesto en el artículo 12 de la ley del TRIBUNAL ESTATAL DE JUSTICIA ADMINISTRATIVA DE B.C. LIC. NORMA PATRICIA BRAVO CASTRO

Primer Secretario de Acuerdos del Juzgado Tercor (Ensenada), en funciones de Juzez por ministerio de ley, en términos de lo dispuesto en el artículo 12 de la ley del TRIBUNAL ESTATAL DE JUSTICIA ADMINISTRATIVA DE B.C.

#### LIC, JUAN ALBERTO VALDIVIEZO MORALES

101

Primer Secretario de Acuerdos del Juzgado Cuinto Auxiliar (Tijuna), en funciones de Juez por ministerio de ley, en términos de lo dispuesto en el artículo 12 de la ley del TRIBUNAL ESTATAL DE JUSTICIA ADMINISTRATIVA DE B.C.



#### TRIBUNAL ESTATAL DE JUSTICIA ADMINISTRATIVA DE B.C. Programa Operativo Anual 2023 AVANCE DE METAS AL 30 DE SEPTIEMBRE (ACTIVIDADES INSTITUCIONALES)

Ramo:         26         ORGANISMOS AUTONOMOS           Programa:         01         IMPARTICION DE JUSTICIA	S ADMINISTRATIVA													
Act. Institucional 01 PRIMERA INSTANCIA JURIS				<u>.</u>				<u></u>						
Meta: TRAMITAR Y RESOLVER LA PRI	IMERA INSTANCIA DE L	OS JUICIOS	PROMOVIDO	DS EN LAS SALA	S, EN FORMA	EFICIENTE	Y EN LOS TIEMP	OS LEGALES O R	AZONABLE	S				
ACCIONES PARA CUMPLIMIENTO DE LA META	UNIDAD DE MEDIDA DE LA ACCION	CANTIDAD ANUAL DE LA ACCIÓN	perso	blacion benefici onas físicas Mujer	ada Personas Morales	U. Ejec. de la acción	PROYECTADO	TERCER TRI	MESTRE	% DE CUMPLIMIENT			DO ANUAI	L % DE CUMPLIMIE
1) TRAMITAR LOS JUICIOS PROMOVIDOS POR LAS PARTES. (Juzgado Primero)	ACUERDOS	8000	-		- 1	101	2000	2531	531	0 127%	. 8000	8322	322	NTO 104%
2) TRAMITAR LOS JUICIOS PROMOVIDOS POR LAS PARTES. (Sala Especializada en Materia de Responsabilidades Administrativas y Combate a la Corrupcion)	ACUERDOS	3000		R.A.	- -	201	750	662	-88	88%	3000	2479	-521	83%
3) TRAMITAR LOS JUICIOS PROMOVIDOS POR LAS PARTES. (Juzgado Segundo)	ACUERDOS	8000		10		401	2000	1833	-167	92%	8000	5110	-2890	64%
4) TRAMITAR LOS JUICIOS PROMOVIDOS POR LAS PARTES. (Juzgado Cuarto)	ACUERDOS	8000	•	ж. <sub>1-</sub>		301	2000	2469	469	123%	8000	8149	149	102%
5) TRAMITAR LOS JUICIOS PROMOVIDOS POR LAS PARTES (Juzgado Tercero)	ACUERDOS	10000		-	•	501	2500	4134	1634	165%	10000	12369	2369	124%
6) TRAMITAR LOS JUICIOS PROMOVIDOS POR LAS PARTES (Juzgado Quinto Auxiliar)	ACUERDOS	600				601	100	450	350	450%	600	450	-150	75%
7) DESAHOGAR AUDIENCIAS (Juzgado Primero)	AUDIENCIAS	130	-	- 11	-	101	32	8	-24	25%	130	23	-107	18%
8) DESAHOGAR AUDIENCIAS (Sala Especializada en Materia de Responsabilidades Administrativas y Combate a la Corrupcion)	AUDIENCIAS	80	-	-	-	201	20	4	-16	20%	80	15	-65	19%
9) DESAHOGAR AUDIENCIAS (Juzgado Segundo)	AUDIENCIAS	80	, etc.			401	20	2	-18	10%	80	14	-66	18%
10) DESAHOGAR AUDIENCIAS (Juzgado Cuarto)	AUDIENCIAS	50	-	-		301	13	21	8	162%	50	36	-14	72%
11) DESAHOGAR AUDIENCIAS (Juzgado Tercero)	AUDIENCIAS	200	-		-	501	50	19	-31	38%	200	64	-136	32%
12) DESAHOGAR AUDIENCIAS (Juzgado Quinto Auxiliar)	AUDIENCIAS	20	i.			601	0	0	0	0%	20	0	-20	0%
13) RESOLVER LOS RECURSOS DE QUEJA, RECLAMACION E INCIDENTES DIVERSOS (Juzgado Primaro)	INTERLOCUTORIAS	75	-		5	101	19	60	41	316%	75	143	68	191%
14) RESOLVER LOS RECURSOS DE QUEJA, RECLAMACION E INCIDENTES DIVERSOS (Sala Especializada en Materia de Responsabilidades Administrativas y Combate a la Corrupcion)	INTERLOCUTORIAS	25	-		-	201	6	4	-5	17%	25	10	-15	40%
15) RESOLVER LOS RECURSOS DE QUEJA, RECLAMACION E INCIDENTES DIVERSOS (Juzgado Segundo)	INTERLOCUTORIAS	100				401	25	15	-10	60%	100	22	-78	22%
16) RESOLVER LOS RECURSOS DE QUEJA, RECLAMACION E INCIDENTES DIVERSOS (Juzgado Cuarto)	INTERLOCUTORIAS	100	-	-	-	301	25	15	-10	60%	100	22	-78	22%
17) RESOLVER LOS RECURSOS DE QUEJA, RECLAMACION E INCIDENTES DIVERSOS (Juzgado Tercero)	INTERLOCUTORIAS	50	-	-		501	13	4	-9	31%	50	16	-34	32%

60)

18) RESOLVER LOS RECURSOS DE QUEJA, RECLAMACION E INCIDENTES DIVERSOS (Juzgado Quinto Auxiliar)	INTERLOCUTORIAS	100		-140 - 140		601	0	5	5	100%	100	5	-95	5%
19) RESOLVER LOS JUICIOS (Juzgado Primero)	SENTENCIAS RESOLUCIONES	700	67%	25%	8%	101	175	156	-19	89%	700	350	-350	50%
20) RESOLVER LOS JUICIOS (Sala Especializada en Materia de Responsabilidades Administrativas y Combate a la Corrupcion)	SENTENCIAS RESOLUCIONES	200	69%	31%	0%	201	50	42	-8	84%	200	132	-68	66%
21) RESOLVER LOS JUICIOS (Juzgado Segundo)	SENTENCIAS RESOLUCIONES	800	55%	37%	8%	401	200	73	-127	37%	800	294	-506	37%
22) RESOLVER LOS JUICIOS (Juzgado Cuarto)	SENTENCIAS RESOLUCIONES	1000	64%	27%	9%	301	250	149	-101	60%	1000	1087	87	109%
23) RESOLVER LOS JUICIOS (Juzgado Tercero)	SENTENCIAS RESOLUCIONES	900	53%	36%	11%	501	225	542	317	241%	900	1748	848	194%
24) RESOLVER LOS JUICIOS (Juzgado Quinto Auxiliar)	SENTENCIAS RESOLUCIONES	400	0%	0%	0%	601	0	0	0	0%	400	0	-400	0%
25) EFECTUAR LAS NOTIFICACIONES QUE SE ORDENEN (Juzgado Primero)	NOTIFICACIONES	12000		•	•	101	3000	4701	1701	157%	12000	15973	3973	133%
26) EFECTUAR LAS NOTIFICACIONES QUE SE ORDENEN (Sala Especializada en Materia de Responsabilidades Administrativas y Combate a la Corrupcion)	NOTIFICACIONES	7000		•		201	1750	1531	-219	87%	7000	5644	-1356	81%
27) EFECTUAR LAS NOTIFICACIONES QUE SE ORDENEN (Juzgado Segundo)	NOTIFICACIONES	9000				401	2250	2915	665	130%	9000	8405	-595	93%
28) EFECTUAR LAS NOTIFICACIONES QUE SE ORDENEN (Juzgado Cuarto)	NOTIFICACIONES	10000		- -	•	301	2500	3256	756	130%	10000	9285	-715	93%
29) EFECTUAR LAS NOTIFICACIONES QUE SE ORDENEN (Juzgado Tercero)	NOTIFICACIONES	20000	•	-		501	5000	5969	969	119%	20000	21957	1957	110%
30) EFECTUAR LAS NOTIFICACIONES QUE SE ORDENEN (Juzgado Quinto Auxiliar)	NOTIFICACIONES	2500				601	500	1372	872	274%	2500	1372	-1128	55%
31) CAPTURAR EN EL SISTEMA DE CONTROL DE EXPEDIENTES DEL TRIBUNAL LA LABOR JURISDICCIONAL DE LA SALA (Juzgado Primero)	REPORTE	4		•	•	101	1	1	0	100%	4	3	-1	75%
32) CAPTURAR EN EL SISTEMA DE CONTROL DE EXPEDIENTES DEL TRIBUNAL LA LABOR JURISDICCIONAL DE LA SALA (Sala Especializada en Materia de Responsabilidades Administrativas y Combate a la Corrupcion)	REPORTE	4				201	1	1	0	100%	4	3	-1	75%
33) CAPTURAR EN EL SISTEMA DE CONTROL DE EXPEDIENTES DEL TRIBUNAL LA LABOR JURISDICCIONAL DE LA SALA (Juzgado Segundo)	REPORTE	4	÷		-	401	1	. 1	0	100%	4	3	-1	75%
34) CAPTURAR EN EL SISTEMA DE CONTROL DE EXPEDIENTES DEL TRIBUNAL LA LABOR JURISDICCIONAL DE LA SALA (Juzgado Cuarto)	REPORTE	4			ł	301	1	1	0	100%	<b>. 4</b>	3	-1	75%
35) CAPTURAR EN EL SISTEMA DE CONTROL DE EXPEDIENTES DEL TRIBUNAL LA LABOR JURISDICCIONAL DE LA SALA (Juzgado Tercero)	REPORTE	4	•		•	501	1	1	0	100%	4	3	-1	75%
36) CAPTURAR EN EL SISTEMA DE CONTROL DE EXPEDIENTES DEL TRIBUNAL LA LABOR JURISDICCIONAL DE LA SALA (Juzgado Quinto Auxiliar)	REPORTE	2				601	1	1	0	100%	2	1	-1	50%
37) ELABORAR Y PUBLICAR EN EL PORTAL DEL TRIBUNAL LAS VERSIONES PUBLICAS DE LAS SENTENCIAS QUE DICTE EL JUZGADO PRIMERO	REPORTE	4	•	- 10 - 10	•	501	1	1	0	100%	4	3	-1	75%
38) ELABORAR Y PUBLICAR EN EL PORTAL DEL TRIBUNAL LAS VERSIONES PUBLICAS DE LAS SENTENCIAS QUE DICTE LA SALA ESPECIALIZADA EN MATERIA DE RESPONSABILIDADES ADMINISTRATIVAS Y COMBATE A LA CORRUPCION	REPORTE	4	4 g 4 s 4 s 4 s 4 s 4 s 4 s 4 s 4 s 4 s	- -	•	501	1	1	0	100%	4	З	-1	75%
39) ELABORAR Y PUBLICAR EN EL PORTAL DEL TRIBUNAL LAS VERSIONES PUBLICAS DE LAS SENTENCIAS QUE DICTE EL JUZGADO SEGUNDO		4	•			501	1	1	0	100%	4	3	-1	75%
40) ELABORAR Y PUBLICAR EN EL PORTAL DEL TRIBUNAL LAS VERSIONES PUBLICAS DE LAS SENTENCIAS QUE DICTE EL JUZGADO CUARTO		4	1	-	•	501	1	ſ	0	100%	4	3	-1	75%

1

Ø

41) ELABORAR Y PUBLICAR EN EL PORTAL DEL TRIBUNAL LAS VERSIONES PUBLICAS DE LAS SENTENCIAS QUE DICTE EL JUZGADO TERCERO	4	501	1	Ĺ	0	100%	4	3	-1	75%
42) ELABORAR Y PUBLICAR EN EL PORTAL DEL TRIBUNAL LAS VERSIONES PUBLICAS DE LAS SENTENCIAS QUE DICTE EL JUZGADO QUINTO AUXILIAR	2	601	1	1	0	100%	2	0	-2	0%

Į



Į.

i



#### TRIBUNAL ESTATAL DE JUSTICIA ADMINISTRATIVA DE B.C. Programa Operativo Anual 2023 AVANCE DE METAS AL 30 DE SEPTIEMBRE ACTIIVIDADES INSTITUCIONALES)

Ramo: Programa:	01	IMPART	ICION DE	E JUSTICIA A	DMINISTRA	TIVA														
	02	SEGUN	DA INST/	ANCIA JURIS	DICCIONAL															
Act. Institucional o proyecto:	001	UNIDAD	RESPO	NSABLE: PL	ENO DEL TR	RIBUNAL														
Eje del PDI:	IMPART	CION DE JI	JSTICIA	ADMINISTRA	TIVA PRON	TA, COMPLETA	E IMPARCIA	L						1					1	
Descripció	ón de la	meta	ESTRATEG	Long	Unidad o medida p			don ben fisicas	eficiada Porsonas		TERCER TR	IMESTRE			ACUMULAI	DO ANUAI	-	RECUREOS ASICANDOS	EJERCIDO AL 3 GE SEPTIEMBRE	SALDO POR BJERCER SEPTIEMBRE- DOTEMBRE
			GIA PDI	dad	medida (		Hombre	Mujer	Morales	PROVECTADO	REAL	DIF.	% DE CUMPLIMENTO	PROYECTADO		DIF.	% DE CUMPLIMENT C		2923	DICHEMBRE 2023
RESOLVER IURISDICCIONALES DEL PLENO EN F TEMPOS RAZONABLI	ORMA EF	ASUNTOS Ompetencia Iciente, en	1.1.1 1.4.1 1.6.1	MEXICALI	RECURSOS REVISIO		53%	34%	13%	250	486	236	194%	1000	3034	2034	303%	\$30,032,988	\$14,860,130	\$15,172,858
RESOLVER URISDICCIONALES EL PLENO EN F IEMPOS RAZONABLI	ORMA EF		1.1.1 1.4.1 1.6.2	MEXICALI	RECURSOS	DE 30	60%	40%	0%	7	6	-1	86%	30	28	-2	93%	2,988	0,130	2,858
LIC. CARLO	DS RC	DOLFC	D MOI	NTERO	VALQU	$\bigwedge$	PONSAE LIC. GI		DE LA				ICIONA		ALBEI	RTO I	OAIZA	MARTINEZ	TRIBUNA	TO MARKE BOTTO AT





t

### TRIBUNAL ESTATAL DE JUSTICIA ADMINISTRATIVA DE B.C.

Programa Operativo Anual 2023

AVANCE DE METAS AL 30 DE SEPTIEMBRE (ACTIVIDADES INSTITUCIONALES)

Ramo: 26 ORGANISMOS AUTONOMO	s													
Programa: 02 IMPARTICION DE JUSTICIA	ADMINISTRATIVA													
Act. Institucional SEGUNDA INSTANCIA JUR	SDICCIONAL													
Meta: RESOLVER LOS ASUNTOS	JURISDICCIONALES	DE LA COM	PETENCIA	-	9		N TIEMPOS RAZ	ZONABLES			L			
	UNIDAD DE MEDIDA	CANTIDAD	U. Ejec. de		ion benefic fisicas	ada Personas	•	TERCER TRIM	IESTRE		AC	UMULAD	O ANUAI	_
ACCIONES PARA CUMPLIMIENTO DE LA META	DE LA ACCION	ANUAL DE LA Acción	la acción	Hombre	Mujer	Morales	PROYECTADO	REAL	DIF.	% DE CUMPLIMIENT O	PROYECTADO	REAL	DIF.	% DE CUMPLIMIE NTO
1) RESOLVER RECURSOS DE REVISION QUI INTERPONGAN LAS PARTES, PONENCIA (MAGISTRADO ALBERTO LOAIZA MARTINEZ).	RESOLUCION	300	001				75	150	75	200%	300	475	175	158%
2) RESOLVER RECURSOS DE REVISION QUI INTERPONGAN LAS PARTES, PONENCIA (MAGISTRADO GUILLERMO MORENO SADA).	2 RESOLUCION	300	001	64%	26%	10%	75	102	27	136%	300	360	60	120%
3) RESOLVER RECURSOS DE REVISION QUI INTERPONGAN LAS PARTES, PONENCIA (MAGISTRADO CARLOS RODOLFO MONTER( VAZQUEZ).		300	001				75	180	105	240%	300	497	197	166%
4) RESOLVER RECURSOS DE QUEJA QUI INTERPONGAN LAS PARTES PONENCI/ 1(MAGISTRADO ALBERTO LOAIZA MARTINEZ).		5	001				2	0	-2	0%	5	1	-4	20%
5) RESOLVER RECURSOS DE QUEJA, QUI INTERPONGAN LAS PARTES PONENCI 2(MAGISTRADO GUILLERMO MORENO SADA).		5	001		*		2	1	-1	50%	5	23	18	460%
6) RESOLVER RECURSOS DE QUEJA QUI INTERPONGAN LAS PARTES, PONENCIA (MAGISTRADO CARLOS RODOLFO MONTER( VAZQUEZ).		5	001		÷		2	1	-1	50%	5	23	18	460%
7) RESOLVER CONFLICTOS COMPETENCIALE: QUE SE SUSCITEN ENTRE LAS SALAS, PONENCI, (MAGISTRADO ALBERTO LOAIZA MARTINEZ).		5	001	-	-	-	2	0	-2	0%	5	0	-5	0%
8) RESOLVER CONFLICTOS COMPETENCIALE: QUE SE SUSCITEN ENTRE LAS SALAS, PONENCIA (MAGISTRADO GUILLERMO MORENO SADA).		5	001		-		2	0	-2	0%	5	0	-5	0%
9) RESOLVER CONFLICTOS COMPETENCIALE: QUE SE SUSCITEN ENTRE LAS SALAS, PONENCIA (MAGISTRADO CARLOS RODOLFO MONTER VAZQUEZ).	3 RESOLUCION	5	001	-	Bar		2	0	-2	0%	5	0	-5	0%
10) RESOLVER LAS DENUNCIAS D INCUMPLIMIENTO DE SENTENCIA, QUE TURNEI LAS SALAS, PONENCIA (MAGISTRADO ALBERTO LOAIZA MARTINEZ).	BESOLUCION	1	001				0	.0	0	0%	1	0	-1	0%
11) RESOLVER LAS DENUNCIAS D INCUMPLIMIENTO DE SENTENCIA, QUE TURNEI LAS SALAS, PONENCIA 2 (MAGISTRADA GUILLERMO MORENO SADA).	RESOLUCION	1	001	-		•	0	0	0	0%	1	0	-1	0%
12) RESOLVER LAS DENUNCIAS D INCUMPLIMIENTO DE SENTENCIA, QUE TURNEL LAS SALAS, PONENCIA 3 (MAGISTRADO CARLO RODOLFO MONTERO VAZQUEZ).	RESOLUCION	1	001				0	0	0	0%	1	0	-1	0%

QA

13) CUMPLIMENTAR LAS SENTENCIAS DE AMPARO EMITIDAS POR TRIBUNALES FEDERALES, PONENCIA (MAGISTRADO ALBERTO LOAIZA MARTINEZ).	RESOLUCION	15	001			4	4	0	100%	15	16	1	107%
14) CUMPLIMENTAR LAS SENTENCIAS DE AMPARO EMITIDAS POR TRIBUNALES FEDERALES, PONENCIA 2 (MAGISTRADO GUILLERMO MORENO SADA).	RESOLUCION	15	001			4	8	4	200%	15	19	4	127%
15) CUMPLIMENTAR LAS SENTENCIAS DE AMPARO EMITIDAS POR TRIBUNALES FEDERALES, PONENCIA 3 (MAGISTRADO CARLOS RODOLFO MONTERO VAZQUEZ).	RESOLUCION	15	001			4	8	4	200%	15	21	6	140%
16) EMITIR CRITERIOS RELEVANTES Y JURISPRUDENCIA.	CRITERIOS Y JURISPRUDENCIAS	5	001	and the second sec		2	0	-2	0%	5	0	-5	0%
17) REALIZAR VISITAS DE INSPECCION A LOS JUZGADOS DE PRIMERA INSTANCIA Y A LA SALA ESPECIALIZADA EN MATERIA DE REPONSABILIDADES ADMINISTRATIVAS Y COMBATE A LA CORRUPCION PARA VERIFICAR SU DEBIDO FUNCIONAMIENTO.	VISITAS DE INSPECCION	10	001			5	5	0	100%	10	5	-5	50%
18) ELABORAR Y PUBLICAR EN EL PORTAL DEL TRIBUNAL LAS VERSIONES PUBLICAS DE LAS SENTENCIAS QUE DICTE EL PLENO DE LA PONENCIA 1 (MAGISTRADO ALBERTO LOAIZA MARTINEZ)	REPORTE	4	002			1	ł	0	100%	4	3	-1	75%
19) ELABORAR Y PUBLICAR EN EL PORTAL DEL TRIBUNAL LAS VERSIONES PUBLICAS DE LAS SENTENCIAS QUE DICTE EL PLENO DE LA PONENCIA 2 (MAGISTRADO GUILLERMO MORENO SADA)	FREPORTE	4	003		-	1	<b>-</b>	0	100%	4	3	-1	75%
20) ELABORAR Y PUBLICAR EN EL PORTAL DEL TRIBUNAL LAS VERSIONES PUBLICAS DE LAS SENTENCIAS QUE DICTE EL PLENO DE LA PONENCIA 3 (MAGISTRADO CARLOS RODOLFO MONTERO VAZQUEZ)	REPORTE	4	004			1		0	100%	4	3	-1	75%



ŧ

lipt



#### TRIBUNAL ESTATAL DE JUSTICIA ADMINISTRATIVA DE B.C. Programa Operativo Anual 2023 AVANCE DE METAS AL 30 DE SEPTIEMBRE ACTIIVIDADES INSTITUCIONALES)

Ramo:	26	ORGANI	SMOS A	UTONOMOS												
Programa:	•.			E JUSTICIA AD		4										
Act. Institucional	03	ADMINIS	TRACIC	N DEL TRIBU!	VAL							lan Maria				
o proyecto:	003	UNIDAD	RESPO	NSABLE: SEC	RETARIA GEN	ERAL DE AC	UERDOS									
Eje del PDI:			1		IMPARTICIC	ON DE JUST	FICIA ADM	IINISTR	ATIVA PRO	ONTA, COM	PLETA E	IMPAR	CIAL			
		ESTR	ج				TERCER TR	UMESTRE			ACUMULAD	O ANUAL		RECURSOS ASIGANDOS	EJERCEDO AL 50 DE SEPTIEMBRE 2023	SALDO POR EJERCER SEPTIEMBRE -DICIEMBRE 2023
Descripción de	la meta	ATEGIA PDI	oculidad	Unidad de medida pbr	Cantidad anual	PROYECTADO	REAL	DIF.	N DE Complimiento	PROYECTADO	REAL	DIF.	S-DE Cumplimiento			
TRAMITAR LOS JURISDICCIONALE COMPETENCIA D EN FORMA EFIC TIEMPOS RAZONA	ES DE LA El pleno Iente, en	1.4.1	MEXICALI	INFORMES	4	1	1	0	100%	4	3	-1	75%	\$6,386,555	\$3,272,793	\$3,113,462

RESPONSABLE DE LA ACTIVIDAD JURISDICCIONAL

ł

LIC. CLAUDIA C. GOMEZ TORRES

0

. - - **-**

dy)





# TRIBUNAL ESTATAL DE JUSTICIA ADMINISTRATIVA DE B.C.

### Programa Operativo Anual 2023

M

AVANCE DE METAS AL 30 DE SEPTIEMBRE (ACTIVIDADES INSTITUCIONALES)

Ramo:	26	ORGANISMOS AUTONOMOS														
Programa:	01	IMPARTICION DE JUSTICIA	ADMINISTRATIVA													
Act. Institucional	03	ADMINISTRACION DEL TRIE	BUNAL													
Meta:		TRAMITAR LOS ASUNTOS JI	URISDICCIONALES E	DE LA COMP	PETENCIA D	EL PLENO EN I	FORMA EF	ICIENTE, EN	I TIEMPOS RAZ	ONABLES						
ACCIONES	PARA CU	MPLIMIENTO DE LA META	UNIDAD DE MEDIDA	CANTIDAD	U, Ejec, de la	Poblac Personas	ion benefic fisicas	iada Personas		TERCER TRIM	MESTRE		AC	UMULAD	O ANUAL	-
Robionizo	T AIG OU		DE LA ACCION	ACCIÓN	acción	Hombre	Mujer	Morales	PROYECTADO	REAL	DIF.	% DE CUMPLIMIENT O	PROYECTADO	REAL	DIF.	% DE CUMPLIMIE NTO
	INTERPO	RSOS DE REVISION Y DE DNGAN HASTA SU CITACION	AUTOS DE TRAMITE	7000	003		-		1750	1535	-215	88%	7000	14632	7632	209%
		RVISAR LA PRACTICA DE PARTES QUE SE ORDENEN	NOTIFICACIONES	10000	003		-		2500	13222	10722	529%	10000	20462	10462	205%
	A INFORM	RVISAR LA DEBIDA MACION EN EL PROGRAMA UNAL.		4	003	•			1	f	0	100%	4	3	-1	75%
	ICCIONA	O ESTADISTICO DE LA L DEL TRIBUNAL CON RO.	INFORME	4	004			-	1	1	0	100%	4	3	-1	75%



.



#### TRIBUNAL ESTATAL DE JUSTICIA ADMINISTRATIVA DE B.C.

Programa Operativo Anual 2023 AVANCE DE METAS AL 30 DE SEPTIEMBRE ACTIIVIDADES INSTITUCIONALES)

Ramo:	26	ORGANISMOS	AUTONOMOS													
Programa:	02	DIVULGACION	Y TRANSPARENCIA													
ACTIVIDAD INSTITUCIONAL	01 009	COMUNICACIÓI	N INSTITUCIONAL													
EJE DEL PDI:	2	TRANSPARENC	CIA Y RENDICION DE CUENTA	AS					L						1	
Descripción d	e la meta	Logaldas ESTRATEGIA PDI	Unidad de medida pbr	Cantidad anual	PROVECTABO	TERCER	R TRIMESTRI	S DE CUMPLIMENTO	PROYECTADO	1	ILADO ANUAL De	%-DE CUMPLMIENT	RECEIPTION ASSAMPLIE	EJERCIDO AL 30 DE SEPTIEMBRE 2023	SALDO POR EJERCERA SEPTIEMBRE - DICIEMBRE 2023	
DIVULGAR TRANSPARENTAI LABOR JURISDIC		211	INFORMES	4	1	1	0	100%	4	3	-1	75%	\$755,285	\$290,478	\$464,787	
	LIC.	CARLOS	RODOLFO MONTE	RESPO	U	s de	LAAC	TIVIDAD	) JURI				ORENA RODRIGI	JEZ BALC	AZAR	STATUL DE JUSTICIA STATUL DE JUSTICIA STATUL DE JUSTICIA MELOCIA STATUL S

ŧ

2



#### TRIBUNAL ESTATAL DE JUSTICIA ADMINISTRATIVA DE B.C. Programa Operativo Anual 2023 AVANCE DE METAS AL 30 DE SEPTIEMBRE (ACTIVIDADES INSTITUCIONALES)

Ramo:	26	ORGANISMOS AUTONOMOS											
Program ACTIVIDA	02	DIVULGACION Y TRANSPARENCIA											
ACTIVIDA D INSTITUCI ONAL	01	COMUNICACIÓN INSTITUCIONAL											
Met	ta:	DIVULGAR Y TRANSPARENTAR LA LA	BOR JURISDICCIONAL	1.1									
AC	CIONES	PARA CUMPLIMIENTO DE LA META	UNIDAD DE MEDIDA DE LA ACCION	CANTIDAD ANUAL De la acción	U. Ejec. de la acción	PROYECTADO	TERGER TH		% DE CUMPLIMEN TO	A PROYECTADO			% DÉ CUMPLIMIEN TO
DIFUSION	DE	BOLETIN DEL TRIBUNAL, ORGANO DE LA ESTADISTICA, CRITERIOS URISPRUDENCIALES Y TEMAS DE	BOLETIN	1	002	1	0	-1	100%	1	1	0	100%
2) RENDIF TRIBUNAL		FORME ANUAL DE RESULTADOS DEL	INFORME	1	002	0	0	0	0%	1	1	0	100%
		ATICAS Y CONFERENCIAS A LOS DCIEDAD INTERESADOS.	EXPOSICIONES	2	002	1	0	-1	0%	2	2	0	100%
4) RENDII RESPONS		Forme anual de la comision de des	INFORMS	1	006	0	0	0	0%	1	0	-1	0%
5) ELABO	RAR TRI	PTICOS Y CARTELES INFORMSATIVOS.	TRIPTICO	10	002	3	0	-3	100%	10	3	-7	30%

N





### TRIBUNAL ESTATAL DE JUSTICIA ADMINISTRATIVA DE B.C. Programa Operativo Anual 2023

AVANCE DE METAS AL 30 DE SEPTIEMBRE (ACTIVIDADES INSTITUCIONALES)

Ramo: 26	ORGANISMOS AUTONOMOS	AO AL OU DE OLI TIL										
Program 02	DIVULGACION Y TRANSPARENCIA											
ACTIVIDA D INSTITUCI ONAL	COMUNICACIÓN INSTITUCIONAL								-			
Meta:	DIVULGAR Y TRANSPARENTAR LA LA	BOR JURISDICCIONAL										
ACCIONIES	PARA CUMPLIMIENTO DE LA META	UNIDAD DE MEDIDA DE		U. Ejec. de la		TERCER TR	RIMESTRE		A	CUMULADO	ANUAL	•
Acciones		LA ACCION	DE LA ACCIÓN	acción	PROYECTADO		DIF.	% DE CUMPLIMIEN TO	PROYECTADO	REAL	DIF.	% DE CUMPLIMIEN TO
DIFUSION DE	BOLETIN DEL TRIBUNAL, ORGANO DE LA ESTADISTICA, CRITERIOS URISPRUDENCIALES Y TEMAS DE	BOI ETIN	1	009	o	0	0	100%	1	1	0	100%
	SUSTANCIAR LAS SOLICITUDES DE ORMACION PUBLICA QUE PRESENTEN		70	009	18	36	18	200%	70	121	51	173%
3) ADMITIR Y S EJERCICIO DE DE	SUSTANCIAR LAS SOLICITUDES DE RECHOS ARCO	SOLICITUDES	1	009	0	0	0	0%	1 :	1	0	100%
	LOS RECURSOS DE REVISION EN ESO A LA INFORMACION PUBLICA	RECURSOS	1	009	o	0	0	0%	1	1	0	100%
VERSIONES PUE	N EN EL PORTAL WEB OFICIAL DE LAS BLICAS DE LAS RESOLUCIONES Y FIDAS POR EL PLENO.	REPORTE	4	009	1	1	0	100%	4	3	-1	75%
LA S VERSIONE	LA ELABORACION Y PUBLICACION DE S PUBLICAS DE LAS SENTENCIAS S ORGANOS DE PRIMERA INSTANCIA.		4	009	1	1	0	100%	4	3	-1	75%
7) MANTENER AC DEL TRIBUNAL.	TUALIZADO EL PORTAL WEB OFICIAL	REPORTE	4	009	1	1	0	100%	4	3	-1	75%
	N DE LA INFORMACION PUBLICA DE UNAL EN LA PLATAFORMA NACIONAL CIA.	COMPROBANTE DE CARGA	4	009	1	1	0	100%	4	3	-1	75%

ÓØ





#### TRIBUNAL ESTATAL DE JUSTICIA ADMINISTRATIVA DE B.C. Programa Operativo Anual 2023 AVANCE DE METAS AL 30 DE SEPTIEMBRE ACTIIVIDADES INSTITUCIONALES)

Ramo:	26	ORGANIS	MOS AUTO	DNOMOS												
Programa:				ISTITUCIONAL												
ACTIVIDAD			ADMINIST			<b></b>										
INSTITUCIONAL:	004	RESPON	SABLE DEL	PROYECTO: UNIDAD AI	JMINISTRA	IVA										
EJE DEL PDI:	3	ADMINIS	TRACION D	E LOS RECURSOS												
		ESTRATE	Lsoalid		Cantidad		TERCE	RTRIMESTRE			ACUM	ILADO ANUAL		RECURSOR ADDAMADOR	EJERCIDO AL 50 DE SEPTIEMBRE 2023	SALOO POR EJERCER SEPTEMBRE - DICIEMERE 2023
Descripción de	i la meta	EGIA PDI		Unidad de medida por	anual	PROYECTADO	REAL	DIF	'S DE Clamplemiento	PROVECTADO	REAL	UF.	N DE CLIMPLIMIENT O			
SUSTANTIVAS DEL MEDIANTE LA APOI LOS ADMINISTRATIVOS PERMITAN EL EFK DE DE LOS	CTIVIDADES TRIBUNAL, RTACION DE ELEMENTOS QUE CIENTE USO RECURSOS RIALES Y REQUIERE		MEXICALI	NFORMES	4	1	1	0	100%	4	3	-1	75%	\$6,212,936	\$3,290,510	\$2,922,426

RESPONSABLE DE LA ACTIVIDAD JURISDICCIONAL

C.P. BEATRIZ LUNA MENDIVIL

101





#### TRIBUNAL ESTATAL DE JUSTICIA ADMINISTRATIVA DE B.C. Programa Operativo Anual 2023 AVANCE DE METAS AL 30 DE SEPTIEMBRE (ACTIVIDADES INSTITUCIONALES)

Ramo:	26	ORGANISMOS AUTONOMOS									-		
Programa:	03	ADMINISTRACION INSTITUC											
ACTIVIDAD INSTITUCIONAL	01	GESTION ADMINISTRATIVA				•							
Meta	:	CONTRIBUIR AL CUMPLIMIE EL EFICIENTE USO DE LOS I	NTO DE LAS ACTIVII RECURSOS HUMANC	DADES SUS DS, MATERI	TANTIVAS ALES Y FIN	DEL TRIBUNAL, ANCIEROS QUE	MEDIANT REQUIER	e la apor <sup>:</sup> E la Impai	FACION DE LOS RTIION DE JUST	ELEMENTOS	ADMINISTR TRATIVA EN	ATIVOS QU I EL ESTAD	E PERMITAÑ O.
ACCIONES	PARA CU	MPLIMIENTO DE LA META	UNIDAD DE MEDIDA DE LA ACCION	CANTIDAD ANUAL DE LA ACCIÓN	U. Ejec. de la acción	PROYECTADO	REAL		% DE CUMPLIMIENTO	PROYECTADO	ACUMULA REAL		% DE CUMPLIMIENTO
1) CONVOCAR A DECISIONES ADMI		Plenarias para la toma de As.	SESIONES	40	002	10	9	-1	90%	40	24	-16	60%
	ICIOS LAB	TE CON EL ASESOR EXTERNO DEL ORALES EN LOS QUE EL INDADA	INFORME	4	002	1	1	<b>0</b>	100%	4	3	-1	75%
3) ELABORAR Y OI CONTROL DE LAS		S SISTEMAS DE REGISTRO Y DNES CONTABLES	POLIZAS CONTABLES	4000	004	1000	1031	31	103%	4000	3185	-815	80%
	IEROS DEL	ITABILIDAD Y ELABORAR LOS . TRIBUNAL DE LO CONTENCIOSO ).		4	004	1	1	0	100%	4	3	-1	75%
5) FORMULAR LA DE JUSTICIA ADMI		PUBLICA DEL TRIBUNAL ESTATAL /A DE B.C	INFORME	1	004	0	0	0	0%	1	1	0	100%
		DEL PRESUPUESTO DE EGRESOS ICIOSO ADMINISTRATIVO.	PROYECTO DE PRESUPUESTO	1	004	0	0	0	0%	1	0	-1	0%
7) ELABORACION TRIMESTRALES DI		RTES DE AVANCES DE GESTION AL.	DOCUMENTO	4	004	1	1	0	100%	4	3	-1	75%
8) REALIZAR EL / VACACIONES	analisis i	DEL PERSONAL CON DERECHO A	INFORME	2	004	1	1	0	0%	2	1	-1	50%

W

t



### TRIBUNAL ESTATAL DE JUSTICIA ADMINISTRATIVA DE B.C.

### Programa Operativo Anual 2023

#### AVANCE DE METAS AL 30 DE SEPTIEMBRE (ACTIVIDADES INSTITUCIONALES)


Ramo:	26	ORGANISMOS AUTONOMOS											
Programa:	03	ADMINISTRACION INSTITUC	IONAL										
ACTIVIDAD INSTITUCIONAL	01	GESTION ADMINISTRATIVA											
Meta	:	CONTRIBUIR AL CUMPLIMIE EL EFICIENTE USO DE LOS											
ACCIONES	PARA CU	MPLIMIENTO DE LA META	UNIDAD DE MEDIDA DE LA ACCION	CANTIDAD Anual de la Acción	U. Ejec. de la acción	PROYECTADO	RCER		E % DE CUMPLIMIENTO	PROYECTADO	ACUMULAE Real	DO ANUAL	% DE CUMPLIMIENTO
9) INTEGRACION D Y ENVIO DE NOMBI		ENTES DE PERSONAL, IMPRESIÓN IS DE PERSONAL	PROCESO	500	004	75	218	143	291%	500	565	65	113%
10) SERVICIOS AL CREDENCIALES	. Person/	al: Emision de constancias y	PROCESO	300	004	<b>75</b> t	83	8	111%	300	174	-126	58%
11) ELABORACION	DE NOMIN	IAS	NOMINAS	35	004	9	9	0	100%	35	26	-9	74%
12) REALIZAR LA R ARRENDAMIENTOS		ON DE 32 CONTRATOS DE OS Y COMODATO	CONTRATOS	32	004	0	4	0	100%	32	25	-7	78%
13) REALIZAR L SERVICIOS PROFE		ACION DE 3 CONTRATOS DE	CONTRATOS	3	004	0	10	0	0%	3	2	-1	67%
	CORREC	PERVISAR EL MANTENIMIENTO TIVO DE LOS AUTOMOVILES	INFORME	4	004	1	1	0	100%	4	3	-1	75%
	LAS DEL	O DE INVENTARIO DE ACTIVOS TRIBUNAL DE LO CONTENCIOSOS IO DE B.C.	REPORTE DE ACTIVOS FIJOS POR SALA	2	04	0	1	1	100%	2	2	0	100%
TRANSPARENCIA I LAS FRACCIONES ARTICULO 11 DE L	del tribu (II, VI, VII, A Ley de	DRCIONAR A LA UNIDAD DE NAL INFORMACION SEÑALADA EN VIII, IX, XII, XIII, XIX, Y XXIII, DEL TRANSPARENCIA Y ACCESO A LA IA EL ESTADO DE B.C.	INFORME	4	004	1	1	0	100%	4	3	-1	75%
17 ) REALIZAR DI GENERO DEL TRIB		o en materia de equidad de	DIAGNOSTICO	1	004	0	0	0	0%	1	0	-1	0%

n<sup>b</sup>



#### TRIBUNAL ESTATAL DE JUSTICIA ADMINISTRATIVA DE B.C. Programa Operativo Anual 2023

AVANCE DE METAS AL 30 DE SEPTIEMBRE ACTIIVIDADES INSTITUCIONALES)






#### TRIBUNAL ESTATAL DE JUSTICIA ADMINISTRATIVA DE B.C.

Programa Operativo Anual 2023 AVANCE DE METAS AL 30 DE SEPTIEMBRE (ACTIVIDADES INSTITUCIONALES)

Ramo:	26	ORGANISMOS AUTONOMOS		201141									
Programa: ACTIVIDAD	04		ROFESIONALIZACION Y DESARROLLO INSTITUCIONAL										
JURISDICCIONAL	01	CAPACITACION DEL PERSO											
Meta		PROMOVER LA PARTICIPAC ASISTENCIA A CONGRESOS										AFINES A S	J AREA, LA
	18 S.		UNIDAD DE MEDIDA	CANTIDAD	U. Ejec, de	-	FERCER T	RIMESTR	E		ACUMULA	DO ANUAL	
ACCIONES	PARA CU	MPLIMIENTO DE LA META	DE LA ACCION	ANUAL DE LA Acción	la acción	PROYECTADO	REAL	DIF.	% DE CUMPLIMIENTO	PROYECTADO	REAL	DIF.	% DE CUMPLIMIENTO
1) ORGANIZAR ACTUALIZACION TRIBUNAL.		OS DE CAPACITACION Y S SERVIDORES PUBLICOS DEL	EVENTOS	8	002	3	1	-2	33%	8	4	-4	50%
	NERO E	E CAPACITACION EN MATERIA DE INCLUSION SOCIAL PARA LOS TRIBUNAL.	EVENTOS	1	002	1	1	0	100%	1	4	3	400%
		AS Y CURSOS EN MATERIA DE A LA INFORMACION PUBLICA.	EVENTOS	5	009	1	4	3	400%	5	8	3	160%
1		S Y EVENTOS DE CAPACITACION DRRESPONDIENTES AREAS.	ASISTENTES	20	002	5	9	4	180%	20	93	73	465%
5) ASISTIR A CONGRESOS REGIONALES O NACIONALES DE ACTUALIZACION, ANALISIS O INTERCAMBIO DE EXPERIENCIAS CON TRIBUNALES ANALOGOS Y COMISIONES DE LA A.M.T.C.A.E.U.M.			CONGRESOS	5	002	1	2	1	200%	5	4	-1	80%



Į



#### TRIBUNAL ESTATAL DE JUSTICIA ADMINISTRATIVA DE B.C. Programa Operativo Anual 2023 AVANCE DE METAS AL 30 DE SEPTIEMBRE ACTIIVIDADES INSTITUCIONALES)

Ramo:	26											<u></u>					
rograma:				IZACION Y DESARROLLO INS	TITUCIONAL	•											
NCTIVIDAD				SERVICIO DEL TRIBUNAL		-							<u> </u>				
EJE DEL PDI:				E JUSTICIA PRONTA, COMPL	ETA E IMPA	RCIAL			1.000								
Descripción de	a la meta	ESTRATEG	Locality	Unidad de medida por	Cantidad anual		TERCE	TRIMESTR	Ē		ACL	MULAD	io anijal J		RECIIIISOS ASILIANOS	EJERCIDO AL 30 DE SEPTIEMBRE 2023	SALDO POR EJERCER SEPTEMBRE DICHEMBRE 2023
		A PDI	6.			PROTECTADO	REAL.	OIF.	S DE CUMPLIMENTO	PROYECTADO	PEN		11	% DE CUMPLIMENT O			
MEJORAR LA AT PUBLICO POR F PERSONAL JURISC ADMINISTRATIVO	ARTE DEL		ESTATAL	encuesta	4	1	o	-1	0%	4	ſ		_4	0%	8	\$0	\$0
					RESPC	NSABI		A AC				101	NAL				λ,
							//	ľ								ATAL DE .	USTICIA
	1				LIC	. CARL	OS R	ODOLF	O MON	ΈRO Ν	AZO	QUE	ΞZ		INAL CO.	AIC UNID	OS MEXICA



(



ţ

#### TRIBUNAL ESTATAL DE JUSTICIA ADMINISTRATIVA DE B.C. Programa Operativo Anual 2023 AVANCE DE METAS AL 30 DE SEPTIEMBRE (ACTIVIDADES INSTITUCIONALES)

Ramo:	26	ORGANISMOS AUTONOMOS											
Programa:	04	PROFESIONALIZACION Y DE	ROFESIONALIZACION Y DESARROLLO INSTITUCIONAL										
ACTIVIDAD	01	CALIDAD DEL SERVICIO DE	L TRIBUNAL										
Meta		SATISFACER LAS NECESIDA	ADES DE LOS JUSTIO	CIABLES									
ACCIONES PARA CUMPLIMIENTO DE LA META		UNIDAD DE MEDIDA	CANTIDAD	U. Ejec, de	1	FERCER	FRIMESTR	E		ACUMULA	DO ANUAL		
		DE LA ACCION	ANUAL DE LA Acción	la acción	PROYECTADO	REAL	DIF.	% DE CUMPLIMIENTO	PROYECTADO	REAL	DIF.	% DE CUMPLIMIENTO	
1) REALIZAR ENCUESTA DE CALIDAD DEL SERVICIO A LOS USUARIOS DEL TRIBUNAL MEDIANTE LOS BUZONES DE QUEJAS Y SUGERENCIAS INSTALADOS EN LAS OFICINAS DEL PLENO Y DE LOS JUZGADOS.		ENCUESTA	4	002	1	0	-1	0%	4	0	-4	0%	
2) DAR SEC SUGERENCIAS.	GUIMIEN	TO A LAS QUEJAS Y	SISTEMA	4	001	1	0	-1	0%	4	0	-4	0%

ţ

UNIDOS RIBU CAL PLENO

UN



### ESTADO DE BAJA CALIFORNIA

Relación de Bienes que Componen su Patrimonio

Fecha y 23/oct/2023

International Contract Contraction	Al 30/09/2023	07:46 p.m.
Código	Descripción del Bien	Valor en Libros
5110100001-1	ANAQUELES	\$849.00
5110100001-10	ANAQUELES	\$849.00
5110100001-100	ANAQUELES	\$3,655.80
5110100001-101	ANAQUELES	\$3,655.80
5110100001-102	ANAQUELES	\$3,655.80
5110100001-103	ANAQUELES	\$3,655.80
5110100001-104	ANAQUELES	\$3,655.80
5110100001-105	ANAQUELES	\$3,655.80
5110100001-106	ANAQUELES	\$3,655.80
5110100001-107	ANAQUELES	\$3,655.80
5110100001-11	ANAQUELES	\$849.00
5110100001-12	ANAQUELES	\$1,699.03
5110100001-13	ANAQUELES	\$1,699.03
5110100001-14	ANAQUELES	\$1,699.02
5110100001-15	ANAQUELES	\$1,699.02
5110100001-16	ANAQUELES	\$1,725.00
5110100001-17	ANAQUELES	\$1,725.00
5110100001-18	ANAQUELES	\$1,725.00
5110100001-19	ANAQUELES	\$1,485.45
5110100001-2	ANAQUELES	\$849.00
5110100001-20	ANAQUELES	\$1,485.45
5110100001-21	ANAQUELES	\$1,919.83
5110100001-22	ANAQUELES	\$1,919.83
5110100001-23	ANAQUELES	\$1,469.83
5110100001-24	ANAQUELES	\$1,469.83
5110100001-25	ANAQUELES	\$1,469.83

in

Página: 1

Ø



AI 30/09/2023

### ESTADO DE BAJA CALIFORNIA

### Relación de Bienes que Componen su Patrimonio

Fecha y 23/oct/2023

Rep: rptActivosConac2

Código	Descripción del Bien	Valor en Libros
5110100001-26	ANAQUELES	\$1,469.83
5110100001-27	ANAQUELES	\$5,800.00
5110100001-28	ANAQUELES	\$4,060.00
5110100001-29	ANAQUELES	\$1,485.45
5110100001-3	ANAQUELES	\$849.00
5110100001-30	ANAQUELES	\$1,485.45
5110100001-31	ANAQUELES	\$1,485.45
5110100001-32	ANAQUELES	\$1,485.45
5110100001-33	ANAQUELES	\$1,485.45
5110100001-34	ANAQUELES	\$1,485.45
5110100001-35	ANAQUELES	\$4,872.00
5110100001-36	ANAQUELES	\$1,424.50
5110100001-37	ANAQUELES	\$1,424.50
5110100001-38	ANAQUELES	\$1,424.50
5110100001-39	ANAQUELES	\$1,424.50
5110100001-4	ANAQUELES	\$849.00
5110100001-40	ANAQUELES	\$1,424.50
5110100001-41	ANAQUELES	\$1,424.50
5110100001-42	ANAQUELES	\$5,390.00
5110100001-43	ANAQUELES	\$1,424.05
5110100001-44	ANAQUELES	\$1,424.05
5110100001-45	ANAQUELES	\$1,424.05
5110100001-46	ANAQUELES	\$1,424.05
5110100001-47	ANAQUELES	\$1,424.05
5110100001-48	ANAQUELES	\$1,424.05
5110100001-49	ANAQUELES	\$1,424.05

Página: 2

al p



#### ESTADO DE BAJA CALIFORNIA

	Relación de Bienes que Componen su Patrimonio	Fecha y 23/oct/2023
	AI 30/09/2023	07:46 p.m.
Código	Descripción del Bien	Valor en Libros
5110100001-5	ANAQUELES	\$849.00
5110100001-50	ANAQUELES	\$1,424.05
5110100001-51	ANAQUELES	\$1,424.05
5110100001-52	ANAQUELES	\$1,424.05
5110100001-53	ANAQUELES	\$849.00
5110100001-54	ANAQUELES	\$849.00
5110100001-55	ANAQUELES	\$849.00
5110100001-56	ANAQUELES	\$3,712.00
5110100001-57	ANAQUELES	\$3,712.00
5110100001-58	ANAQUELES	\$3,712.00
5110100001-59	ANAQUELES	\$3,712.00
5110100001-6	ANAQUELES	\$849.00
5110100001-60	ANAQUELES	\$3,712.00
5110100001-61	ANAQUELES	\$3,712.00
5110100001-62	ANAQUELES	\$3,712.00
5110100001-63	ANAQUELES	\$3,712.00
5110100001-64	ANAQUELES	\$1,469.83
5110100001-65	ANAQUELES	\$1,469.83
5110100001-66	ANAQUELES	\$1,469.83
5110100001-67	ANAQUELES	\$1,469.83
5110100001-68	ANAQUELES	\$1,469.83
5110100001-69	ANAQUELES	\$1,469.83
5110100001-7	ANAQUELES	\$849.00
5110100001-70	ANAQUELES	\$1,469.83
5110100001-71	ANAQUELES	\$1,469.83
5110100001-72	ANAQUELES	\$5,390.00

Página: 3

eur pr



AI 30/09/2023

#### ESTADO DE BAJA CALIFORNIA

#### Relación de Bienes que Componen su Patrimonio

Fecha y 23/oct/2023

-Rep: rptActivosConac2

Código	Descripción del Bien	Valor en Libros
5110100001-73	ANAQUELES	\$919.00
5110100001-74	ANAQUELES	\$919.00
5110100001-75	ANAQUELES	\$1,725.00
5110100001-76	ANAQUELES	\$1,725.00
5110100001-77	ANAQUELES	\$1,725.00
5110100001-78	ANAQUELES	\$1,725.00
5110100001-79	ANAQUELES	\$1,725.00
5110100001-8	ANAQUELES	\$849.00
5110100001-80	ANAQUELES	\$1,725.00
5110100001-81	ANAQUELES	\$2,689.20
5110100001-82	ANAQUELES	\$2,689.20
5110100001-83	ANAQUELES	\$2,689.20
5110100001-84	ANAQUELES	\$2,689.20
5110100001-85	ANAQUELES	\$2,689.20
5110100001-86	ANAQUELES	\$2,689.20
5110100001-87	ANAQUELES	\$2,689.20
5110100001-88	ANAQUELES	\$2,689.20
5110100001-89	ANAQUELES	\$2,689.20
5110100001-9	ANAQUELES	\$849.00
5110100001-90	ANAQUELES	\$2,689.20
5110100001-91	ANAQUELES	\$2,689.20
5110100001-92	ANAQUELES	\$2,689.20
5110100001-93	ANAQUELES	\$2,689.20
5110100001-94	ANAQUELES	\$2,689.20
5110100001-95	ANAQUELES	\$2,689.20
5110100001-96	ANAQUELES	\$2,689.20

4

Cial & Página:

TELIA

### TRIBUNAL ESTATAL DE JUSTICIA ADMINISTRATIVA DE BAJA CALIFORNIA

#### ESTADO DE BAJA CALIFORNIA

Fecha y 23/oct/2023 Relación de Bienes que Componen su Patrimonio 07:46 p.m. AI 30/09/2023 Valor en Libros Descripción del Bien Código \$2.689.20 ANAQUELES 5110100001-97 \$2,689,20 ANAQUELES 5110100001-98 \$3,655.80 ANAQUELES 5110100001-99 \$650.00 **ARCHIVERO DE 2 GAVETAS** 5110100002-1 \$600.00 **ARCHIVERO DE 2 GAVETAS** 5110100002-10 \$1,499.00 **ARCHIVERO DE 2 GAVETAS** 5110100002-11 \$1,499.00 **ARCHIVERO DE 2 GAVETAS** 5110100002-12 \$3.509.00 **ARCHIVERO DE 2 GAVETAS** 5110100002-13 \$4,426,71 **ARCHIVERO DE 2 GAVETAS** 5110100002-14 \$4,426.71 **ARCHIVERO DE 2 GAVETAS** 5110100002-15 \$4.426.72 ARCHIVERO DE 2 GAVETAS 5110100002-16 \$4,426.72 5110100002-17 **ARCHIVERO DE 2 GAVETAS** \$1,630.59 **ARCHIVERO DE 2 GAVETAS** 5110100002-2 \$1.630.59 **ARCHIVERO DE 2 GAVETAS** 5110100002-3 \$1,679.40 **ARCHIVERO DE 2 GAVETAS** 5110100002-4 \$1,495.17 **ARCHIVERO DE 2 GAVETAS** 5110100002-5 \$699.90 **ARCHIVERO DE 2 GAVETAS** 5110100002-6 \$999.00 ARCHIVERO DE 2 GAVETAS 5110100002-7 \$999.00 ARCHIVERO DE 2 GAVETAS 5110100002-8 \$600.00 **ARCHIVERO DE 2 GAVETAS** 5110100002-9 \$1.039.00 ARCHIVERO DE 3 GAVETAS 5110100003-1 \$1,498.00 **ARCHIVERO DE 3 GAVETAS** 5110100003-2 \$1,498.00 **ARCHIVERO DE 3 GAVETAS** 5110100003-3 \$1,498.00 **ARCHIVERO DE 3 GAVETAS** 5110100003-4 \$2,299.00 **ARCHIVERO DE 3 GAVETAS** 5110100003-5 \$2,299.00 5110100003-6 ARCHIVERO DE 3 GAVETAS

Página:

5

ed by



#### ESTADO DE BAJA CALIFORNIA

#### Relación de Bienes que Componen su Patrimonio

Fecha y 23/oct/2023

Rep: rptActivosConac2

AI 30/09/2023

Código	Descripción del Bien	Valor en Libros
5110100003-7	ARCHIVERO DE 3 GAVETAS	\$2,299.00
5110100003-8	ARCHIVERO DE 3 GAVETAS	\$2,299.00
5110100003-9	ARCHIVERO DE 3 GAVETAS	\$2,299.00
5110100004-1	ARCHIVERO DE 4 GAVETAS OFICIO	\$1,800.00
5110100004-10	ARCHIVERO DE 4 GAVETAS OFICIO	\$1,941.50
5110100004-100	ARCHIVERO DE 4 GAVETAS OFICIO	\$400.00
5110100004-101	ARCHIVERO DE 4 GAVETAS OFICIO	\$400.00
5110100004-102	ARCHIVERO DE 4 GAVETAS OFICIO	\$400.00
5110100004-103	ARCHIVERO DE 4 GAVETAS OFICIO	\$400.00
5110100004-104	ARCHIVERO DE 4 GAVETAS OFICIO	\$400.00
5110100004-105	ARCHIVERO DE 4 GAVETAS OFICIO	\$1,650.00
5110100004-106	ARCHIVERO DE 4 GAVETAS OFICIO	\$1,650.00
5110100004-107	ARCHIVERO DE 4 GAVETAS OFICIO	\$1,650.00
5110100004-108	ARCHIVERO DE 4 GAVETAS OFICIO	\$4,998.00
5110100004-109	ARCHIVERO DE 4 GAVETAS OFICIO	\$4,998.00
5110100004-11	ARCHIVERO DE 4 GAVETAS OFICIO	\$1,800.00
5110100004-110	ARCHIVERO DE 4 GAVETAS OFICIO	\$5,016.60
5110100004-111	ARCHIVERO DE 4 GAVETAS OFICIO	\$5,016.60
5110100004-112	ARCHIVERO DE 4 GAVETAS OFICIO	\$5,016.60
5110100004-113	ARCHIVERO DE 4 GAVETAS OFICIO	\$5,016.60
5110100004-114	ARCHIVERO DE 4 GAVETAS OFICIO	\$5,016.60
5110100004-115	ARCHIVERO DE 4 GAVETAS OFICIO	\$5,016.60
5110100004-116	ARCHIVERO DE 4 GAVETAS OFICIO	\$5,016.60
5110100004-117	ARCHIVERO DE 4 GAVETAS OFICIO	\$5,016.60
5110100004-118	ARCHIVERO DE 4 GAVETAS OFICIO	\$5,016.60
5110100004-119	ARCHIVERO DE 4 GAVETAS OFICIO	\$5,016.60

Página:

Ol pu

TELA

# TRIBUNAL ESTATAL DE JUSTICIA ADMINISTRATIVA DE BAJA CALIFORNIA

### ESTADO DE BAJA CALIFORNIA

#### Relación de Bienes que Componen su Patrimonio

Fecha y 23/oct/2023

lon pr Página: 7

THE REAL PROPERTY OF A DESCRIPTION OF A

AI 30/09/2023

07:46 p.m.

	Al 30/09/2023	0/;46 p.m.		
Código	Descripción del Bien	Valor en Libros		
5110100004-12	ARCHIVERO DE 4 GAVETAS OFICIO	\$1,800.00		
5110100004-120	ARCHIVERO DE 4 GAVETAS OFICIO	\$5,016.60		
5110100004-121	ARCHIVERO DE 4 GAVETAS OFICIO	\$5,016.60		
5110100004-122	ARCHIVERO DE 4 GAVETAS OFICIO	\$5,016.60		
5110100004-123	ARCHIVERO DE 4 GAVETAS OFICIO	\$5,016.60		
5110100004-124	ARCHIVERO DE 4 GAVETAS OFICIO	\$4,697.44		
5110100004-125	ARCHIVERO DE 4 GAVETAS OFICIO	\$4,697.44		
5110100004-126	ARCHIVERO DE 4 GAVETAS OFICIO	\$4,697.44		
5110100004-127	ARCHIVERO DE 4 GAVETAS OFICIO	\$4,697.44		
5110100004-128	ARCHIVERO DE 4 GAVETAS OFICIO	\$4,697.44		
5110100004-129	ARCHIVERO DE 4 GAVETAS OFICIO	\$4,697.44		
5110100004-13	ARCHIVERO DE 4 GAVETAS OFICIO	\$1,800.00		
5110100004-130	ARCHIVERO DE 4 GAVETAS OFICIO	\$4,697.44		
5110100004-131	ARCHIVERO DE 4 GAVETAS OFICIO	\$4,697.44		
5110100004-132	ARCHIVERO DE 4 GAVETAS OFICIO	\$4,697.44		
5110100004-133	ARCHIVERO DE 4 GAVETAS OFICIO	\$4,697.44		
5110100004-134	ARCHIVERO DE 4 GAVETAS OFICIO	\$4,697.44		
5110100004-135	ARCHIVERO DE 4 GAVETAS OFICIO	\$4,697.44		
5110100004-136	ARCHIVERO DE 4 GAVETAS OFICIO	\$4,697.44		
5110100004-137	ARCHIVERO DE 4 GAVETAS OFICIO	\$4,697.44		
5110100004-138	ARCHIVERO DE 4 GAVETAS OFICIO	\$4,697.44		
5110100004-139	ARCHIVERO DE 4 GAVETAS OFICIO	\$4,697.44		
5110100004-14	ARCHIVERO DE 4 GAVETAS OFICIO	\$1,800.00		
5110100004-15	ARCHIVERO DE 4 GAVETAS OFICIO	\$1,800.00		
5110100004-16	ARCHIVERO DE 4 GAVETAS OFICIO	\$1,800.00		
5110100004-17	ARCHIVERO DE 4 GAVETAS OFICIO	\$1,800.00		



5110100004-40

# TRIBUNAL ESTATAL DE JUSTICIA ADMINISTRATIVA DE BAJA CALIFORNIA

AI 30/09/2023

### ESTADO DE BAJA CALIFORNIA

#### Relación de Bienes que Componen su Patrimonio

Fecha y 23/oct/2023

Rep: rptActivosConac2

ARCHIVERO DE 4 GAVETAS OFICIO

Rep: rptActivosCo	onac2	
Código	Descripción del Bien	Valor en Libros
5110100004-18	ARCHIVERO DE 4 GAVETAS OFICIO	\$1,800.00
5110100004-19	ARCHIVERO DE 4 GAVETAS OFICIO	\$1,800.00
5110100004-2	ARCHIVERO DE 4 GAVETAS OFICIO	\$1,800.00
5110100004-20	ARCHIVERO DE 4 GAVETAS OFICIO	\$1,800.00
5110100004-21	ARCHIVERO DE 4 GAVETAS OFICIO	\$2,293.26
5110100004-22	ARCHIVERO DE 4 GAVETAS OFICIO	\$2,077.92
5110100004-23	ARCHIVERO DE 4 GAVETAS OFICIO	\$2,077.92
5110100004-24	ARCHIVERO DE 4 GAVETAS OFICIO	\$2,077.92
5110100004-25	ARCHIVERO DE 4 GAVETAS OFICIO	\$2,077.92
5110100004-26	ARCHIVERO DE 4 GAVETAS OFICIO	\$1,650.00
5110100004-27	ARCHIVERO DE 4 GAVETAS OFICIO	\$1,650.00
5110100004-28	ARCHIVERO DE 4 GAVETAS OFICIO	\$1,650.00
5110100004-29	ARCHIVERO DE 4 GAVETAS OFICIO	\$2,801.63
5110100004-3	ARCHIVERO DE 4 GAVETAS OFICIO	\$1,800.00
5110100004-30	ARCHIVERO DE 4 GAVETAS OFICIO	\$2,801.63
5110100004-31	ARCHIVERO DE 4 GAVETAS OFICIO	\$2,337.08
5110100004-32	ARCHIVERO DE 4 GAVETAS OFICIO	\$2,337.08
5110100004-33	ARCHIVERO DE 4 GAVETAS OFICIO	\$2,337.08
5110100004-34	ARCHIVERO DE 4 GAVETAS OFICIO	\$2,548.30
5110100004-35	ARCHIVERO DE 4 GAVETAS OFICIO	\$2,548.30
5110100004-36	ARCHIVERO DE 4 GAVETAS OFICIO	\$2,548.30
5110100004-37	ARCHIVERO DE 4 GAVETAS OFICIO	\$4,998.00
5110100004-38	ARCHIVERO DE 4 GAVETAS OFICIO	\$1,632.96
5110100004-39	ARCHIVERO DE 4 GAVETAS OFICIO	\$1,632.96
5110100004-4	ARCHIVERO DE 4 GAVETAS OFICIO	\$1,800.00

Página: 8

\$1,632.96

BN Cal



#### ESTADO DE BAJA CALIFORNIA

### Relación de Bienes que Componen su Patrimonio

Fecha y 23/oct/2023

	Al 30/09/2023	07:46 p.m.
Código	Descripción del Bien	Valor en Libros
5110100004-41	ARCHIVERO DE 4 GAVETAS OFICIO	\$1,632.96
5110100004-42	ARCHIVERO DE 4 GAVETAS OFICIO	\$1,632.96
5110100004-43	ARCHIVERO DE 4 GAVETAS OFICIO	\$1,632.96
5110100004-44	ARCHIVERO DE 4 GAVETAS OFICIO	\$1,632.96
5110100004-45	ARCHIVERO DE 4 GAVETAS OFICIO	\$1,632.96
5110100004-46	ARCHIVERO DE 4 GAVETAS OFICIO	\$1,632.96
5110100004-47	ARCHIVERO DE 4 GAVETAS OFICIO	\$1,632.96
5110100004-48	ARCHIVERO DE 4 GAVETAS OFICIO	\$1,632.96
5110100004-49	ARCHIVERO DE 4 GAVETAS OFICIO	\$1,632.96
5110100004-5	ARCHIVERO DE 4 GAVETAS OFICIO	\$1,800.00
5110100004-50	ARCHIVERO DE 4 GAVETAS OFICIO	\$1,632.96
5110100004-51	ARCHIVERO DE 4 GAVETAS OFICIO	\$1,632.96
5110100004-52	ARCHIVERO DE 4 GAVETAS OFICIO	\$1,632.96
5110100004-53	ARCHIVERO DE 4 GAVETAS OFICIO	\$1,632.96
5110100004-54	ARCHIVERO DE 4 GAVETAS OFICIO	\$1,632.96
5110100004-55	ARCHIVERO DE 4 GAVETAS OFICIO	\$5,399.00
5110100004-56	ARCHIVERO DE 4 GAVETAS OFICIO	\$5,399.00
5110100004-57	ARCHIVERO DE 4 GAVETAS OFICIO	\$5,399.00
5110100004-58	ARCHIVERO DE 4 GAVETAS OFICIO	\$500.00
5110100004-59	ARCHIVERO DE 4 GAVETAS OFICIO	\$500.00
5110100004-6	ARCHIVERO DE 4 GAVETAS OFICIO	\$1,800.00
5110100004-60	ARCHIVERO DE 4 GAVETAS OFICIO	\$400.00
5110100004-61	ARCHIVERO DE 4 GAVETAS OFICIO	\$500.00
5110100004-62	ARCHIVERO DE 4 GAVETAS OFICIO	\$500.00
5110100004-63	ARCHIVERO DE 4 GAVETAS OFICIO	\$600.00
5110100004-64	ARCHIVERO DE 4 GAVETAS OFICIO	\$600.00

Página: 9

ev

Ø



#### ESTADO DE BAJA CALIFORNIA

Relación de Bienes que Componen su Patrimonio

Fecha y 23/oct/2023

Rep: rptActivosConac2

AI 30/09/2023

Código	Descripción del Bien	Valor en Libros
5110100004-65	ARCHIVERO DE 4 GAVETAS OFICIO	\$600.00
5110100004-66	ARCHIVERO DE 4 GAVETAS OFICIO	\$600.00
5110100004-67	ARCHIVERO DE 4 GAVETAS OFICIO	\$500.00
5110100004-68	ARCHIVERO DE 4 GAVETAS OFICIO	\$500.00
5110100004-69	ARCHIVERO DE 4 GAVETAS OFICIO	\$500.00
5110100004-7	ARCHIVERO DE 4 GAVETAS OFICIO	\$1,800.00
5110100004-70	ARCHIVERO DE 4 GAVETAS OFICIO	\$2,728.00
5110100004-71	ARCHIVERO DE 4 GAVETAS OFICIO	\$2,728.00
5110100004-72	ARCHIVERO DE 4 GAVETAS OFICIO	\$2,728.00
5110100004-73	ARCHIVERO DE 4 GAVETAS OFICIO	\$2,728.00
5110100004-74	ARCHIVERO DE 4 GAVETAS OFICIO	\$1,650.00
5110100004-75	ARCHIVERO DE 4 GAVETAS OFICIO	\$2,801.63
5110100004-76	ARCHIVERO DE 4 GAVETAS OFICIO	\$2,801.63
5110100004-77	ARCHIVERO DE 4 GAVETAS OFICIO	\$4,998.00
5110100004-78	ARCHIVERO DE 4 GAVETAS OFICIO	\$4,998.00
5110100004-79	ARCHIVERO DE 4 GAVETAS OFICIO	\$5,299.00
5110100004-8	ARCHIVERO DE 4 GAVETAS OFICIO	\$1,800.00
5110100004-80	ARCHIVERO DE 4 GAVETAS OFICIO	\$5,399.00
5110100004-81	ARCHIVERO DE 4 GAVETAS OFICIO	\$5,399.00
5110100004-82	ARCHIVERO DE 4 GAVETAS OFICIO	\$500.00
5110100004-83	ARCHIVERO DE 4 GAVETAS OFICIO	\$500.00
5110100004-84	ARCHIVERO DE 4 GAVETAS OFICIO	\$500.00
5110100004-85	ARCHIVERO DE 4 GAVETAS OFICIO	\$500.00
5110100004-86	ARCHIVERO DE 4 GAVETAS OFICIO	\$500.00
5110100004-87	ARCHIVERO DE 4 GAVETAS OFICIO	\$500.00
5110100004-88	ARCHIVERO DE 4 GAVETAS OFICIO	\$2,864.40

lier bu

TEIN

# TRIBUNAL ESTATAL DE JUSTICIA ADMINISTRATIVA DE BAJA CALIFORNIA

### ESTADO DE BAJA CALIFORNIA

#### Relación de Bienes que Componen su Patrimonio

Fecha y 23/oct/2023

	Relación de Bienes que Componen su Patrimonio Al 30/09/2023	Fecha y 23/oct/2023 07:46 p.m.
Código	Descripción del Bien	Valor en Libros
5110100004-89	ARCHIVERO DE 4 GAVETAS OFICIO	\$2,864.40
5110100004-9	ARCHIVERO DE 4 GAVETAS OFICIO	\$1,800.00
5110100004-90	ARCHIVERO DE 4 GAVETAS OFICIO	\$2,864.40
5110100004-91	ARCHIVERO DE 4 GAVETAS OFICIO	\$2,864.40
5110100004-92	ARCHIVERO DE 4 GAVETAS OFICIO	\$1,650.00
5110100004-93	ARCHIVERO DE 4 GAVETAS OFICIO	\$1,650.00
5110100004-94	ARCHIVERO DE 4 GAVETAS OFICIO	\$1,650.00
5110100004-95	ARCHIVERO DE 4 GAVETAS OFICIO	• \$1,650.00
5110100004-96	ARCHIVERO DE 4 GAVETAS OFICIO	\$1,650.00
5110100004-97	ARCHIVERO DE 4 GAVETAS OFICIO	\$1,650.00
5110100004-98	ARCHIVERO DE 4 GAVETAS OFICIO	\$1,650.00
5110100004-99	ARCHIVERO DE 4 GAVETAS OFICIO	\$1,650.00
5110100005-1	CAJONERA	\$1,845.14
5110100005-10	CAJONERA	\$4,854.75
5110100005-11	CAJONERA	\$4,854.75
5110100005-12	CAJONERA	\$4,854.75
5110100005-13	CAJONERA	\$4,854.75
5110100005-14	CAJONERA	\$4,854.75
5110100005-15	CAJONERA	\$2,203.20
5110100005-16	CAJONERA	\$2,203.20
5110100005-17	CAJONERA	\$2,203.20
5110100005-18	CAJONERA	\$2,203.20
5110100005-19	CAJONERA	\$2,203.20
5110100005-2	CAJONERA	\$1,845.14
5110100005-3	CAJONERA	\$1,845.14
5110100005-4	CAJONERA	\$1,845.14

Página: 11

Þ

ley



AI 30/09/2023

#### ESTADO DE BAJA CALIFORNIA

#### Relación de Bienes que Componen su Patrimonio

Fecha y 23/oct/2023

Rep: rptActivosConac2

Código	Descripción del Bien	Valor en Libros
5110100005-5	CAJONERA	\$1,845.14
5110100005-6	CAJONERA	\$2,203.20
5110100005-7	CAJONERA	\$4,854.75
5110100005-8	CAJONERA	\$4,854.75
5110100005-9	CAJONERA	\$4,854.75
5110100006-1	CARRO DE COMPUTO	\$500.00
5110100006-10	CARRO DE COMPUTO	\$50.00
5110100006-2	CARRO DE COMPUTO	\$500.00
5110100006-3	CARRO DE COMPUTO	\$792.00
5110100006-4	CARRO DE COMPUTO	\$792.00
5110100006-5	CARRO DE COMPUTO	\$792.00
5110100006-6	CARRO DE COMPUTO	\$792.00
5110100006-7	CARRO DE COMPUTO	\$792.00
5110100006-8	CARRO DE COMPUTO	\$150.00
5110100006-9	CARRO DE COMPUTO	\$150.00
5110100007-1	CARRO MULTIUSOS	\$1,799.00
5110100007-2	CARRO MULTIUSOS	\$1,395.62
5110100007-3	CARRO MULTIUSOS	\$1,395.62
5110100007-4	CARRO MULTIUSOS	\$1,282.66
5110100007-5	CARRO MULTIUSOS	\$1,282.67
5110100007-6	CARRO MULTIUSOS	\$1,282.67
5110100007-7	CARRO MULTIUSOS	\$1,799.01
5110100008-1	CREDENZA	\$4,500.00
5110100008-2	CREDENZA	\$6,899.00
5110100008-3	CREDENZA	\$500.00
5110100008-4	CREDENZA	\$450.00

Página: 12

βŰ

CH



#### ESTADO DE BAJA CALIFORNIA

Relación de Bienes que Componen su Patrimonio

07:46 p.m. AI 30/09/2023 Valor en Libros Descripción del Bien Código \$4,500.00 CREDENZA 5110100008-5 \$4,750.00 5110100009-1 **ESCRITORIO** \$2,199.01 **ESCRITORIO** 5110100009-10 \$4,699.00 **ESCRITORIO** 5110100009-100 \$3,133.21 **ESCRITORIO** 5110100009-101 \$3,133.21 5110100009-102 **ESCRITORIO** \$3,133.21 **ESCRITORIO** 5110100009-103 \$3,133.21 **ESCRITORIO** 5110100009-104 \$3,133.21 5110100009-105 **ESCRITORIO** \$5.585.27 **ESCRITORIO** 5110100009-106 \$2,592.00 5110100009-107 **ESCRITORIO** \$24,320.69 **ESCRITORIO** 5110100009-108 \$11,769.16 **ESCRITORIO** 5110100009-109 \$2,699.00 5110100009-11 **ESCRITORIO** \$11,769.16 **ESCRITORIO** 5110100009-110 \$11,769.16 **ESCRITORIO** 5110100009-111 \$11,769.16 5110100009-112 **ESCRITORIO** \$8,897.81 **ESCRITORIO** 5110100009-113 \$8,897.81 **ESCRITORIO** 5110100009-114 \$8,897.81 5110100009-115 **ESCRITORIO** \$2,592.00 **ESCRITORIO** 5110100009-116 \$2,592.00 **ESCRITORIO** 5110100009-117 \$2,592.00 5110100009-118 **ESCRITORIO** \$2,592.00 **ESCRITORIO** 5110100009-119 \$13,918.29 **ESCRITORIO** 5110100009-12 \$2.592.00 5110100009-120 **ESCRITORIO** 

> 13 Página:

Fecha y 23/oct/2023

an W



AI 30/09/2023

### ESTADO DE BAJA CALIFORNIA

#### Relación de Bienes que Componen su Patrimonio

Fecha y 23/oct/2023

Rep: rptActivosConac2

Código	Descripción del Bien	Valor en Libros
5110100009-121	ESCRITORIO	\$2,592.00
5110100009-122	ESCRITORIO	\$2,592.00
5110100009-13	ESCRITORIO	\$3,398.00
5110100009-14	ESCRITORIO	\$4,199.00
5110100009-15	ESCRITORIO	\$2,998.00
5110100009-16	ESCRITORIO	\$15,451.20
5110100009-17	ESCRITORIO	\$15,451.20
5110100009-18	ESCRITORIO	\$15,451.20
5110100009-19	ESCRITORIO	\$15,451.20
5110100009-2	ESCRITORIO	\$1,500.00
5110100009-20	ESCRITORIO	\$15,451.20
5110100009-21	ESCRITORIO	\$15,451.20
5110100009-22	ESCRITORIO	\$15,451.20
5110100009-23	ESCRITORIO	\$15,451.20
5110100009-24	ESCRITORIO	\$15,451.20
5110100009-25	ESCRITORIO	\$15,451.20
5110100009-26	ESCRITORIO	\$3,598.00
5110100009-27	ESCRITORIO	\$3,598.00
5110100009-28	ESCRITORIO	\$3,598.00
5110100009-29	ESCRITORIO	\$19,980.00
5110100009-3	ESCRITORIO	\$1,200.00
5110100009-30	ESCRITORIO	\$19,980.00
5110100009-31	ESCRITORIO	\$19,980.00
5110100009-32	ESCRITORIO	\$4,000.00
5110100009-34	ESCRITORIO	\$5,699.00
5110100009-35	ESCRITORIO	\$5,699.00

een pu 出

TEUN

# TRIBUNAL ESTATAL DE JUSTICIA ADMINISTRATIVA DE BAJA CALIFORNIA

#### ESTADO DE BAJA CALIFORNIA

Fecha y 23/oct/2023 Relación de Bienes que Componen su Patrimonio 07:46 p.m. AI 30/09/2023 Valor en Libros Descripción del Bien Código \$8,435.00 5110100009-36 **ESCRITORIO** \$1,328.18 5110100009-37 **ESCRITORIO** \$2,187.13 **ESCRITORIO** 5110100009-38 \$2,187.13 ESCRITORIO 5110100009-39 \$1,200.00 **ESCRITORIO** 5110100009-4 \$2,187.13 ESCRITORIO 5110100009-40 \$2,187.13 5110100009-41 ESCRITORIO \$2,187.13 5110100009-42 ESCRITORIO \$2,695.00 ESCRITORIO 5110100009-43 \$2,695.00 5110100009-44 ESCRITORIO \$3.598.00 5110100009-45 **ESCRITORIO** \$14,256.00 5110100009-46 **ESCRITORIO** \$14,256.00 5110100009-47 **ESCRITORIO** \$5,400.00 **ESCRITORIO** 5110100009-48 \$5,400.00 5110100009-49 **ESCRITORIO** \$5,000.00 **ESCRITORIO** 5110100009-5 \$5,400.00 **ESCRITORIO** 5110100009-50 \$5,400.00 5110100009-51 **ESCRITORIO** \$26,460.00 5110100009-52 **ESCRITORIO** \$4,031.50 **ESCRITORIO** 5110100009-53 \$3,119.20 5110100009-54 **ESCRITORIO** \$5,999.00 **ESCRITORIO** 5110100009-55 \$5,999.00 **ESCRITORIO** 5110100009-56 \$5,999.00 5110100009-57 **ESCRITORIO** \$5,999.00 **ESCRITORIO** 5110100009-58 \$3,118.20 5110100009-59 **ESCRITORIO** 

as pu



AI 30/09/2023

### ESTADO DE BAJA CALIFORNIA

### Relación de Bienes que Componen su Patrimonio

Fecha y 23/oct/2023

Rep: rptActivosConac2

Código	Descripción del Bien	Valor en Libros
5110100009-6	ESCRITORIO	\$4,750.00
5110100009-60	ESCRITORIO	\$3,118.20
5110100009-61	ESCRITORIO	\$3,118.20
5110100009-62	ESCRITORIO	\$3,118.20
5110100009-63	ESCRITORIO	\$4,551.00
5110100009-64	ESCRITORIO	\$4,551.00
5110100009-65	ESCRITORIO	\$1,110.00
5110100009-66	ESCRITORIO	\$1,110.00
5110100009-67	ESCRITORIO	\$4,440.00
5110100009-68	ESCRITORIO	\$2,798.00
5110100009-69	ESCRITORIO	\$2,798.00
5110100009-7	ESCRITORIO	\$4,750.00
5110100009-70	ESCRITORIO	\$2,798.00
5110100009-71	ESCRITORIO	\$998.00
5110100009-72	ESCRITORIO	\$998.00
5110100009-73	ESCRITORIO	\$3,598.00
5110100009-74	ESCRITORIO	\$3,598.00
5110100009-75	ESCRITORIO	\$3,598.00
5110100009-76	ESCRITORIO	\$3,598.00
5110100009-77	ESCRITORIO	\$3,598.00
5110100009-78	ESCRITORIO	\$600.00
5110100009-79	ESCRITORIO	\$750.00
5110100009-8	ESCRITORIO	\$2,699.00
5110100009-80	ESCRITORIO	\$5,000.00
5110100009-81	ESCRITORIO	\$2,150.10
5110100009-83	ESCRITORIO	\$2,150.10

aur pu



### ESTADO DE BAJA CALIFORNIA

# Relación de Bienes que Componen su Patrimonio

Fecha y 23/oct/2023

07:46 p.m. AI 30/09/2023 Valor en Libros Descripción del Bien Código \$6,025.50 5110100009-84 **ESCRITORIO** \$1,462.50 **ESCRITORIO** 5110100009-85 \$1.099.00 ESCRITORIO 5110100009-87 \$2,699.00 ESCRITORIO 5110100009-88 \$2.699.00 ESCRITORIO 5110100009-89 \$2.699.00 **ESCRITORIO** 5110100009-9 \$2,699.00 5110100009-90 **ESCRITORIO** \$2,699.00 **ESCRITORIO** 5110100009-91 \$2,699.00 **ESCRITORIO** 5110100009-92 \$1,999.00 5110100009-93 ESCRITORIO \$1,999.00 **ESCRITORIO** 5110100009-94 \$13,920.00 5110100009-95 **ESCRITORIO** \$4,199.00 5110100009-96 **ESCRITORIO** \$4,199.00 5110100009-97 ESCRITORIO \$4.199.00 **ESCRITORIO** 5110100009-98 \$4,199.00 5110100009-99 **ESCRITORIO** \$400.00 GABINETE 5110100010-1 \$4,379.00 5110100010-2 GABINETE \$4,281.79 5110100010-3 GABINETE \$3,000.00 LIBRERO 5110100011-1 \$1,370.00 5110100011-10 LIBRERO \$1,709.00 5110100011-11 LIBRERO \$1,709.00 LIBRERO 5110100011-12 \$2.145.00 LIBRERO 5110100011-13 \$2,145.00 LIBRERO 5110100011-14 \$400.00 5110100011-15 LIBRERO

ECH pu



AI 30/09/2023

### ESTADO DE BAJA CALIFORNIA

# Relación de Bienes que Componen su Patrimonio

Fecha y 23/oct/2023

Rep: rptActivosConac2

Código	Descripción del Bien	Valor en Libros
5110100011-16	LIBRERO	\$400.00
5110100011-17	LIBRERO	\$400.00
5110100011-18	LIBRERO	\$770.00
5110100011-19	LIBRERO	\$2,199.00
5110100011-2	LIBRERO	\$3,000.00
5110100011-3	LIBRERO	\$1,400.00
5110100011-4	LIBRERO	\$1,400.00
5110100011-5	LIBRERO	\$1,400.00
5110100011-6	LIBRERO	\$998.10
5110100011-7	LIBRERO	\$998.10
5110100011-8	LIBRERO	\$998.10
5110100011-9	LIBRERO	\$1,370.00
5110100012-1	MESA DE PLASTICO	\$1,499.00
5110100012-10	MESA DE PLASTICO	\$1,324.73
5110100012-11	MESA DE PLASTICO	\$1,324.73
5110100012-12	MESA DE PLASTICO	\$1,324.73
5110100012-13	MESA DE PLASTICO	\$1,324.73
5110100012-14	MESA DE PLASTICO	\$736.56
5110100012-15	MESA DE PLASTICO	\$736.56
5110100012-16	MESA DE PLASTICO	\$736.56
5110100012-17	MESA DE PLASTICO	\$824.04
5110100012-18	MESA DE PLASTICO	\$824.04
5110100012-19	MESA DE PLASTICO	\$824.04
5110100012-2	MESA DE PLASTICO	\$1,499.00
5110100012-20	MESA DE PLASTICO	\$824.04
5110100012-21	MESA DE PLASTICO	\$899.00

Página: 18

But

W



### ESTADO DE BAJA CALIFORNIA

### Relación de Bienes que Componen su Patrimonio

Fecha y 23/oct/2023

	Al 30/09/2023	07:46 p.m.
Código	Descripción del Bien	Valor en Libros
5110100012-22	MESA DE PLASTICO	\$899.00
5110100012-3	MESA DE PLASTICO	\$999.00
5110100012-4	MESA DE PLASTICO	\$999.00
5110100012-5	MESA DE PLASTICO	\$999.00
5110100012-6	MESA DE PLASTICO	\$699.00
5110100012-7	MESA DE PLASTICO	\$699.00
5110100012-8	MESA DE PLASTICO	\$699.00
5110100012-9	MESA DE PLASTICO	\$1,324.73
5110100013-1	MESA MULTIUSOS	\$150.00
5110100013-2	MESA MULTIUSOS	\$200.00
5110100013-3	MESA MULTIUSOS	\$200.00
5110100013-5	MESA MULTIUSOS	\$200.00
5110100014-1	MESA PARA JUNTAS	\$800.00
5110100014-10	MESA PARA JUNTAS	\$6,939.38
5110100014-2	MESA PARA JUNTAS	\$350.00
5110100014-3	MESA PARA JUNTAS	\$1,000.00
5110100014-4	MESA PARA JUNTAS	\$2,592.00
5110100014-5	MESA PARA JUNTAS	\$400.00
5110100014-6	MESA PARA JUNTAS	\$3,024.00
5110100014-7	MESA PARA JUNTAS	\$2,220.00
5110100014-8	MESA PARA JUNTAS	\$4,198.00
5110100014-9	MESA PARA JUNTAS	\$5,280.12
5110100015-1	MUEBLE RECEPCION	\$37,800.00
5110100015-2	MUEBLE RECEPCION	\$13,695.00
5110100017-10	SILLA PARA VISITA	\$300.00
5110100017-11	SILLA PARA VISITA	\$300.00

M

pu



### ESTADO DE BAJA CALIFORNIA

### Relación de Bienes que Componen su Patrimonio

Fecha y 23/oct/2023

Rep: rptActivosConac2

AI 30/09/2023

Código	Descripción del Bien	Valor en Libros
5110100017-12	SILLA PARA VISITA	\$300.00
5110100017-13	SILLA PARA VISITA	\$250.00
5110100017-14	SILLA PARA VISITA	\$250.00
5110100017-16	SILLA PARA VISITA	\$250.00
5110100017-17	SILLA PARA VISITA	\$250.00
5110100017-18	SILLA PARA VISITA	\$250.00
5110100017-19	SILLA PARA VISITA	\$250.00
5110100017-2	SILLA PARA VISITA	\$250.00
5110100017-20	SILLA PARA VISITA	\$250.00
5110100017-21	SILLA PARA VISITA	\$250.00
5110100017-22	SILLA PARA VISITA	\$250.00
5110100017-23	SILLA PARA VISITA	\$250.00
5110100017-24	SILLA PARA VISITA	\$250.00
5110100017-25	SILLA PARA VISITA	\$250.00
5110100017-26	SILLA PARA VISITA	\$250.00
5110100017-28	SILLA PARA VISITA	\$300.00
5110100017-29	SILLA PARA VISITA	\$300.00
5110100017-3	SILLA PARA VISITA	\$250.00
5110100017-30	SILLA PARA VISITA	\$300.00
5110100017-31	SILLA PARA VISITA	\$859.00
5110100017-32	SILLA PARA VISITA	\$1,485.75
5110100017-33	SILLA PARA VISITA	\$1,485.75
5110100017-34	SILLA PARA VISITA	\$1,485.75
5110100017-35	SILLA PARA VISITA	\$1,485.75
5110100017-36	SILLA PARA VISITA	\$2,049.00
5110100017-37	SILLA PARA VISITA	\$2,049.00

Página: 20

pu

EU-



### ESTADO DE BAJA CALIFORNIA

Fecha y 23/oct/2023 Relación de Bienes que Componen su Patrimonio 07:46 p.m. AI 30/09/2023 Descripción del Bien Valor en Libros Código \$800.00 5110100017-38 SILLA PARA VISITA \$800.00 5110100017-39 SILLA PARA VISITA \$499.90 5110100017-42 SILLA PARA VISITA \$919.00 SILLA PARA VISITA 5110100017-44 \$919.00 5110100017-45 SILLA PARA VISITA \$919.00 5110100017-46 SILLA PARA VISITA \$919.00 5110100017-47 SILLA PARA VISITA \$919.00 5110100017-48 SILLA PARA VISITA \$919.00 SILLA PARA VISITA 5110100017-49 \$250.00 5110100017-5 SILLA PARA VISITA \$919.00 5110100017-50 SILLA PARA VISITA \$919.00 5110100017-51 SILLA PARA VISITA \$919.00 5110100017-52 SILLA PARA VISITA \$919.00 SILLA PARA VISITA 5110100017-53 \$919.00 5110100017-54 SILLA PARA VISITA \$1,598.00 SILLA PARA VISITA 5110100017-55 \$1,598.00 5110100017-56 SILLA PARA VISITA \$1,598.00 5110100017-57 SILLA PARA VISITA \$1,598.00 5110100017-58 SILLA PARA VISITA \$1,389.00 5110100017-59 SILLA PARA VISITA \$250.00 5110100017-6 SILLA PARA VISITA \$1,389.00 5110100017-60 SILLA PARA VISITA \$2,049.00 SILLA PARA VISITA 5110100017-61 \$2.049.00 5110100017-62 SILLA PARA VISITA \$2,049.00 5110100017-63 SILLA PARA VISITA \$2,049.00 SILLA PARA VISITA 5110100017-64

Página: 21

N

COV



AI 30/09/2023

### ESTADO DE BAJA CALIFORNIA

#### Relación de Bienes que Componen su Patrimonio

Fecha y 23/oct/2023

Rep: rptActivosConac2

Código	Descripción del Bien	Valor en Libros
5110100017-65	SILLA PARA VISITA	\$2,049.00
5110100017-66	SILLA PARA VISITA	\$2,049.00
5110100017-69	SILLA PARA VISITA	\$300.00
5110100017-7	SILLA PARA VISITA	\$250.00
5110100017-70	SILLA PARA VISITA	\$1,580.71
5110100017-71	SILLA PARA VISITA	\$1,580.71
5110100017-76	SILLA PARA VISITA	\$2,099.50
5110100017-77	SILLA PARA VISITA	\$2,099.50
5110100017-78	SILLA PARA VISITA	\$2,099.50
5110100017-79	SILLA PARA VISITA	\$4,199.00
5110100017-8	SILLA PARA VISITA	\$300.00
5110100017-80	SILLA PARA VISITA	\$4,199.00
5110100017-81	SILLA PARA VISITA	\$4,199.00
5110100017-82	SILLA PARA VISITA	\$1,727.39
5110100017-83	SILLA PARA VISITA	\$1,727.39
5110100017-84	SILLA PARA VISITA	\$1,727.39
5110100017-85	SILLA PARA VISITA	\$1,727.39
5110100017-86	SILLA PARA VISITA	\$1,727.39
5110100017-87	SILLA PARA VISITA	\$1,727.39
5110100017-88	SILLA PARA VISITA	\$1,727.39
5110100017-89	SILLA PARA VISITA	\$1,727.39
5110100017-9	SILLA PARA VISITA	\$300.00
5110100017-90	SILLA PARA VISITA	\$1,727.39
5110100017-91	SILLA PARA VISITA	\$1,727.39
5110100017-92	SILLA PARA VISITA	\$1,727.39
5110100017-93	SILLA PARA VISITA	\$1,727.39

der pt pu



#### ESTADO DE BAJA CALIFORNIA

Fecha y 23/oct/2023 Relación de Bienes que Componen su Patrimonio 07:46 p.m. AI 30/09/2023 Valor en Libros Descripción del Bien Código \$300.00 5110100018-1 SILLA SECRETARIAL \$1,304.10 5110100018-10 SILLA SECRETARIAL \$1,669.00 SILLA SECRETARIAL 5110100018-11 \$949.70 SILLA SECRETARIAL 5110100018-14 \$1,669.00 5110100018-15 SILLA SECRETARIAL \$1,669.00 5110100018-16 SILLA SECRETARIAL \$1,669.00 SILLA SECRETARIAL 5110100018-17 \$1.669.00 5110100018-18 SILLA SECRETARIAL \$1,669.00 5110100018-19 SILLA SECRETARIAL \$1.669.00 SILLA SECRETARIAL 5110100018-20 \$1.669.00 5110100018-21 SILLA SECRETARIAL \$1,669.00 SILLA SECRETARIAL 5110100018-22 \$1.669.00 5110100018-23 SILLA SECRETARIAL \$1,214.10 5110100018-24 SILLA SECRETARIAL \$1.698.00 5110100018-25 SILLA SECRETARIAL \$1,599.00 SILLA SECRETARIAL 5110100018-26 \$1,599.00 5110100018-27 SILLA SECRETARIAL \$1,599.00 5110100018-28 SILLA SECRETARIAL \$1,669.00 5110100018-29 SILLA SECRETARIAL \$1,669.00 5110100018-30 SILLA SECRETARIAL \$1,669.00 5110100018-31 SILLA SECRETARIAL \$1.669.00 5110100018-32 SILLA SECRETARIAL \$1,669.00 5110100018-33 SILLA SECRETARIAL \$1,669.00 5110100018-34 SILLA SECRETARIAL \$1,669.00 5110100018-35 SILLA SECRETARIAL \$1,669.00 SILLA SECRETARIAL 5110100018-36

CeH pm



AI 30/09/2023

### ESTADO DE BAJA CALIFORNIA

# Relación de Bienes que Componen su Patrimonio

Fecha y 23/oct/2023

Rep: rptActivosConac2

Código	Descripción del Bien	Valor en Libros
5110100018-37	SILLA SECRETARIAL	\$150.00
5110100018-39	SILLA SECRETARIAL	\$350.00
5110100018-4	SILLA SECRETARIAL	\$300.00
5110100018-41	SILLA SECRETARIAL	\$2,346.11
5110100018-42	SILLA SECRETARIAL	\$2,346.11
5110100018-43	SILLA SECRETARIAL	\$2,346.11
5110100018-44	SILLA SECRETARIAL	\$2,346.11
5110100018-45	SILLA SECRETARIAL	\$2,346.11
5110100018-46	SILLA SECRETARIAL	\$2,346.11
5110100018-47	SILLA SECRETARIAL	\$2,346.11
5110100018-48	SILLA SECRETARIAL	\$2,771.39
5110100018-49	SILLA SECRETARIAL	\$2,771.39
5110100018-50	SILLA SECRETARIAL	\$2,771.39
5110100018-51	SILLA SECRETARIAL	\$2,771.39
5110100018-52	SILLA SECRETARIAL	\$2,121.79
5110100018-53	SILLA SECRETARIAL	\$2,121.79
5110100018-54	SILLA SECRETARIAL	\$2,121.79
5110100018-55	SILLA SECRETARIAL	\$2,121.79
5110100018-56	SILLA SECRETARIAL	\$2,121.79
5110100018-57	SILLA SECRETARIAL	\$2,121.79
5110100018-58	SILLA SECRETARIAL	\$2,121.79
5110100018-59	SILLA SECRETARIAL	\$2,121.79
5110100018-6	SILLA SECRETARIAL	\$350.00
5110100018-60	SILLA SECRETARIAL	\$2,121.79
5110100018-61	SILLA SECRETARIAL	\$2,121.79
5110100018-62	SILLA SECRETARIAL	\$2,121.79

en

*pu* 



#### ESTADO DE BAJA CALIFORNIA

Relación de Bienes que Componen su Patrimonio

Fecha y 23/oct/2023

07:46 p.m. AI 30/09/2023 The set of both of Laboration Valor en Libros Descripción del Bien Código \$2,121.79 SILLA SECRETARIAL 5110100018-63 \$1.942.79 SILLA SECRETARIAL 5110100018-64 \$1,942.79 SILLA SECRETARIAL 5110100018-65 \$1.942.79 SILLA SECRETARIAL 5110100018-66 \$1.942.79 SILLA SECRETARIAL 5110100018-67 \$1.942.79 SILLA SECRETARIAL 5110100018-68 \$350.00 SILLA SECRETARIAL 5110100018-7 \$6,761.79 SILLON EJECUTIVO 5110100019-1 \$9,280.00 VITRINA 5110100020-1 \$5,599.00 5110100022-1 SILLA EJECUTIVA \$3,419.05 SILLA EJECUTIVA 5110100022-10 \$2,106.00 5110100022-100 SILLA EJECUTIVA \$2,106.00 SILLA EJECUTIVA 5110100022-101 \$2,106.00 5110100022-102 SILLA EJECUTIVA \$1.299.50 5110100022-103 SILLA EJECUTIVA \$6.519.00 SILLA EJECUTIVA 5110100022-104 \$5.005.61 5110100022-105 SILLA EJECUTIVA \$5,005.61 SILLA EJECUTIVA 5110100022-106 \$5.005.61 SILLA EJECUTIVA 5110100022-107 \$5,005.61 SILLA EJECUTIVA 5110100022-108 \$5,005.61 SILLA EJECUTIVA 5110100022-109 \$1,498.00 SILLA EJECUTIVA 5110100022-11 \$5,005.61 SILLA EJECUTIVA 5110100022-110 \$5,005.61 5110100022-111 SILLA EJECUTIVA \$5,005.61 SILLA EJECUTIVA 5110100022-112 \$5.005.61 SILLA EJECUTIVA 5110100022-113

РН

W



### ESTADO DE BAJA CALIFORNIA

### Relación de Bienes que Componen su Patrimonio

Fecha y 23/oct/2023

Rep: rptActivosConac2

AI 30/09/2023

Código	Descripción del Bien	Valor en Libros
5110100022-12	SILLA EJECUTIVA	\$1,498.00
5110100022-13	SILLA EJECUTIVA	\$4,149.00
5110100022-14	SILLA EJECUTIVA	\$4,089.00
5110100022-15	SILLA EJECUTIVA	\$3,719.00
5110100022-16	SILLA EJECUTIVA	\$3,719.00
5110100022-17	SILLA EJECUTIVA	\$3,259.00
5110100022-18	SILLA EJECUTIVA	\$3,018.60
5110100022-19	SILLA EJECUTIVA	\$4,039.00
5110100022-2	SILLA EJECUTIVA	\$700.00
5110100022-20	SILLA EJECUTIVA	\$4,399.00
5110100022-21	SILLA EJECUTIVA	\$4,399.00
5110100022-22	SILLA EJECUTIVA	\$300.00
5110100022-25	SILLA EJECUTIVA	\$1,498.00
5110100022-26	SILLA EJECUTIVA	\$1,498.00
5110100022-28	SILLA EJECUTIVA	\$3,719.00
5110100022-31	SILLA EJECUTIVA	\$555.00
5110100022-32	SILLA EJECUTIVA	\$555.00
5110100022-38	SILLA EJECUTIVA	\$1,298.00
5110100022-39	SILLA EJECUTIVA	\$1,298.00
5110100022-4	SILLA EJECUTIVA	\$3,412.04
5110100022-40	SILLA EJECUTIVA	\$1,298.00
5110100022-41	SILLA EJECUTIVA	\$1,298.00
5110100022-42	SILLA EJECUTIVA	\$1,298.00
5110100022-43	SILLA EJECUTIVA	\$1,298.00
5110100022-44	SILLA EJECUTIVA	\$1,298.00
5110100022-46	SILLA EJECUTIVA	\$1,019.00

lt11

þľ



#### ESTADO DE BAJA CALIFORNIA

Fecha y 23/oct/2023 Relación de Bienes que Componen su Patrimonio 07:46 p.m. AI 30/09/2023 Descripción del Bien Valor en Libros Código \$1,019.00 SILLA EJECUTIVA 5110100022-47 \$1,019.00 5110100022-48 SILLA EJECUTIVA \$1,019.00 5110100022-49 SILLA EJECUTIVA \$3,419.05 5110100022-5 SILLA EJECUTIVA \$400.00 5110100022-50 SILLA EJECUTIVA \$400.00 5110100022-51 SILLA EJECUTIVA \$1,050.00 5110100022-56 SILLA EJECUTIVA \$1,050.00 5110100022-57 SILLA EJECUTIVA \$1,050.00 5110100022-58 SILLA EJECUTIVA \$1.924.30 5110100022-59 SILLA EJECUTIVA \$3,419.05 5110100022-6 SILLA EJECUTIVA \$2,106.00 SILLA EJECUTIVA 5110100022-60 \$2,106.00 5110100022-61 SILLA EJECUTIVA \$2,106.00 5110100022-62 SILLA EJECUTIVA \$2,106.00 5110100022-63 SILLA EJECUTIVA \$2,106.00 5110100022-64 SILLA EJECUTIVA \$2,106.00 5110100022-66 SILLA EJECUTIVA \$2,106.00 5110100022-67 SILLA EJECUTIVA \$2,106.00 5110100022-68 SILLA EJECUTIVA \$2,106.00 5110100022-69 SILLA EJECUTIVA \$3,419.05 5110100022-7 SILLA EJECUTIVA \$2,106.00 5110100022-70 SILLA EJECUTIVA \$2,106.00 5110100022-71 SILLA EJECUTIVA \$2,106.00 5110100022-72 SILLA EJECUTIVA \$2,106.00 5110100022-73 SILLA EJECUTIVA \$2,106.00 SILLA EJECUTIVA 5110100022-74

Þ



### ESTADO DE BAJA CALIFORNIA

#### Relación de Bienes que Componen su Patrimonio Al 30/09/2023

Fecha y 23/oct/2023

Rep: rptActivosConac2

Código	Descripción del Bien	Valor en Libros
5110100022-75	SILLA EJECUTIVA	\$2,106.00
5110100022-76	SILLA EJECUTIVA	\$2,106.00
5110100022-77	SILLA EJECUTIVA	\$2,106.00
5110100022-78	SILLA EJECUTIVA	\$2,106.00
5110100022-79	SILLA EJECUTIVA	\$2,106.00
5110100022-8	SILLA EJECUTIVA	\$3,419.05
5110100022-80	SILLA EJECUTIVA	\$2,106.00
5110100022-81	SILLA EJECUTIVA	\$2,106.00
5110100022-82	SILLA EJECUTIVA	\$2,106.00
5110100022-83	SILLA EJECUTIVA	\$2,106.00
5110100022-84	SILLA EJECUTIVA	\$2,106.00
5110100022-85	SILLA EJECUTIVA	\$2,106.00
5110100022-86	SILLA EJECUTIVA	\$2,106.00
5110100022-87	SILLA EJECUTIVA	\$2,106.00
5110100022-88	SILLA EJECUTIVA	\$2,106.00
5110100022-89	SILLA EJECUTIVA	\$2,106.00
5110100022-9	SILLA EJECUTIVA	\$3,419.05
5110100022-90	SILLA EJECUTIVA	\$2,106.00
5110100022-91	SILLA EJECUTIVA	\$2,106.00
5110100022-92	SILLA EJECUTIVA	\$2,106.00
5110100022-93	SILLA EJECUTIVA	\$2,106.00
5110100022-94	SILLA EJECUTIVA	\$2,106.00
5110100022-96	SILLA EJECUTIVA	\$2,106.00
5110100022-97	SILLA EJECUTIVA	\$2,106.00
5110100022-98	SILLA EJECUTIVA	\$2,106.00
5110100022-99	SILLA EJECUTIVA	\$2,106.00

all

p



### ESTADO DE BAJA CALIFORNIA

# Relación de Bienes que Componen su Patrimonio

Fecha y 23/oct/2023

07·46 p.m

Carry Lands in Long Contraction	AI 30/09/2023	07:46 p.m.
Código	Descripción del Bien	Valor en Libros
5110100025-1	BANCA PARA RECEPCION	\$8,100.00
5150100001-10	COMPUTADORA DE ESCRITORIO	\$5,000.00
5150100001-11	COMPUTADORA DE ESCRITORIO	\$5,000.00
5150100001-12	COMPUTADORA DE ESCRITORIO	\$5,000.00
5150100001-13	COMPUTADORA DE ESCRITORIO	\$3,500.00
5150100001-14	COMPUTADORA DE ESCRITORIO	\$3,500.00
5150100001-15	COMPUTADORA DE ESCRITORIO	\$6,500.00
5150100001-17	COMPUTADORA DE ESCRITORIO	\$3,328.00
5150100001-18	COMPUTADORA DE ESCRITORIO	\$4,700.00
5150100001-19	COMPUTADORA DE ESCRITORIO	\$3,500.00
5150100001-2	COMPUTADORA DE ESCRITORIO	\$2,500.00
5150100001-20	COMPUTADORA DE ESCRITORIO	\$5,000.00
5150100001-21	COMPUTADORA DE ESCRITORIO	\$5,000.00
5150100001-22	COMPUTADORA DE ESCRITORIO	\$3,900.00
5150100001-25	COMPUTADORA DE ESCRITORIO	\$5,000.00
5150100001-26	COMPUTADORA DE ESCRITORIO	\$5,000.00
5150100001-27	COMPUTADORA DE ESCRITORIO	\$5,000.00
5150100001-29	COMPUTADORA DE ESCRITORIO	\$5,000.00
5150100001-3	COMPUTADORA DE ESCRITORIO	\$2,500.00
5150100001-30	COMPUTADORA DE ESCRITORIO	\$5,000.00
5150100001-32	COMPUTADORA DE ESCRITORIO	\$5,500.00
5150100001-33	COMPUTADORA DE ESCRITORIO	\$5,000.00
5150100001-34	COMPUTADORA DE ESCRITORIO	\$5,000.00
5150100001-35	COMPUTADORA DE ESCRITORIO	\$5,000.00
5150100001-37	COMPUTADORA DE ESCRITORIO	\$28,478.00
5150100001-38	COMPUTADORA DE ESCRITORIO	\$19,140.00

ll

pu



### ESTADO DE BAJA CALIFORNIA

#### Relación de Bienes que Componen su Patrimonio

Fecha y 23/oct/2023

Rep: rptActivosConac2

AI 30/09/2023

Código	Descripción del Bien	Valor en Libros
5150100001-39	COMPUTADORA DE ESCRITORIO	\$19,140.00
5150100001-4	COMPUTADORA DE ESCRITORIO	\$4,700.00
5150100001-40	COMPUTADORA DE ESCRITORIO	\$19,140.00
5150100001-41	COMPUTADORA DE ESCRITORIO	\$19,140.00
5150100001-42	COMPUTADORA DE ESCRITORIO	\$19,140.00
5150100001-43	COMPUTADORA DE ESCRITORIO	\$19,140.00
5150100001-44	COMPUTADORA DE ESCRITORIO	\$19,140.00
5150100001-45	COMPUTADORA DE ESCRITORIO	\$19,140.00
5150100001-46	COMPUTADORA DE ESCRITORIO	\$19,140.00
5150100001-47	COMPUTADORA DE ESCRITORIO	\$19,140.00
5150100001-48	COMPUTADORA DE ESCRITORIO	\$19,140.00
5150100001-49	COMPUTADORA DE ESCRITORIO	\$19,140.00
5150100001-5	COMPUTADORA DE ESCRITORIO	\$5,500.00
5150100001-50	COMPUTADORA DE ESCRITORIO	\$19,140.00
5150100001-51	COMPUTADORA DE ESCRITORIO	\$19,140.00
5150100001-52	COMPUTADORA DE ESCRITORIO	\$19,140.00
5150100001-53	COMPUTADORA DE ESCRITORIO	\$19,140.00
5150100001-54	COMPUTADORA DE ESCRITORIO	\$19,140.00
5150100001-55	COMPUTADORA DE ESCRITORIO	\$19,140.00
5150100001-56	COMPUTADORA DE ESCRITORIO	\$19,140.00
5150100001-57	COMPUTADORA DE ESCRITORIO	\$19,140.00
5150100001-58	COMPUTADORA DE ESCRITORIO	\$19,140.00
5150100001-59	COMPUTADORA DE ESCRITORIO	\$19,140.00
5150100001-6	COMPUTADORA DE ESCRITORIO	\$3,500.00
5150100001-60	COMPUTADORA DE ESCRITORIO	\$19,140.00
5150100001-61	COMPUTADORA DE ESCRITORIO	\$19,140.00

(104

Þ



# ESTADO DE BAJA CALIFORNIA

Relación de Bienes que Componen su Patrimonio

Fecha y 23/oct/2023

	Al 30/09/2023	07:46 p.m.
Código	Descripción del Bien	Valor en Libros
5150100001-62	COMPUTADORA DE ESCRITORIO	\$19,140.00
5150100001-63	COMPUTADORA DE ESCRITORIO	\$19,140.00
5150100001-64	COMPUTADORA DE ESCRITORIO	\$19,140.00
5150100001-65	COMPUTADORA DE ESCRITORIO	\$19,140.00
5150100001-66	COMPUTADORA DE ESCRITORIO	\$19,140.00
5150100001-67	COMPUTADORA DE ESCRITORIO	\$19,140.00
5150100001-68	COMPUTADORA DE ESCRITORIO	\$19,140.00
5150100001-69	COMPUTADORA DE ESCRITORIO	\$19,140.00
5150100001-7	COMPUTADORA DE ESCRITORIO	\$5,000.00
5150100001-70	COMPUTADORA DE ESCRITORIO	\$19,140.00
5150100001-71	COMPUTADORA DE ESCRITORIO	\$19,140.00
5150100001-72	COMPUTADORA DE ESCRITORIO	\$19,140.00
5150100001-73	COMPUTADORA DE ESCRITORIO	\$27,782.00
5150100001-74	COMPUTADORA DE ESCRITORIO	\$27,782.00
5150100001-75	COMPUTADORA DE ESCRITORIO	\$27,782.00
5150100001-76	COMPUTADORA DE ESCRITORIO	\$27,724.00
5150100001-77	COMPUTADORA DE ESCRITORIO	\$22,968.00
5150100001-78	COMPUTADORA DE ESCRITORIO	\$22,968.00
5150100001-79	COMPUTADORA DE ESCRITORIO	\$4,756.00
5150100001-8	COMPUTADORA DE ESCRITORIO	\$5,000.00
5150100001-80	COMPUTADORA DE ESCRITORIO	\$4,756.00
5150100001-81	COMPUTADORA DE ESCRITORIO	\$27,724.00
5150100001-82	COMPUTADORA DE ESCRITORIO	\$27,724.00
5150100001-83	COMPUTADORA DE ESCRITORIO	\$27,724.00
5150100001-84	COMPUTADORA DE ESCRITORIO	\$27,724.00
5150100001-85	COMPUTADORA DE ESCRITORIO	\$27,724.00

CH

H bu



### **ESTADO DE BAJA CALIFORNIA**

### Relación de Bienes que Componen su Patrimonio

Fecha y 23/oct/2023

Rep: rptActivosConac2

AI 30/09/2023

Código	Descripción del Bien	Valor en Libros
5150100001-86	COMPUTADORA DE ESCRITORIO	\$27,724.00
5150100001-87	COMPUTADORA DE ESCRITORIO	\$27,724.00
5150100001-88	COMPUTADORA DE ESCRITORIO	\$27,724.00
5150100001-89	COMPUTADORA DE ESCRITORIO	\$27,724.00
5150100001-9	COMPUTADORA DE ESCRITORIO	\$5,000.00
5150100001-90	COMPUTADORA DE ESCRITORIO	\$27,724.00
5150100001-91	COMPUTADORA DE ESCRITORIO	\$27,724.00
5150100001-92	COMPUTADORA DE ESCRITORIO	\$27,724.00
5150100001-93	COMPUTADORA DE ESCRITORIO	\$27,724.00
5150100001-94	COMPUTADORA DE ESCRITORIO	\$27,724.00
5150100001-95	COMPUTADORA DE ESCRITORIO	\$27,724.00
5150100001-96	COMPUTADORA DE ESCRITORIO	\$27,724.00
5150100001-97	COMPUTADORA DE ESCRITORIO	\$27,724.00
5150100001-98	COMPUTADORA DE ESCRITORIO	\$27,724.00
5150100002-1	COMPUTADORA PORTATIL	\$5,000.00
5150100002-10	COMPUTADORA PORTATIL	\$16,820.00
5150100002-11	COMPUTADORA PORTATIL	\$8,000.00
5150100002-12	COMPUTADORA PORTATIL	\$21,112.00
5150100002-13	COMPUTADORA PORTATIL	\$30,740.00
5150100002-14	COMPUTADORA PORTATIL	\$16,820.00
5150100002-15	COMPUTADORA PORTATIL	\$16,820.00
5150100002-16	COMPUTADORA PORTATIL	\$16,820.00
5150100002-17	COMPUTADORA PORTATIL	\$16,820.00
5150100002-18	COMPUTADORA PORTATIL	\$16,820.00
5150100002-19	COMPUTADORA PORTATIL	\$16,820.00
5150100002-2	COMPUTADORA PORTATIL	\$4,500.00

BW UH



### ESTADO DE BAJA CALIFORNIA

Relación de Bienes que Componen su Patrimonio

Fecha y 23/oct/2023

	Al 30/09/2023	07:46 p.m.
Código	Descripción del Bien	Valor en Libros
5150100002-20	COMPUTADORA PORTATIL	\$16,820.00
5150100002-21	COMPUTADORA PORTATIL	\$16,820.00
5150100002-22	COMPUTADORA PORTATIL	\$16,820.00
5150100002-23	COMPUTADORA PORTATIL	\$16,820.00
5150100002-24	COMPUTADORA PORTATIL	\$16,820.00
5150100002-25	COMPUTADORA PORTATIL	\$16,820.00
5150100002-26	COMPUTADORA PORTATIL	\$16,820.00
5150100002-27	COMPUTADORA PORTATIL	\$16,820.00
5150100002-28	COMPUTADORA PORTATIL	\$16,820.00
5150100002-29	COMPUTADORA PORTATIL	\$16,820.00
5150100002-3	COMPUTADORA PORTATIL	\$39,177.84
5150100002-30	COMPUTADORA PORTATIL	\$16,820.00
5150100002-31	COMPUTADORA PORTATIL	\$16,820.00
5150100002-32	COMPUTADORA PORTATIL	\$16,820.00
5150100002-33	COMPUTADORA PORTATIL	\$16,820.00
5150100002-34	COMPUTADORA PORTATIL	\$16,820.00
5150100002-35	COMPUTADORA PORTATIL	\$16,820.00
5150100002-36	COMPUTADORA PORTATIL	\$16,820.00
5150100002-37	COMPUTADORA PORTATIL	\$16,820.00
5150100002-38	COMPUTADORA PORTATIL	\$16,820.00
5150100002-39	COMPUTADORA PORTATIL	\$16,820.00
5150100002-40	COMPUTADORA PORTATIL	\$16,820.00
5150100002-41	COMPUTADORA PORTATIL	\$16,820.00
5150100002-42	COMPUTADORA PORTATIL	\$16,820.00
5150100002-43	COMPUTADORA PORTATIL	\$16,820.00
5150100002-44	COMPUTADORA PORTATIL	\$16,820.00

Página: 33



## ESTADO DE BAJA CALIFORNIA

### Relación de Bienes que Componen su Patrimonio

Fecha y 23/oct/2023

Rep: rptActivosConac2

AI 30/09/2023

Código	Descripción del Bien	Valor en Libros
5150100002-45	COMPUTADORA PORTATIL	\$28,420.00
5150100002-46	COMPUTADORA PORTATIL	\$28,420.00
5150100002-47	COMPUTADORA PORTATIL	\$28,420.00
5150100002-48	COMPUTADORA PORTATIL	\$28,420.00
5150100002-49	COMPUTADORA PORTATIL	\$28,420.00
5150100002-5	COMPUTADORA PORTATIL	\$24,940.00
5150100002-50	COMPUTADORA PORTATIL	\$28,420.00
5150100002-51	COMPUTADORA PORTATIL	\$28,420.00
5150100002-52	COMPUTADORA PORTATIL	\$28,420.00
5150100002-53	COMPUTADORA PORTATIL	\$28,420.00
5150100002-54	COMPUTADORA PORTATIL	\$15,498.95
5150100002-55	COMPUTADORA PORTATIL	\$34,220.00
5150100002-56	COMPUTADORA PORTATIL	\$34,220.00
5150100002-6	COMPUTADORA PORTATIL	\$29,999.99
5150100002-7	COMPUTADORA PORTATIL	\$23,977.20
5150100002-9	COMPUTADORA PORTATIL	\$5,000.00
5150100003-1	CONMUTADOR DE DATOS	\$9,000.00
5150100003-2	CONMUTADOR DE DATOS	\$9,000.00
5150100003-3	CONMUTADOR DE DATOS	\$9,000.00
5150100004-2	MONITOR	\$4,998.98
5150100004-3	MONITOR	\$1,133.00
5150100005-1	SERVIDOR	\$203,000.00
5150100005-10	SERVIDOR	\$185,600.00
5150100005-11	SERVIDOR	\$168,200.00
5150100005-2	SERVIDOR	\$203,000.00
5150100005-3	SERVIDOR	\$41,760.00

COV

þ



### ESTADO DE BAJA CALIFORNIA

Relación de Bienes que Componen su Patrimonio

Fecha y 23/oct/2023

	Al 30/09/2023	07:46 p.m.
Código	Descripción del Bien	Valor en Libros
5150100005-4	SERVIDOR	\$116,000.00
5150100005-6	SERVIDOR	\$116,000.00
5150100005-7	SERVIDOR	\$87,000.00
5150100005-9	SERVIDOR	\$7,260.00
5150100006-1	DISCO DURO EXTERNO	\$900.00
5150100006-2	DISCO DURO EXTERNO	\$2,146.00
5150100006-3	DISCO DURO EXTERNO	\$5,220.00
5150100006-4	DISCO DURO EXTERNO	\$5,220.00
5150100006-5	DISCO DURO EXTERNO	\$5,220.00
5150100006-8	DISCO DURO EXTERNO	\$1,740.00
5150100007-10	ESCANER	\$14,500.00
5150100007-11	ESCANER	\$19,140.00
5150100007-12	ESCANER	\$19,140.00
5150100007-13	ESCANER	\$19,140.00
5150100007-14	ESCANER	\$19,140.00
5150100007-15	ESCANER	\$19,140.00
5150100007-16	ESCANER	\$19,140.00
5150100007-17	ESCANER	\$19,140.00
5150100007-18	ESCANER	\$19,140.00
5150100007-19	ESCANER	\$19,140.00
5150100007-2	ESCANER	\$5,900.00
5150100007-20	ESCANER	\$19,140.00
5150100007-3	ESCANER	\$5,900.00
5150100007-4	ESCANER	\$4,500.00
5150100007-5	ESCANER	\$4,500.00
5150100007-6	ESCANER	\$22,620.00

bell bu H.



AI 30/09/2023

### ESTADO DE BAJA CALIFORNIA

Relación de Bienes que Componen su Patrimonio

Fecha y 23/oct/2023

Rep: rptActivosConac2

Código	Descripción del Bien	Valor en Libros
5150100007-8	ESCANER	\$14,500.00
5150100007-9	ESCANER	\$4,500.00
5150100009-1	FUENTE DE PODER	\$1,800.00
5150100009-10	FUENTE DE PODER	\$2,393.00
5150100009-11	FUENTE DE PODER	\$40,600.00
5150100009-12	FUENTE DE PODER	\$40,600.00
5150100009-13	FUENTE DE PODER	\$40,600.00
5150100009-14	FUENTE DE PODER	\$40,600.00
5150100009-15	FUENTE DE PODER	\$40,600.00
5150100009-16	FUENTE DE PODER	\$40,600.00
5150100009-2	FUENTE DE PODER	\$5,050.00
5150100009-4	FUENTE DE PODER	\$1,566.00
5150100009-5	FUENTE DE PODER	\$1,566.00
5150100009-6	FUENTE DE PODER	\$1,800.00
5150100009-7	FUENTE DE PODER	\$2,262.00
5150100009-8	FUENTE DE PODER	\$9,860.00
5150100009-9	FUENTE DE PODER	\$2,393.00
5150100010-11	IMPRESORA	\$2,800.00
5150100010-12	IMPRESORA	\$2,200.00
5150100010-13	IMPRESORA	\$1,750.00
5150100010-14	IMPRESORA	\$6,148.00
5150100010-15	IMPRESORA	\$6,148.00
5150100010-16	IMPRESORA	\$6,148.00
5150100010-17	IMPRESORA	\$3,500.00
5150100010-18	IMPRESORA	\$14,500.00
5150100010-19	IMPRESORA	\$1,200.00

Cert

H bul

TEUM

# TRIBUNAL ESTATAL DE JUSTICIA ADMINISTRATIVA DE BAJA CALIFORNIA

ESTADO DE BAJA CALIFORNIA

Fecha y 23/oct/2023 Relación de Bienes que Componen su Patrimonio 07;46 p.m. THE OF THE X DECK. AI 30/09/2023 Valor en Libros Descripción del Bien Código \$1,200.00 **IMPRESORA** 5150100010-22 \$2,500.00 5150100010-23 **IMPRESORA** \$5,000.00 **IMPRESORA** 5150100010-24 \$2,800.00 IMPRESORA 5150100010-25 \$2,800.00 5150100010-26 IMPRESORA \$2.200.00 5150100010-27 **IMPRESORA** \$919.00 5150100010-28 **IMPRESORA** \$1.216.00 **IMPRESORA** 5150100010-30 \$1,216.00 **IMPRESORA** 5150100010-31 \$2,000.00 5150100010-35 **IMPRESORA** \$2,800.00 **IMPRESORA** 5150100010-36 \$2,800.00 5150100010-37 **IMPRESORA** \$2,800.00 **IMPRESORA** 5150100010-38 \$1,436.00 5150100010-41 **IMPRESORA** \$2,800.00 **IMPRESORA** 5150100010-43 \$2.200.00 **IMPRESORA** 5150100010-45 \$9,860.00 5150100010-46 **IMPRESORA** \$9,860.00 **IMPRESORA** 5150100010-47 \$9,860.00 **IMPRESORA** 5150100010-48 \$9,860.00 5150100010-49 **IMPRESORA** \$9.860.00 **IMPRESORA** 5150100010-50 \$9.860.00 5150100010-51 **IMPRESORA** \$9.860.00 5150100010-52 **IMPRESORA** \$9,860.00 5150100010-53 **IMPRESORA** \$9,860.00 **IMPRESORA** 5150100010-54 \$9,860.00 5150100010-55 **IMPRESORA** 

lin



AI 30/09/2023

ESTADO DE BAJA CALIFORNIA

### Relación de Bienes que Componen su Patrimonio

Fecha y 23/oct/2023

THE RE COULD IN LOTICE ON Rep: rptActivosConac2

Código	Descripción del Bien	Valor en Libros
5150100010-56	IMPRESORA	\$9,860.00
5150100010-57	IMPRESORA	\$9,860.00
5150100010-58	IMPRESORA	\$9,860.00
5150100010-59	IMPRESORA	\$9,860.00
5150100010-6	IMPRESORA	\$1,200.00
5150100010-60	IMPRESORA	\$9,860.00
5150100010-61	IMPRESORA	\$9,860.00
5150100010-62	IMPRESORA	\$9,860.00
5150100010-63	IMPRESORA	\$9,860.00
5150100010-64	IMPRESORA	\$9,860.00
5150100010-65	IMPRESORA	\$9,860.00
5150100010-66	IMPRESORA	\$9,860.00
5150100010-67	IMPRESORA	\$9,860.00
5150100010-68	IMPRESORA	\$9,860.00
5150100010-69	IMPRESORA	\$9,860.00
5150100010-7	IMPRESORA	\$1,100.00
5150100010-70	IMPRESORA	\$9,860.00
5150100010-71	IMPRESORA	\$9,860.00
5150100010-72	IMPRESORA	\$9,860.00
5150100010-73	IMPRESORA	\$9,860.00
5150100010-74	IMPRESORA	\$9,860.00
5150100010-75	IMPRESORA	\$9,860.00
5150100010-76	IMPRESORA	\$9,860.00
5150100010-77	IMPRESORA	\$9,860.00
5150100010-78	IMPRESORA	\$9,860.00
5150100010-79	IMPRESORA	\$9,860.00

Página: 38



ESTADO DE BAJA CALIFORNIA

Relación de Bienes que Componen su Patrimonio Fecha y 23/oct/2023

	Al 30/09/2023	07:46 p.m.
Código	Descripción del Bien	Valor en Libros
5150100010-80	IMPRESORA	\$9,860.00
5150100010-81	IMPRESORA	\$9,860.00
5150100010-82	IMPRESORA	\$12,180.00
5150100010-83	IMPRESORA	\$12,180.00
5150100010-84	IMPRESORA	\$12,180.00
5150100010-85	IMPRESORA	\$12,180.00
5150100010-86	IMPRESORA	\$12,180.00
5150100010-87	IMPRESORA	\$12,180.00
5150100010-88	IMPRESORA	\$12,180.00
5150100010-89	IMPRESORA	\$12,180.00
5150100010-90	IMPRESORA	\$12,180.00
5150100010-91	IMPRESORA	\$12,180.00
5150100011-1	РАТСН	\$2,552.00
5150100011-2	РАТСН	\$1,254.00
5150100011-3	РАТСН	\$1,254.00
5150100013-1	SWITCH	\$6,844.00
5150100013-2	SWITCH	\$9,860.00
5150100015-1	BATERIA UPS	\$3,364.00
5150100015-2	BATERIA UPS	\$3,364.00
5150100015-3	BATERIA UPS	\$3,364.00
5150100015-4	BATERIA UPS	\$2,900.00
5150100021-1	IMPRESORA DE CREDENCIALES	\$55,000.08
5150100022-1	ACCESS POINT AC	\$17,980.00
5150100022-2	ACCESS POINT AC	\$17,980.00
5150100022-3	ACCESS POINT AC	\$17,980.00
5150100022-4	ACCESS POINT AC	\$17,980.00

ragina: 39 Ill M H.



AI 30/09/2023

## ESTADO DE BAJA CALIFORNIA

#### Relación de Bienes que Componen su Patrimonio

Fecha y 23/oct/2023

Rep: rptActivosConac2

Código	Descripción del Bien	Valor en Libros
5150100022-5	ACCESS POINT AC	\$17,980.00
5150100022-6	ACCESS POINT AC	\$17,980.00
5190100001-1	BUZON	\$50,000.00
5190100001-2	BUZON	\$7,000.00
5190100001-3	BUZON	\$50,000.00
5190100001-4	BUZON	\$7,000.00
5190100001-5	BUZON	\$50,000.00
5190100001-6	BUZON	\$7,000.00
5190100002-1	CAJA FUERTE	\$11,495.00
5190100002-2	CAJA FUERTE	\$3,498.00
5190100004-1	DESPACHADOR DE AGUA	\$2,498.00
5190100004-2	DESPACHADOR DE AGUA	\$3,589.00
5190100004-3	DESPACHADOR DE AGUA	\$1,814.00
5190100004-4	DESPACHADOR DE AGUA	\$1,814.00
5190100004-5	DESPACHADOR DE AGUA	\$1,814.00
5190100004-6	DESPACHADOR DE AGUA	\$1,814.00
5190100004-7	DESPACHADOR DE AGUA	\$1,814.00
5190100004-8	DESPACHADOR DE AGUA	\$1,814.00
5190100004-9	DESPACHADOR DE AGUA	\$1,814.00
5190100005-1	MAQUINA DE ESCRIBIR	\$705.00
5190100006-1	REFRIGERADOR	\$2,000.00
5190100006-10	REFRIGERADOR	\$700.00
5190100006-2	REFRIGERADOR	\$2,000.00
5190100006-3	REFRIGERADOR	\$2,997.00
5190100006-4	REFRIGERADOR	\$4,289.00
5190100006-5	REFRIGERADOR	\$4,289.00

en pr. pr



### ESTADO DE BAJA CALIFORNIA

Relación de Bienes que Componen su Patrimonio

Fecha y 23/oct/2023

	Al 30/09/2023	07:46 p.m.
Código	Descripción del Bien	Valor en Libros
5190100006-6	REFRIGERADOR	\$2,997.00
5190100006-7	REFRIGERADOR	\$4,659.00
5190100006-8	REFRIGERADOR	\$4,659.00
5190100006-9	REFRIGERADOR	\$872.00
5190100007-1	RELOJ CHECADOR	\$7,917.00
5190100007-2	RELOJ CHECADOR	\$7,917.00
5190100007-3	RELOJ CHECADOR	\$3,944.00
5190100007-4	RELOJ CHECADOR	\$10,440.00
5190100007-5	RELOJ CHECADOR	\$10,440.00
5190100007-6	RELOJ CHECADOR	\$10,440.00
5190100007-7	RELOJ CHECADOR	\$8,700.00
5190100007-8	RELOJ CHECADOR	\$4,640.00
5190100007-9	RELOJ CHECADOR	\$1,620.00
5190100008-1	SENSOR DE MOVIMIENTO	\$350.00
5190100008-2	SENSOR DE MOVIMIENTO	\$500.00
5190100009-1	SISTEMA DE ALARMA	\$2,500.00
5190100010-1	TARJETA ALARMA	\$4,051.37
5190100011-1	TECLADO ALARMA	\$3,411.68
5190100017-1	MICROONDAS	\$1,480.00
5190100017-2	MICROONDAS	\$2,047.00
5210100001-1	PROYECTOR AUDIOVISUAL	\$3,000.00
5210100001-2	PROYECTOR AUDIOVISUAL	\$13,340.00
5210100002-1	PANTALLA AUDIOVISUAL	\$700.00
5210100003-1	MICROFONO	\$4,524.00
5230100001-1	CAMARA FOTOGRAFICA	\$2,400.00
5230100002-1	CAMARA WEB	\$4,524.00

ldf BU



ESTADO DE BAJA CALIFORNIA

Relación de Bienes que Componen su Patrimonio AI 30/09/2023

Fecha y 23/oct/2023

-Rep: rptActivosConac2

Código	Descripción del Bien	Valor en Libros
5230100002-10	CAMARA WEB	\$754.00
5230100002-11	CAMARA WEB	\$754.00
5230100002-12	CAMARA WEB	\$754.00
5230100002-13	CAMARA WEB	\$754.00
5230100002-14	CAMARA WEB	\$754.00
5230100002-15	CAMARA WEB	\$754.00
5230100002-16	CAMARA WEB	\$754.00
5230100002-17	CAMARA WEB	\$754.00
5230100002-18	CAMARA WEB	\$754.00
5230100002-19	CAMARA WEB	\$754.00
5230100002-2	CAMARA WEB	\$754.00
5230100002-20	CAMARA WEB	\$754.00
5230100002-21	CAMARA WEB	\$754.00
5230100002-22	CAMARA WEB	\$754.00
5230100002-23	CAMARA WEB	\$754.00
5230100002-24	CAMARA WEB	\$754.00
5230100002-3	CAMARA WEB	\$754.00
5230100002-4	CAMARA WEB	\$754.00
5230100002-5	CAMARA WEB	\$754.00
5230100002-6	CAMARA WEB	\$754.00
5230100002-7	CAMARA WEB	\$754.00
5230100002-8	CAMARA WEB	\$754.00
5230100002-9	CAMARA WEB	\$754.00
5230100003-1	TRIPIE CAMARA WEB	\$1,206.40
5230100004-1	CAMARA TIPO DOMO	\$3,230.60
5230100004-10	CAMARA TIPO DOMO	\$3,230.60

and H. Nor



#### ESTADO DE BAJA CALIFORNIA

Relación de Bienes que Componen su Patrimonio

07:46 p.m. AI 30/09/2023 Valor en Libros Código Descripción del Bien CAMARA TIPO DOMO \$3,230.60 5230100004-11 \$3.230.60 CAMARA TIPO DOMO 5230100004-12 \$3,230.60 CAMARA TIPO DOMO 5230100004-13 \$3.230.60 5230100004-14 CAMARA TIPO DOMO \$3,230.60 CAMARA TIPO DOMO 5230100004-15 \$3.230.60 5230100004-16 CAMARA TIPO DOMO \$3,230.60 5230100004-2 CAMARA TIPO DOMO \$3,230.60 5230100004-3 CAMARA TIPO DOMO \$3,230.60 CAMARA TIPO DOMO 5230100004-4 \$3,230.60 CAMARA TIPO DOMO 5230100004-5 \$3,230.60 CAMARA TIPO DOMO 5230100004-6 \$3,230.60 CAMARA TIPO DOMO 5230100004-7 \$3,230.60 5230100004-8 CAMARA TIPO DOMO \$3.230.60 CAMARA TIPO DOMO 5230100004-9 \$17,400.00 DVR PARA CAMARAS 5230100005-1 \$94.500.00 5410100002-1 PICK-UP \$90,000.00 PICK-UP 5410100002-3 \$171,763.00 5410100002-4 PICK-UP \$305,900.00 AUTOMOVIL SEDAN 5410100004-1 \$308,544.83 5410100004-10 AUTOMOVIL SEDAN \$305,900.00 5410100004-2 AUTOMOVIL SEDAN \$191,300.00 5410100004-3 AUTOMOVIL SEDAN \$75.500.00 AUTOMOVIL SEDAN 5410100004-4 \$213,900.00 AUTOMOVIL SEDAN 5410100004-5 \$310,000.00 5410100004-6 AUTOMOVIL SEDAN \$30,000.00 AUTOMOVIL SEDAN 5410100004-7

Página: 43

Fecha y 23/oct/2023

ри



### ESTADO DE BAJA CALIFORNIA

### Relación de Bienes que Componen su Patrimonio

Fecha y 23/oct/2023

786.68 (19976 X 7876) Rep: rptActivosConac2 AI 30/09/2023

Código	Descripción del Bien	Valor en Libros
5410100004-8	AUTOMOVIL SEDAN	\$56,700.00
5410100004-9	AUTOMOVIL SEDAN	\$249,344.82
5410100027-1	CAMIONETA (GUAYIN, PANEL, ESTACAS-REDILAS)	\$1,255,500.00
5640100001-1	AIRE ACONDICIONADO PAQUETE	\$4,165.38
5640100001-15	AIRE ACONDICIONADO PAQUETE	\$3,530.69
5640100001-16	AIRE ACONDICIONADO PAQUETE	\$47,314.80
5640100001-17	AIRE ACONDICIONADO PAQUETE	\$47,314.80
5640100001-18	AIRE ACONDICIONADO PAQUETE	\$8,700.00
5640100001-19	AIRE ACONDICIONADO PAQUETE	\$9,860.00
5640100001-2	AIRE ACONDICIONADO PAQUETE	\$4,165.37
5640100001-20	AIRE ACONDICIONADO PAQUETE	\$13,500.00
5640100001-3	AIRE ACONDICIONADO PAQUETE	\$3,737.47
5640100002-1	MINISPLIT	\$18,212.39
5640100002-2	MINISPLIT	\$18,212.39
5640100002-3	MINISPLIT	\$18,212.39
5640100002-4	MINISPLIT	\$18,212.39
5640100002-5	MINISPLIT	\$24,922.21
5640100002-6	MINISPLIT	\$24,922.21
5640100002-7	MINISPLIT	\$21,088.02
5650100001-1	CONMUTADOR TELEFONICO	\$9,860.00
5650100001-2	CONMUTADOR TELEFONICO	\$4,500.00
5650100001-3	CONMUTADOR TELEFONICO	\$22,620.00
5650100001-4	CONMUTADOR TELEFONICO	\$30,740.00
5650100003-1	TELEFONO	\$2,146.00
5650100003-10	TELEFONO	\$2,146.00
5650100003-11	TELEFONO	\$2,146.00

Página: 44 las p Y



Código

5650100003-12

5650100003-13

5650100003-14

5650100003-15

5650100003-16

5650100003-17

5650100003-18

5650100003-19

5650100003-2

5650100003-20

5650100003-22

5650100003-3

5650100003-4

5660100041-16

REGULADOR DE VOLTAJE

# TRIBUNAL ESTATAL DE JUSTICIA ADMINISTRATIVA DE BAJA CALIFORNIA

### ESTADO DE BAJA CALIFORNIA

Relación de Bienes que Componen su Patrimonio

Fecha y 23/oct/2023

THE REAL PROPERTY AND ADDRESS OF A DESCRIPTION OF A DESCR

07:46 p.m. AI 30/09/2023 Valor en Libros Descripción del Bien \$2,146.00 **TELEFONO** \$2,146.00 TELEFONO \$2,146.00 TELEFONO \$200.00 TELEFONO \$150.00 TELEFONO \$100.00 TELEFONO \$500.00 TELEFONO \$500.00 TELEFONO \$2,146.00 **TELEFONO** \$699.00 **TELEFONO** \$1,449.00 TELEFONO \$2,146.00 TELEFONO \$2,146.00 TELEFONO .......

5650100003-5	TELEFONO	\$2,146.00
5650100003-6	TELEFONO	\$2,146.00
5650100003-7	TELEFONO	\$2,146.00
5650100003-8	TELEFONO	\$2,146.00
5650100003-9	TELEFONO	\$2,146.00
5660100041-1	REGULADOR DE VOLTAJE	\$1,299.20
5660100041-10	REGULADOR DE VOLTAJE	\$1,299.20
5660100041-11	REGULADOR DE VOLTAJE	\$1,299.20
5660100041-12	REGULADOR DE VOLTAJE	\$1,299.20
5660100041-13	REGULADOR DE VOLTAJE	\$1,299.20
5660100041-14	REGULADOR DE VOLTAJE	\$1,299.20
5660100041-15	REGULADOR DE VOLTAJE	\$1,299.20

45 Página:

(tell)

Bu

\$1,299.20



### ESTADO DE BAJA CALIFORNIA

### Relación de Bienes que Componen su Patrimonio

Fecha y 23/oct/2023

Rep: rptActivosConac2

AI 30/09/2023

Código	Descripción del Bien	Valor en Libros
5660100041-17	REGULADOR DE VOLTAJE	\$1,044.00
5660100041-18	REGULADOR DE VOLTAJE	\$1,044.00
5660100041-2	REGULADOR DE VOLTAJE	\$1,299.20
5660100041-20	REGULADOR DE VOLTAJE	\$1,044.00
5660100041-21	REGULADOR DE VOLTAJE	\$1,044.00
5660100041-22	REGULADOR DE VOLTAJE	\$1,148.40
5660100041-23	REGULADOR DE VOLTAJE	\$1,148.40
5660100041-24	REGULADOR DE VOLTAJE	\$1,148.40
5660100041-25	REGULADOR DE VOLTAJE	\$1,148.40
5660100041-26	REGULADOR DE VOLTAJE	\$1,148.40
5660100041-27	REGULADOR DE VOLTAJE	\$1,148.40
5660100041-28	REGULADOR DE VOLTAJE	\$1,148.40
5660100041-29	REGULADOR DE VOLTAJE	\$1,148.40
5660100041-3	REGULADOR DE VOLTAJE	\$1,299.20
5660100041-30	REGULADOR DE VOLTAJE	\$1,148.40
5660100041-31	REGULADOR DE VOLTAJE	\$1,148.40
5660100041-32	REGULADOR DE VOLTAJE	\$1,148.40
5660100041-33	REGULADOR DE VOLTAJE	\$1,148.40
5660100041-34	REGULADOR DE VOLTAJE	\$1,148.40
5660100041-35	REGULADOR DE VOLTAJE	\$1,148.40
5660100041-36	REGULADOR DE VOLTAJE	\$1,148.40
5660100041-37	REGULADOR DE VOLTAJE	\$1,148.40
5660100041-38	REGULADOR DE VOLTAJE	\$1,148.40
5660100041-39	REGULADOR DE VOLTAJE	\$1,148.40
5660100041-4	REGULADOR DE VOLTAJE	\$1,299.20
5660100041-40	REGULADOR DE VOLTAJE	\$1,148.40

Página: 46

Bu

les



### ESTADO DE BAJA CALIFORNIA

Relación de Bienes que Componen su Patrimonio

Fecha y 23/oct/2023

	Al 30/09/2023	07:46 p.m.
Código	Descripción del Bien	Valor en Libros
5660100041-41	REGULADOR DE VOLTAJE	\$1,148.40
5660100041-42	REGULADOR DE VOLTAJE	\$1,148.40
5660100041-43	REGULADOR DE VOLTAJE	\$1,148.40
5660100041-44	REGULADOR DE VOLTAJE	\$1,148.40
5660100041-45	REGULADOR DE VOLTAJE	\$1,148.40
5660100041-46	REGULADOR DE VOLTAJE	\$1,148.40
5660100041-47	REGULADOR DE VOLTAJE	\$1,148.40
5660100041-48	REGULADOR DE VOLTAJE	\$1,148.40
5660100041-49	REGULADOR DE VOLTAJE	\$1,148.40
5660100041-5	REGULADOR DE VOLTAJE	\$1,299.20
5660100041-50	REGULADOR DE VOLTAJE	\$1,148.40
5660100041-51	REGULADOR DE VOLTAJE	\$1,148.40
5660100041-52	REGULADOR DE VOLTAJE	\$1,148.40
5660100041-53	REGULADOR DE VOLTAJE	\$1,148.40
5660100041-54	REGULADOR DE VOLTAJE	\$1,148.40
5660100041-55	REGULADOR DE VOLTAJE	\$1,148.40
5660100041-56	REGULADOR DE VOLTAJE	\$1,148.40
5660100041-57	REGULADOR DE VOLTAJE	\$1,148.40
5660100041-58	REGULADOR DE VOLTAJE	\$1,148.40
5660100041-59	REGULADOR DE VOLTAJE	\$1,148.40
5660100041-6	REGULADOR DE VOLTAJE	\$1,299.20
5660100041-60	REGULADOR DE VOLTAJE	\$1,148.40
5660100041-61	REGULADOR DE VOLTAJE	\$1,148.40
5660100041-62	REGULADOR DE VOLTAJE	\$1,148.40
5660100041-63	REGULADOR DE VOLTAJE	\$1,148.40
5660100041-64	REGULADOR DE VOLTAJE	\$1,148.40

los

LA . bu



### ESTADO DE BAJA CALIFORNIA

### Relación de Bienes que Componen su Patrimonio

Fecha y 23/oct/2023

Rep: rptActivosConac2

AI 30/09/2023

Código	Descripción del Bien	Valor en Libros
5660100041-65	REGULADOR DE VOLTAJE	\$1,148.40
5660100041-66	REGULADOR DE VOLTAJE	\$1,148.40
5660100041-67	REGULADOR DE VOLTAJE	\$1,148.40
5660100041-68	REGULADOR DE VOLTAJE	\$1,148.40
5660100041-69	REGULADOR DE VOLTAJE	\$1,148.40
5660100041-7	REGULADOR DE VOLTAJE	\$1,299.20
5660100041-70	REGULADOR DE VOLTAJE	\$1,148.40
5660100041-71	REGULADOR DE VOLTAJE	\$1,148.40
5660100041-72	REGULADOR DE VOLTAJE	\$1,148.40
5660100041-73	REGULADOR DE VOLTAJE	\$1,148.40
5660100041-74	REGULADOR DE VOLTAJE	\$1,148.40
5660100041-75	REGULADOR DE VOLTAJE	\$1,148.40
5660100041-76	REGULADOR DE VOLTAJE	\$1,148.40
5660100041-77	REGULADOR DE VOLTAJE	\$1,148.40
5660100041-78	REGULADOR DE VOLTAJE	\$1,148.40
5660100041-79	REGULADOR DE VOLTAJE	\$1,148.40
5660100041-8	REGULADOR DE VOLTAJE	\$1,299.20
5660100041-80	REGULADOR DE VOLTAJE	\$1,148.40
5660100041-81	REGULADOR DE VOLTAJE	\$1,148.40
5660100041-82	REGULADOR DE VOLTAJE	\$1,148.40
5660100041-83	REGULADOR DE VOLTAJE	\$1,148.40
5660100041-84	REGULADOR DE VOLTAJE	\$1,148.40
5660100041-85	REGULADOR DE VOLTAJE	\$1,148.40
5660100041-87	REGULADOR DE VOLTAJE	\$1,148.40
5660100041-9	REGULADOR DE VOLTAJE	\$1,299.20
5690100001-1	EXTINTOR	\$1,054.50

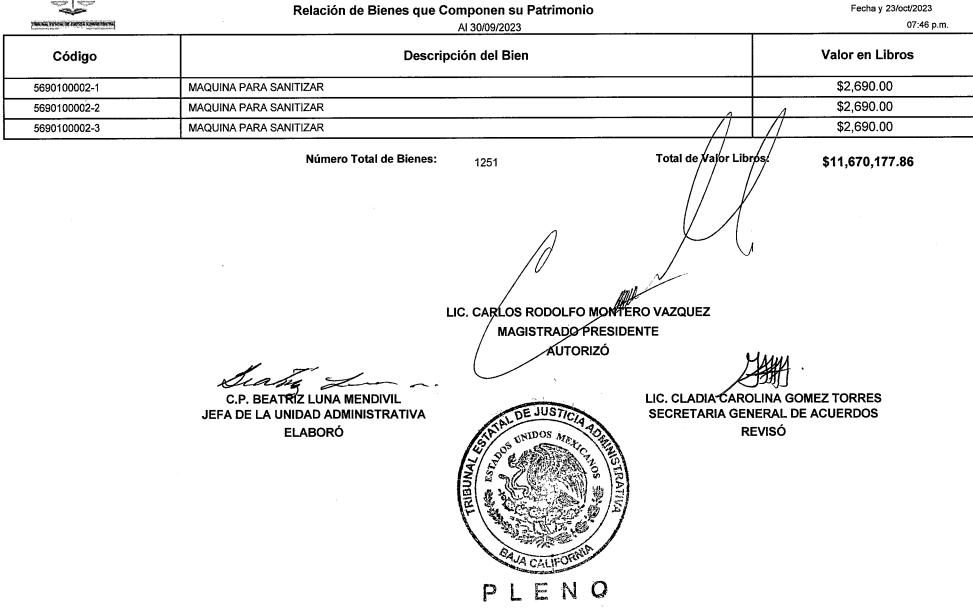
all

W



# TRIBUNAL ESTATAL DE JUSTICIA ADMINISTRATIVA DE BAJA CALIFORNIA

ESTADO DE BAJA CALIFORNIA





Ente Público:

#### Tercer Informe Trimestral 2023 Relación de Bienes Inmuebles que Componen el Patrimonio Al 30 de Septiembre de 2023 (Pesos) TRIBUNAL ESTATAL DE JUSTICIA ADMINISTRATIVA DE BAJA CALIFORNIA

Código Valor en libros Descripción del Bien Inmueble SIN INFORMACION A REVELAR JUSTICI UNIDOS ME . 20<sup>5</sup>  $C_{2}$ Ν D LIC. CLAUDIA C. GOMEZ TORRES SECRETARIA GENERAL DE ACUERDOS C.P. BEATRIZ LUNA MENDIVIL JEFE DE LA UNIDA ADMINISTRATIVA ELABORO REVISO LIC. CARLOS RODOLFO MONTERO VAZQUEZ MAGISTRADO PRESIDENTE AUTORIZO

<b>E</b>	Tercer Informe Trimestral 2023 TRIBUNAL ESTATAL DE JUSTICIA ADMINISTRATIVA DE BAJA CALIFORNIA Relación de cuentas bancarias productivas específicas al 30 de Septiembre de 2023										
	Fondo, Programa o Convenio		Datos de la Cu Institución Bancaria	ienta Bancaria Número de Cuenta							
"SIN INFORM	ACION A REVELAR"										

t. L\_ C.P. BEATRIZ LUNA MENDIVIL LIC. CLAUDHA C. GOMEZ TORRES SECRETARIA GENERAL DE ACUERDOS JEFE DE LA UNIDA ADMINISTRATIVA ELABORO REVISO JUSTI DOS UNIDOS MEL AL ST LIC. CARLOS RODOLFO MONTERO VAZOS MAGISTRADO PRESIDENTE PLENO



# TRIBUNAL ESTATAL DE JUSTICIA ADMINISTRATIVA DE BAJA CALIFORNIA

# RELACION DE ESQUEMAS BURSATILES Y DE COBERTURAS FINANCIERAS AL 30 DE SEPTIEMBRE DE 2023

# EL TRIBUNAL ESTATAL DE JUSTICIA ADMINISTRATIVA DE BAJA CALIFORNIA NO CUENTA CON ESQUEMAS BURSATILES Y COBERTURAS FINANCIERAS

C.P. BEATRIZ LUNA MENDIVIL JEFE DE LA UNIDAD ADMINISTRATIVA ELABORO



TRIBUNAL ESTATAL DE JUSTICIA ADMINISTRATIVA BAJA CALIFORNIA



RELACION DE ACTOS, CONVENIOS Y CONTRATOS DE LOS QUE RESULTEN DERECHOS U OBLIGACIONES DIRECTAS, INDIRECTAS O CONTINGENTES QUE PUDIERAN TENER EFECTO SOBRE EL EJERCICIO DEL PRESUPUESTO O DEL PATRIMONIO DEL TRIBUNAL.

# CONTRATOS DE ARRENDAMIENTO DE INMUEBLES

PLENO Y PRESIDENCIA, JUZGADO PRIMERO Y SALA ESPECIALIZADA EN MATERIA DE RESPONSABILIDADES ADMINISTRATIVAS Y COMBATE A LA CORRUPCION

Calz. Cetys 2799 edificio D locales 3, 4 y 5 colonia Rivera C.P.21259 Mexicali B.C.

## JUZGADO SEGUNDO, JUZGADO CUARTO Y JUZGADO QUINTO AUXILIAR

Blvd. Gustavo Diaz Ordaz no.12649 Fracc. El Paraíso C.P. 22106 Plaza Patria Tijuana B.C.

# JUZGADO TERCERO

Calle Onceava No.297 Esquina con Avenida Ryerson Ensenada B.C.

## Numero de contrato: CAI-TEJA-01-2023

Arrendador: Centro Corporativo de Negocios Mexicali S. DE R.L. DE C.V. **Objeto:** Arrendamiento de INMUEBLE Ubicación: Calzada Cetys 2799 Colonia Rivera Mexicali B.C. locales 3,4 y 5 Destino: Oficinas de PLENO, JUZGADO PRIMERO y UNIDAD ADMINISTRATIVA Costo 2019: \$124,100.00 PESOS M.N. MAS IVA Fecha de celebración: 04 de septiembre 2018 Periodo comprendido: 01 de enero 2019 a 31 de diciembre de 2019 Actualización 2020: aumento de renta de inmueble Costo: \$127,612.03 más IVA mensuales Fecha de celebración: 31 de enero 2020 Periodo comprendido: 01 de enero 2020 a 31 de octubre 2020 Actualización 2021: aumento de renta de inmueble Costo: \$131,631.81 más IVA mensuales Fecha de celebración: 26 de enero 2021 Periodo comprendido: 01 de enero 2021 a 31 de octubre 2021 Actualización 2022: aumento de renta de inmueble Costo: \$138,213.40 más IVA mensuales Fecha de celebración: 18 de enero 2022 Periodo comprendido: 01 de enero 2022 a 31 de diciembre 2022 Actualización 2023: aumento de renta de inmueble 0 Costo: \$145,124.07 más IVA mensuales Fecha de celebración: 31 de enero 2023  $\psi_h$ Periodo comprendido: 01 de enero 2023 a 31 de diciembre 2023

TRIBUNAL ESTATAL DE JUSTICIA ADMINISTRATIVA

BAJA CALIFORNIA .



Numero de contrato: CAI-TEJA-02-2023 Arrendador: MYO BC S.A. DE C.V. Objeto: Arrendamiento de Locales 4.5.6.7.8 y 9 Ubicación: Zona F Edificio A Centro Comercial Plaza Patria Destino: Oficinas de JUZGADO SEGUNDO Y JUZGADO CUARTO Costo: \$51.800.00 pesos más IVA mensuales Fecha de celebración: 21 de septiembre de 2018 Periodo comprendido: 15 de marzo 2019 a 31 de diciembre de 2019 Actualización 2020: aumento de renta de inmueble Costo: \$53.265.94 pesos más IVA mensuales Fecha de celebración: 31 de enero 2020 Periodo comprendido: 01 de enero 2020 a 31 de octubre 2020 Actualización 2021: aumento de renta de inmueble Costo: \$54,943.82 pesos más IVA mensuales Fecha de celebración: 26 de enero 2021 Periodo comprendido: 01 de enero 2021 a 31 de octubre 2021 Actualización 2022: aumento de renta de inmueble Costo: \$57.691.01 pesos más IVA mensuales Fecha de celebración: 18 de enero 2022 Periodo comprendido: 01 de enero 2022 a 31 de diciembre 2022 Actualización 2023: aumento de renta de inmueble Costo: \$62,963.22 pesos más IVA mensuales Fecha de celebración: 31 de enero 2023 Periodo comprendido: 01 de enero 2023 a 31 de diciembre 2023

## Numero de contrato: CAI-TEJA-03-2023

Arrendador: Rosalba Pérez Iñiguez Objeto: arrendamiento oficina Destino: oficinas del JUZGADO TERCERO Costo: \$27,890.69 pesos más IVA mensuales Fecha de celebración: 31 de enero 2023 Periodo comprendido: 01 de enero 2023 a 31 de diciembre 2023

## Numero de contrato: CAI-TEJA-04-2023

Arrendador: Centro Corporativo de Negocios Mexicali S. DE R.L. DE C.V. **Obieto:** Arrendamiento de INMUEBLE Ubicación: Calzada Cetys 2799 Colonia Rivera Mexicali B.C. local 2 Destino: Oficina de SALA ESPECIALIZADA EN MATERIA DE RESPONSABILIDADES ADMINISTRATIVAS Y COMBATE A LA CORRUPCIÓN Costo: \$ 46,979.00 pesos más IVA mensuales Fecha de celebración: 07 de octubre 2019 Periodo comprendido: 01 de enero 2020 a 31 de octubre 2020 Actualización 2021: aumento de renta de inmueble B

TRIBUNAL ESTATAL DE JUSTICIA ADMINISTRATIVA



Costo: \$48,458.84 pesos más IVA mensuales Fecha de celebración: 26 de enero 2021 Periodo comprendido: 01 de enero 2021 a 31 de octubre 2021 <u>Actualización 2022</u>: aumento de renta de inmueble Costo: \$50,881.78 pesos más IVA mensuales Fecha de celebración: 18 de enero 2022 Periodo comprendido: 01 de enero 2022 a 31 de diciembre 2022 <u>Actualización 2023</u>: aumento de renta de inmueble Costo: \$53,425.87 pesos más IVA mensuales Fecha de celebración: 31 de enero 2023 Periodo comprendido: 01 de enero 2023

# Numero de contrato: CAI-TEJA-05-2023

Arrendador: MYO BC S.A. DE C.V. Objeto: Arrendamiento de Local 26 AC Ubicación: Zona F Edificio A Centro Comercial Plaza Patria Destino: Oficinas de JUZGADO QUINTO AUXILIAR Costo: \$137,931.00 pesos más IVA mensuales Fecha de celebración: 09 de junio de 2023 Periodo comprendido: 01 de agosto 2023 a 31 de diciembre de 2023

# CONTRATOS DE ARRENDAMIENTO DE BIENES MUEBLES

Numero de contrato: CAM-TEJA-01-2023 Arrendador: José Guadalupe Monroy Hernández Objeto: comodato de 35 teléfonos VOIP Destino: labores del Tribunal Costo: \$00.00 pesos M.N. Fecha de celebración: 31 de enero 2023 Periodo comprendido: 01 de enero 2023 al 31 de diciembre 2023

## Numero de contrato: CAM-TEJA-02-2023

Arrendador: Arturo Tejada Miranda Objeto: arrendamiento de 3 copiadoras LEXMARK XM5163, N/S 7463479906601, 74635C6601F0T, y 7463369904LYL Destino: Pleno y Presidencia, Secretaría General y Unidad Administrativa Costo: \$3,520.00 pesos más IVA mensuales por equipo. Fecha de celebración: 15 de febrero de 2023 Periodo comprendido: 01 de enero 2023 al 31 de diciembre 2023

p H



# Numero de contrato: CAM-TEJA-03-2023

Arrendador: Arturo Tejada Miranda

**Objeto:** Arrendamiento de 2 copiadoras LEXMARK XM5163 N/S 74634C6600V89, y AJM3044465

Destino: Juzgado Primero actuaria y archivo

Costo: \$3,520.00 pesos mas IVA mensuales por equipo.

Fecha de celebración: 15 de febrero de 2023

Periodo comprendido: 01 de enero de 2023 a 31 de Diciembre de 2023

# Numero de contrato: CAM-TEJA-04-2023

Arrendador: Arturo Tejada Miranda
Objeto: arrendamiento de copiadora LEXMAR XM5163 N/S 79G81YX
Destino: Sala Especializada en Materia de Responsabilidades Administrativas y Combate a la Corrupción
Costo: \$3,520.00 pesos más IVA mensuales por equipo.
Fecha de celebración: 15 de febrero 2023
Periodo comprendido: 01 de enero 2023 al 31 de diciembre 2023

# Numero de contrato: CAM-TEJA-05-2023

Arrendador: Gerónimo Isaias Morett Suarez
Objeto: arrendamiento de 1 copiadora TASK ALFA 4500 N/S NHK25011088, 1 copiadora ECOSIS M3560 N/S LSR5601290 y 1 copiadora ECOSIS M3550 N/SLSM8151001
Destino: Juzgado Segundo
Costo: \$00.19 M.N. más IVA mensuales por copia.
Fecha de celebración: 15 de febrero 2023
Periodo comprendido: 01 de enero 2023 a 31 de diciembre 2023

# Numero de contrato: CAM-TEJA-06-2023

Arrendador: Gerónimo Isaias Morett Suarez
Objeto: arrendamiento de 1 copiadora TASK ALFA 4501i N/S L7N3Y02768 y 1 copiadora TASK ALFA 4500 N431X02219
Destino: Juzgado Cuarto
Costo: \$00.19 M.N. más IVA mensuales por copia.
Fecha de celebración: 15 de febrero 2023
Periodo comprendido: 01 de enero 2023 a 31 de diciembre 2023

# Numero de contrato: CAM-TEJA-07-2023

Arrendador: Israel Estudillo Zamora Objeto: arrendamiento de Dos copiadoras digitales marca RICOH MP 4001 N/S V7905601762 Y G1752430234, y Una copiadora digital marca RICOH MP2554 N/S G145R400233

Destino: labores del juzgado Tercero

Calzada Cetys No.2799 Edificio "D" Colonia Rivera C.P. 21259 Mexicali, Baja California. Teléfono (686) 554-84-88 1

# TRIBUNAL ESTATAL DE JUSTICIA ADMINISTRATIVA



**Costo**: \$1,000.00 pesos más IVA mensuales por equipo (\$.19 centavos M.N. más IVA por copia excedente) **Fecha de celebración:** 08 de marzo de 2023

Periodo comprendido: 01 de febrero 2023 a 31 de diciembre 2023

# Numero de contrato: CAM-TEJA-08-2023

Arrendador: Arturo Tejada Miranda
Objeto: arrendamiento de 03 copiadoras:
1.- RICOH 5054 con número de serie G185RC20161.
2.- RICOH 5055 con número de serie C339R700191.
3.- RICOH 5055 con número de serie C339R500356.
Destino: Coordinación de Sistemas Informáticos.
Costo: \$2,800.00 M.N. mensuales más IVA.
Fecha de celebración: 15 de mayo 2023
Periodo comprendido: 15 de mayo 2023 al 31 de diciembre 2023

# Numero de contrato: CAM-TEJA-09-2023

Arrendador: Arturo Tejada Miranda
Objeto: arrendamiento de 02 copiadoras:
1.- RICOH 5055 con número de serie C339R100207.
2.- RICOH 5055 con número de serie C33R100203.
Destino: Juzgado Quinto.
Costo: \$2,800.00 M.N. mensuales más IVA.
Fecha de celebración: 28 de agosto 2023
Periodo comprendido: 28 de agosto 2023 al 31 de diciembre 2023

# CONTRATOS DE PRESTACION DE SERVICIOS

Numero de contrato: CPS-TEJA-01-2023 Prestador del servicio: Jesús Rodríguez Cebreros Objeto: asesoría legal Costo: \$8,000.00 M.N. pesos más IVA mensuales. Fecha de celebración: 31 de enero de 2023 Periodo comprendido: 01 de enero 2023 al 31 de diciembre de 2023 Actualización: \$4,000.00 M.N. más IVA ADICIONALES mensual. Fecha de Actualización: 06 de julio de 2023 Periodo comprendido: 01 de julio de al 31 de diciembre de 2023

Numero de contrato: CPS-TEJA-02-2023

**Prestador del servicio:** Centro Comercial Plaza Patria A.C. **Objeto:** pago de cuotas de mantenimiento locales **Costo:** \$5,909.00 pesos más IVA mes de enero.

\$6,499.90 pesos mas IVA del 01 de febrero 2023 al 31 de diciembre 2023



**Fecha de celebración:** 31 de enero de 2023 **Periodo comprendido:** 01 de enero 2023 al 31 de diciembre de 2023

# Numero de contrato: CPS-TEJA-03-2023

Prestador del servicio: Centro Comercial Plaza Patria A.C. Objeto: servicio de arrendamiento de 2 lugares de estacionamiento Costo: \$490.74 M.N. pesos más IVA mensuales Fecha de celebración: 31 de enero de 2023 Periodo comprendido: 01 de enero 2023 al 31 de diciembre de 2023

# Numero de contrato: CPS-TEJA-04-2023

Arrendador: Jaime Mondragón Martínez Objeto: comodato de 5 extintores Destino: Juzgado Tercero Costo: \$1,650.00 M.N. pesos más IVA anuales Fecha de celebración: 31 de enero 2023 Periodo comprendido: 01 de enero 2023 a 31 de diciembre 2023

# Numero de contrato: CPS-TEJA-05-2023

Prestador del servicio: Carlos Hiram Vázquez Meillon Objeto: Comodato 8 extintores 4.5 KGS y 3 extintores 2.5 KGS Costo: \$225.00 M.N y \$145.00 pesos anuales respectivamente más IVA c/u Fecha de celebración: 31 de enero de 2023 Periodo comprendido: 01 de enero 2023 al 31 de diciembre de 2023

# Numero de contrato: CPS-TEJA-06-2023

Prestador del servicio: Rubén Arturo Llanes Heredia Objeto: servicio de fumigación pleno y presidencia, primera sala y sala especializada anticorrupción Costo: \$9,800.00 M.N. pesos más IVA anual Fecha de celebración: 31 de enero de 2023 Periodo comprendido: 01 de enero 2023 al 31 de diciembre de 2023

# Numero de contrato: CPS-TEJA-07-2023

**Prestador del servicio:** Erick Rabindranat Ojeda Becerra **Objeto:** servicio de fumigación segunda sala y sala auxiliar **Costo:** \$8,800.00 M.N. pesos más IVA mensuales **Fecha de celebración:** 31 de enero de 2023 **Periodo comprendido:** 01 de enero 2023 al 31 de diciembre de 2023

# Numero de contrato: CPS-TEJA-08-2023

**Prestador del servicio:** José Guadalupe Monroy Hernández **Objeto:** conexión virtual de respaldo a internet para servidores **Costo:** \$399.00 M.N. pesos más IVA mensuales



**Fecha de celebración:** 31 de enero de 2023 **Periodo comprendido:** 01 de enero 2023 al 31 de diciembre de 2023

Numero de contrato: CPS-TEJA-09-2023

Prestador del servicio: José Guadalupe Monroy Hernández
Objeto: servicio de aplicación para videoconferencia
Costo: \$350.00 M.N. pesos más IVA mensuales
Fecha de celebración: 31 de enero de 2023
Periodo comprendido: 01 de enero 2023 al 31 de diciembre de 2023

# Numero de contrato: CPS-TEJA-10-2023

Prestador del servicio: Central de Alarmas Bajalarm S. DE R.L. DE C.V.
Objeto: servicio de monitoreo
Costo: \$630.00 M.N. pesos trimestrales IVA incluido
Fecha de celebración: 31 de enero de 2023
Periodo comprendido: 01 de enero 2023 al 31 de diciembre de 2023

# Numero de contrato: CPS-TEJA-11-2023

# Prestador del servicio: José Guadalupe Monroy Hernández

**Objeto:** Soporte técnico a software y hardware a equipo de cómputo, soporte técnico al sistema de expedientes, ciber seguridad y soporte a red de datos 24/7, bloqueo de amenazas, DNS, firewall, respaldos, VPN

Costo: \$37,800.00 pesos más IVA mensuales

**Objeto:** Servicio de mantenimiento preventivo y correctivo a todo el equipo de cómputo.

Costo: \$8,640.00 peso más IVA mensuales

**Objeto:** Servicio de administración, soporte y actualización de página web así como aplicaciones de acceso remoto vía web

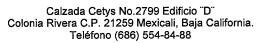
Costo: \$18,360.00 pesos más IVA mensuales

Fecha de celebración: 31 de enero de 2023

Periodo comprendido: 01 de enero 2023 al 31 de diciembre de 2023

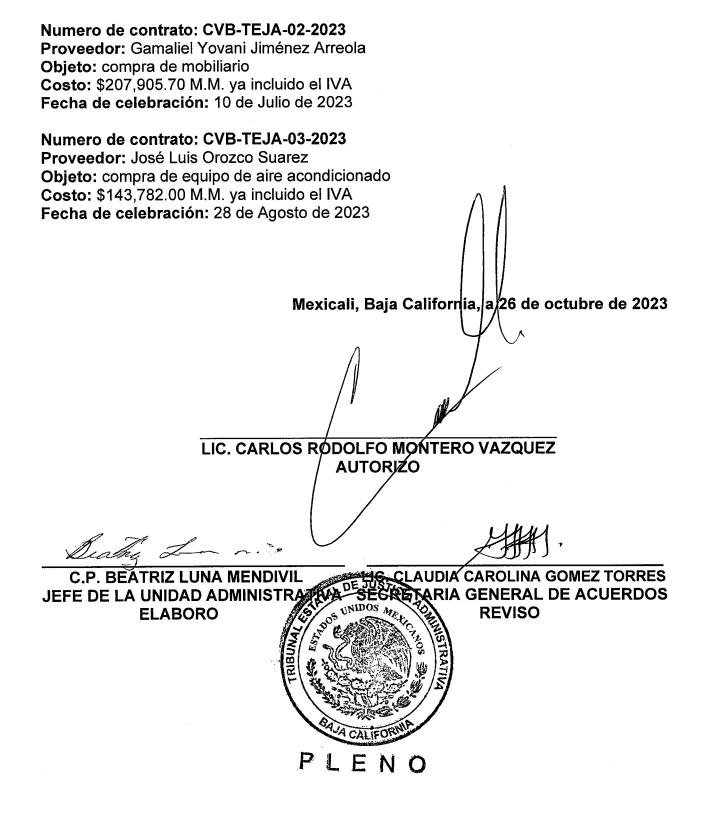
RELACION DE ACTOS, CONVENIOS Y CONTRATOS DE LOS QUE RESULTEN DERECHOS U OBLIGACIONES DIRECTAS, INDIRECTAS O CONTINGENTES QUE PUDIERAN TENER EFECTO SOBRE EL EJERCICIO DEL PRESUPUESTO O DEL PATRIMONIO DEL TRIBUNAL DERIVADO DE LA COMPRA-VENTA DE BIENES.

Numero de contrato: CVB-TEJA-01-2023 Proveedor: José Guadalupe Monroy Hernández Objeto: compra de equipo computo Costo: \$797,384.00 M.M. ya incluido el IVA Fecha de celebración: 03 de Julio de 2023



TRIBUNAL ESTATAL DE JUSTICIA ADMINISTRATIVA BAJA CALIFORNIA

TEJA





# TRIBUNAL ESTATAL DE JUSTICIA ADMINISTRATIVA DE BAJA CALIFORNIA

# REGISTRO DE PERSONAS FISICAS O MORALES BENIFICIARIOS POR PROGRAMAS SOCIALES AL 30 DE SEPTIEMBRE DE 2023

# EL TRIBUNAL ESTATAL DE JUSTICIA ADMINISTRATIVA DE BAJA CALIFORNIA NO CUENTA CON PROGRAMAS SOCIALES

C.P. BEATRIZ LUNA MENDIVIL JEFE DE LA UNIDAD ADMINISTRATIVA ELABORO





Estado Analítico del Ejercicio del Presupuesto por Capítulo del Gasto Del 01/ene/2023 Al 30/sep/2023

Fecha y 23/oct/2023 hora de Impresión 07:08 p.m.

Rep: rptEstadoAnaliticoPresupuestoEgresos

Ejer	cicio del Presupuesto	Egresos Aprobado	Ampliaciones / (Reducciones)	Egresos Modificado	Egresos Comprometido	Egresos Devengado	Egresos Ejercido	Pagado	Subejercicio
10000	SERVICIOS PERSONALES	\$72,807,120.00	\$6,152,378.00	\$78,959,498.00	\$56,683,473.87	\$40,389,436.33	\$40,152,179.27	\$40,152,179.27	\$38,570,061.67
11000	REMUNERACIONES AL PERSONAL DE CARÁCI	\$30,128,149.00	\$564,200.00	\$30,692,349.00	\$20,683,842.37	\$15,604,905.09	\$15,600,253.37	\$15,600,253.37	\$15,087,443.91
11100	DIETAS	\$11,436,305.00	\$564,200.00	\$12,000,505.00	\$6,498,402.53	\$4,257,169.82	\$4,252,518.10	\$4,252,518.10	\$7,743,335.18
11101	DIETAS Y RETRIBUCIONES	\$11,436,305.00	\$564,200.00	\$12,000,505.00	\$6,498,402.53	\$4,257,169.82	\$4,252,518.10	\$4,252,518.10	\$7,743,335.18
11300	SUELDOS BASE AL PERSONAL PERMANENTE	\$18,691,844.00	\$0.00	\$18,691,844.00	\$14,185,439.84	\$11,347,735.27	\$11,347,735.27	\$11,347,735.27	\$7,344,108.73
11301	SUELDO TABULAR PERSONAL PERMANENTE	\$18,691,844.00	\$0.00	\$18,691,844.00	\$14,185,439.84	\$11,347,735.27	\$11,347,735.27	\$11,347,735.27	\$7,344,108.73
12000	REMUNERACIONES AL PERSONAL DE CARÁCI	\$1,021,302.00	\$0.00	\$1,021,302.00	\$656,121.29	\$607,078.43	\$607,078.43	\$607,078.43	\$414,223.57
12200	SUELDOS BASE AL PERSONAL EVENTUAL	\$973,302.00	\$0.00	\$973,302.00	\$611,915.77	\$562,872.91	\$562,872.91	\$562,872.91	\$410,429.09
12201	SUELDO TABULAR PERSONAL EVENTUAL	\$973,302.00	\$0.00	\$973,302.00	\$611,915.77	\$562,872.91	\$562,872.91	\$562,872.91	\$410,429.09
12300	RETRIBUCIONES POR SERVICIOS DE CARÁCT	\$48,000.00	\$0.00	\$48,000.00	\$44,205.52	\$44,205.52	\$44,205.52	\$44,205.52	\$3,794.48
12301	SERVICIO SOCIAL A ESTUDIANTES Y PROFESI	\$48,000.00	\$0.00	\$48,000.00	\$44,205.52	\$44,205.52	\$44,205.52	\$44,205.52	\$3,794.48
13000	REMUNERACIONES ADICIONALES Y ESPECIAL	\$30,124,119.00	\$1,961,845.00	\$32,085,964.00	\$26,768,313.58	\$17,841,727.58	\$17,841,727.58	\$17,841,727.58	\$14,244,236.42
13100	PRIMAS POR AÑOS DE SERVICIOS EFECTIVOS	\$115,582.00	\$246,400.00	\$361,982.00	\$97,433.00	\$66,072.25	\$66,072.25	\$66,072.25	\$295,909.75
13101	PRIMAS POR AÑOS DE SERVICIOS EFECTIVOS	\$115,582.00	\$0.00	\$115,582.00	\$97,433.00	\$66,072.25	\$66,072.25	\$66,072.25	\$49,509.75
13102	PRIMA DE ANTIGÜEDAD	\$0.00	\$246,400.00	\$246,400.00	\$0.00	\$0,00	\$0.00	\$0.00	\$246,400.00
13200	PRIMAS DE VACACIONES, DOMINICAL Y GRAT	\$8,433,385.00	\$0.00	\$8,433,385.00	\$6,992,791.69	\$2,162,205.87	\$2,162,205.87	\$2,162,205.87	\$6,271,179.13
13202	PRIMA VACACIONAL	\$1,832,371.00	\$0.00	\$1,832,371.00	\$1,494,512.58	\$839,246.00	\$839,246.00	\$839,246.00	\$993,125.00
13203	GRATIFICACIÓN DE FIN DE AÑO	\$6,601,014.00	\$0.00	\$6,601,014.00	\$5,498,279.11	\$1,322,959.87	\$1,322,959.87	\$1,322,959.87	\$5,278,054.13
13400	COMPENSACIONES	\$21,575,152.00	\$1,715,445.00	\$23,290,597.00	\$19,678,088.89	\$15,613,449.46	\$15,613,449.46	\$15,613,449.46	\$7,677,147.54
13401	COMPENSACIONES	\$21,575,152.00	\$1,715,445.00	\$23,290,597.00	\$19,678,088.89	\$15,613,449.46	\$15,613,449.46	\$15,613,449.46	\$7,677,147.54
14000	SEGURIDAD SOCIAL	\$6,678,411.00	\$3,626,333.00	\$10,304,744.00	\$5,136,754.04	\$3,787,066.44	\$3,554,461.10	\$3,554,461.10	\$6,517,677.56
14100	APORTACIONES DE SEGURIDAD SOCIAL	\$6,647,811.00	\$3,626,333.00	\$10,274,144.00	\$5,116,257.25	\$3,766,569.65	\$3,533,964.31	\$3,533,964.31	\$6,507,574.35
14101	APORTACIONES PATRONALES DE SERVICO M	\$4,719,421.00	\$239,357.00	\$4,958,778.00	\$3,459,252.08	\$2,705,461.05	\$2,521,505.18	\$2,521,505.18	\$2,253,316.95
14102	APORTACIONES PATRONALES DE FONDO DE	\$1,775,464.00	\$3,118,381.00	\$4,893,845.00	\$1,525,601.10	\$976,960.42	\$932,168.96	\$932,168.96	\$3,916,884.58
14103	APORTACIONES PATRONALES DE ACCIDENTE	\$152,926.00	\$268,595.00	\$421,521.00	\$131,404.07	\$84,148.18	\$80,290.17	\$80,290.17	\$337,372.82
14400	APORTACIONES PARA SEGUROS	\$30,600.00	\$0.00	\$30,600.00	\$20,496.79	\$20,496.79	\$20,496.79	\$20,496.79	\$10,103.21
14401	SEGURO DE MDA	\$30,600.00	\$0.00	\$30,600.00	\$20,496.79	\$20,496.79	\$20,496.79	\$20,496.79	\$10,103.21
15000	OTRAS PRESTACIONES SOCIALES Y ECONÓMI	\$4,467,839.00	\$0.00	\$4,467,839.00	\$3,438,442.59	\$2,548,658.79	\$2,548,658.79	\$2,548,658.79	\$1,919,180.21
15400	PRESTACIONES CONTRACTUALES	\$4,422,839.00	\$0.00	\$4,422,839.00	\$3,438,442.59	\$2,548,658.79	\$2,548,658.79	\$2,548,658.79	\$1,874,180.21
15401	CANASTA BÁSICA	\$872,843.00	\$0.00	\$872,843.00	\$680,710.70	\$494,116.54	\$494,116.54	\$494,116.54	\$378,726.46
15402	BONO DE TRANSPORTE	\$471,850.00	\$0.00	\$471,850.00	\$362,712.92	\$263,287.41	\$263,287.41	\$263,287.41	\$208,562.59
15403	PREVISIÓN SOCIAL MÚLTIPLE	\$2,792,947.00	\$0.00	\$2,792,947.00	\$2,178,158.16	\$1,581,089.28	\$1,581,089.28	\$1,581,089.28	\$1,211,857.72
15405	BONO POR BUENA DISPOSICIÓN	\$276,305.00	\$0.00	\$276,305.00	\$214,319.81	\$207,624.56	\$207,624.56	\$207,624.56	\$68,680.44
15412	OTRAS PRESTACIONES CONTRACTUALES	\$8,894.00	\$0.00	\$8,894.00	\$2,541.00	\$2,541.00	\$2,541.00	\$2,541.00	\$6,353.00

Ø.

A.

Page 1



### TRIBUNAL ESTATAL DE JUSTICIA ADMINISTRATIVA DE BAJA CALIFORNIA ESTADO DE BAJA CALIFORNIA

Estado Analítico del Ejercicio del Presupuesto por Capítulo del Gasto Del 01/ene/2023 Al 30/sep/2023

Fecha y 23/oct/2023 hora de Impresión 07:08 p.m.

Ejer	rcicio del Presupuesto	Egresos Aprobado	Ampliaciones / (Reducciones)	Egresos Modificado	Egresos Comprometido	Egresos Devengado	Egresos Ejercido	Pagado	Subejercicio
15500	APOYOS A LA CAPACITACIÓN DE LOS SERVID	\$45,000.00	\$0.00	\$45,000.00	\$0.00	\$0.00	\$0.00	\$0.00	\$45,000.00
15501	INSCRIPCIÓN EN CURSOS PARA EL PERSONA	\$45,000.00	\$0.00	\$45,000.00	\$0.00	\$0.00	\$0.00	\$0.00	\$45,000.00
17000	PAGO DE ESTÍMULOS A SERVIDORES PÚBLICO	\$387,300.00	\$0.00	\$387,300.00	\$0.00	\$0.00	\$0.00	\$0.00	\$387,300.00
17100	ESTÍMULOS	\$387,300.00	\$0.00	\$387,300.00	\$0.00	\$0.00	\$0.00	\$0.00	\$387,300.00
17103	ESTÍMULOS AL PERSONAL	\$387,300.00	\$0.00	\$387,300.00	\$0.00	\$0.00	\$0.00	\$0.00	\$387,300.00
20000	MATERIALES Y SUMINISTROS	\$1,903,600.00	\$113,000.00	\$2,016,600.00	\$1,212,033.19	\$1,110,153.19	\$1,013,942.72	\$1,013,942.72	\$906,446.81
21000	MATERIALES DE ADMINISTRACIÓN, EMISIÓN D	\$1,257,450.00	\$100,000.00	\$1,357,450.00	\$798,742.11	\$798,742.11	\$702,531.64	\$702,531.64	\$558,707.89
21100	MATERIALES, ÚTILES Y EQUIPOS MENORES D	\$730,750.00	\$100,000.00	\$830,750.00	\$578,975.44	\$578,975.44	\$496,318.71	\$496,318.71	\$251,774.56
21101	MATERIALES, ÚTILES Y EQUIPOS MENORES D	\$700,000.00	\$100,000.00	\$800,000.00	\$568,135.30	\$568,135.30	\$493,198.50	\$493,198.50	\$231,864.70
21102	OTROS EQUIPOS MENORES DE OFICINA	\$30,750.00	\$0.00	\$30,750.00	\$10,840.14	\$10,840.14	\$3,120.21	\$3,120.21	\$19,909.86
21200	MATERIALES Y ÚTILES DE IMPRESIÓN Y REPR	\$86,000.00	\$0.00	\$86,000.00	\$11,646.78	\$11,646.78	\$11,646.78	\$11,646.78	\$74,353.22
21201	MATERIALES Y ÚTILES DE IMPRESIÓN Y REPR	\$86,000.00	\$0.00	\$86,000.00	\$11,646.78	\$11,646.78	\$11,646.78	\$11,646.78	\$74,353.22
21400	MATERIALES, ÚTILES Y EQUIPOS MENORES D	\$335,700.00	\$0.00	\$335,700.00	\$171,068.96	\$171,068.96	\$157,515.22	\$157,515.22	\$164,631.04
21401	MATERIALES, ÚTILES Y EQ. MENORES DE TEC	\$335,700.00	\$0.00	\$335,700.00	\$171,068.96	\$171,068.96	\$157,515.22	\$157,515.22	\$164,631.04
21500	MATERIAL IMPRESO E INFORMACIÓN DIGITAL	\$9,000.00	\$0.00	\$9,000.00	\$515.00	\$515.00	\$515.00	\$515.00	\$8,485.00
21501	MATERIAL IMPRESO Y DE APOYO INFORMATI\	\$9,000.00	\$0.00	\$9,000.00	\$515.00	\$515.00	\$515.00	\$515.00	\$8,485.00
21600	MATERIAL DE LIMPIEZA	\$96,000.00	\$0.00	\$96,000.00	\$36,535.93	\$36,535.93	\$36,535.93	\$36,535.93	\$59,464.07
21601	MATERIAL DE LIMPIEZA	\$96,000.00	\$0.00	\$96,000.00	\$36,535.93	\$36,535.93	\$36,535.93	\$36,535.93	\$59,464.07
22000	ALIMENTOS Y UTENSILIOS	\$114,000.00	\$10,000.00	\$124,000.00	\$63,610.19	\$63,610.19	\$63,610.19	\$63,610.19	\$60,389.81
22100	PRODUCTOS ALIMENTICIOS PARA PERSONAS	\$108,000.00	\$10,000.00	\$118,000.00	\$63,434.19	\$63,434.19	\$63,434.19	\$63,434.19	\$54,565.81
22105	AGUA Y HIELO PARA CONSUMO HUMANO	\$45,000.00	\$10,000.00	\$55,000.00	\$29,467.91	\$29,467.91	\$29,467.91	\$29,467.91	\$25,532.09
22106	ARTÍCULOS DE CAFETERÍA	\$63,000.00	\$0.00	\$63,000.00	\$33,966.28	\$33,966.28	\$33,966.28	\$33,966.28	\$29,033.72
22300	UTENSILIOS PARA EL SERVICIO DE ALIMENTA	\$6,000.00	\$0.00	\$6,000.00	\$176.00	\$176.00	\$176.00	\$176.00	\$5,824.00
22301	UTENSILIOS PARA EL SERVICIO DE ALIMENTA	\$6,000.00	\$0.00	\$6,000.00	\$176.00	\$176.00	\$176.00	\$176.00	\$5,824.00
24000	MATERIALES Y ARTICULOS DE CONSTRUCCIOI	\$4,000.00	\$3,000.00	\$7,000.00	\$3,548.52	\$3,548.52	\$3,548.52	\$3,548.52	\$3,451.48
24600	MATERIAL ELÉCTRICO Y ELECTRÓNICO	\$4,000.00	\$3,000.00	\$7,000.00	\$3,548.52	\$3,548.52	\$3,548.52	\$3,548,52	\$3,451.48
24601	MATERIAL ELÉCTRICO	\$4,000.00	\$3,000.00	\$7,000.00	\$3,548.52	\$3,548.52	\$3,548.52	\$3,548.52	\$3,451.48
25000	PRODUCTOS QUIMICOS, FARMACEUTICOS Y DI	\$11,000.00	\$0.00	\$11,000.00	\$1,243.68	\$1,243.68	\$1,243.68	\$1,243.68	\$9,756.32
25300	MEDICINAS Y PRODUCTOS FARMACÉUTICOS	\$3,000.00	\$0.00	\$3,000.00	\$550.48	\$550.48	\$550.48	\$550.48	\$2,449.52
25301	MEDICINAS Y PRODUCTOS FARMACÉUTICOS	\$3,000.00	\$0.00	\$3,000.00	\$550.48	\$550.48	\$550.48	\$550.48	\$2,449.52
25400	MATERIALES, ACCESORIOS Y SUMINISTROS N	\$8,000.00	\$0.00	\$8,000.00	\$693.20	\$693.20	\$693.20	\$693.20	\$7,306.80
25401	MATERIALES, ACCESORIOS Y SUMINISTROS N	\$8,000.00	\$0.00	\$8,000.00	\$693.20	\$693.20	\$693.20	\$693.20	\$7,306.80
26000	COMBUSTIBLES, LUBRICANTES Y ADITIVOS	\$494,650.00	\$0.00	\$494,650.00	\$332,501.23	\$230,621.23	\$230,621.23	\$230,621.23	\$264,028.77
26100	COMBUSTIBLES, LUBRICANTES Y ADITIVOS	\$494,650.00	\$0.00	\$494,650.00	\$332,501.23	\$230,621.23	\$230,621.23	\$230,621.23	\$264,028.77

Ш

Page 2 þ<sup>u</sup>



Estado Analítico del Ejercicio del Presupuesto por Capítulo del Gasto Del 01/ene/2023 Al 30/sep/2023

Rep: rptEstadoAnaliticoPresupuestoEgresos

Fecha y 23/oct/2023

hora de Impresión 07:08 p.m.

Eje	rcicio del Presupuesto	Egresos Aprobado	Ampliaciones / (Reducciones)	Egresos Modificado	Egresos Comprometido	Egresos Devengado	Egresos Ejercido	Pagado	Subejercicio
26101	COMBUSTIBLES	\$494,650.00	\$0.00	\$494,650.00	\$332,501.23	\$230,621.23	\$230,621.23	\$230,621.23	\$264,028.77
29000	HERRAMIENTAS, REFACCIONES Y ACCESORIO	\$22,500.00	\$0.00	\$22,500.00	\$12,387.46	\$12,387.46	\$12,387.46	\$12,387.46	\$10,112.54
29100	HERRAMIENTAS MENORES	\$4,000.00	\$0.00	\$4,000.00	\$2,793.01	\$2,793.01	\$2,793.01	\$2,793.01	\$1,206.99
29101	HERRAMIENTAS MENORES	\$4,000.00	\$0.00	\$4,000.00	\$2,793.01	\$2,793.01	\$2,793.01	\$2,793.01	`\$1,206.99
29200	REFACCIONES Y ACCESORIOS MENORES DE	\$10,000.00	\$0.00	\$10,000.00	\$5,637.23	\$5,637.23	\$5,637.23	\$5,637.23	\$4,362.77
29201	REFACCIONES Y ACCESORIOS MENORES DE	\$10,000.00	\$0.00	\$10,000.00	\$5,637.23	\$5,637.23	\$5,637.23	\$5,637.23	\$4,362.77
29400	REFACCIONES Y ACCESORIOS MENORES DE	\$6,500.00	\$0.00	\$6,500.00	\$3,838.21	\$3,838.21	\$3,838.21	\$3,838.21	\$2,661.79
29401	REFACCIONES Y ACCESORIOS MENORES DE	\$6,500.00	\$0.00	\$6,500.00	\$3,838.21	\$3,838.21	\$3,838.21	\$3,838.21	\$2,661.79
29900	REFACCIONES Y ACCESORIOS MENORES OTF	\$2,000.00	\$0.00	\$2,000.00	\$119.01	\$119.01	\$119.01	\$119.01	\$1,880.99
29901	REFACCIONES Y ACCESORIOS MENORES OTF	\$2,000.00	\$0.00	\$2,000.00	\$119.01	\$119.01	\$119.01	\$119.01	\$1,880.99
30000	SERVICIOS GENERALES	\$11,624,745.00	\$1,205,512.00	\$12,830,257.00	\$8,170,140.55	\$6,241,006.56	\$5,875,032.45	\$5,875,032.45	\$6,589,250.44
31000	SERVICIOS BÁSICOS	\$1,266,840.00	\$0.00	\$1,266,840.00	\$694,099.22	\$632,332.70	\$611,743.86	\$611,743.86	\$634,507.30
31100	ENERGÍA ELÉCTRICA	\$509,000.00	\$0.00	\$509,000.00	\$190,524.00	\$190,524.00	\$190,524.00	\$190,524.00	\$318,476.00
31101	SERVICIO DE ENERGÍA ELÉCTRICA	\$509,000.00	\$0.00	\$509,000.00	\$190,524.00	\$190,524.00	\$190,524.00	\$190,524.00	\$318,476.00
31300	AGUA	\$46,000.00	\$0.00	\$46,000.00	\$29,171.21	\$29,171.21	\$29,171.21	\$29,171.21	\$16,828.79
31301	SERVICIO DE AGUA POTABLE	\$46,000.00	\$0.00	\$46,000.00	\$29,171.21	\$29,171.21	\$29,171.21	\$29,171.21	\$16,828.79
31400	TELEFONÍA TRADICIONAL	\$107,000.00	\$0.00	\$107,000.00	\$58,690.48	\$58,690.48	\$58,690.48	\$58,690.48	\$48,309.52
31401	SERVICIO TELEFÓNICO TRADICIONAL	\$107,000.00	\$0.00	\$107,000.00	\$58,690.48	\$58,690.48	\$58,690.48	\$58,690.48	\$48,309.52
31700	SERVICIOS DE ACCESO DE INTERNET, REDES	\$396,840.00	\$0.00	\$396,840.00	\$299,936.92	\$238,170.40	\$217,581.56	\$217,581.56	\$158,669.60
31701	SERVICIO DE ACCESO A INTERNET, REDES Y	\$348,460.00	\$0.00	\$348,460.00	\$295,064.92	\$234,516.40	\$214,333.56	\$214,333.56	\$113,943.60
31702	SERVICIOS ELECTRÓNICOS DE CORREO Y ME	\$48,380.00	\$0.00	\$48,380.00	\$4,872.00	\$3,654.00	\$3,248.00	\$3,248.00	\$44,726.00
31800	SERVICIOS POSTALES Y TELEGRÁFICOS	\$208,000.00	\$0,00	\$208,000.00	\$115,776.61	\$115,776.61	\$115,776.61	\$115,776.61	\$92,223.39
31801	SERVICIO POSTAL, TELÉGRAFO Y MENSAJERI/	\$208,000.00	\$0.00	\$208,000.00	\$115,776.61	\$115,776.61	\$115,776.61	\$115,776.61	\$92,223.39
32000	SERVICIOS DE ARRENDAMIENTO	\$7,263,910.00	-\$1,134,135.00	\$6,129,775.00	\$5,210,120.10	\$3,601,700.13	\$3,332,712.76	\$3,332,712.76	\$2,528,074.87
32200	ARRENDAMIENTO DE EDIFICIOS	\$6,346,530.00	-\$924,750.00	\$5,421,780.00	\$4,714,539.34	\$3,281,759.77	\$3,025,712.68	\$3,025,712.68	\$2,140,020.23
32201	ARRENDAMIENTOS DE EDIFICIOS Y LOCALES	\$6,346,530.00	-\$924,750.00	\$5,421,780.00	\$4,714,539.34	\$3,281,759.77	\$3,025,712.68	\$3,025,712.68	\$2,140,020.23
32300	ARRENDAMIENTO DE MOBILIARIO Y EQUIPO E	\$902,300.00	-\$202,305.00	\$699,995.00	\$487,580.76	\$311,940.36	\$299,000.08	\$299,000.08	\$388,054.64
32301	ARRENDAMIENTO DE MOBILIARIO Y EQ. DE AL	\$902,300.00	-\$202,305.00	\$699,995.00	\$487,580.76	\$311,940.36	\$299,000.08	\$299,000.08	\$388,054.64
32700	ARRENDAMIENTO DE ACTIVOS INTANGIBLES	\$15,080.00	-\$7,080.00	\$8,000.00	\$8,000.00	\$8,000.00	\$8,000.00	\$8,000.00	\$0.00
32701	ARRENDAMIENTO DE ACTIVOS INTANGIBLES	\$15,080.00	-\$7,080.00	\$8,000.00	\$8,000.00	\$8,000.00	\$8,000.00	\$8,000.00	\$0.00
33000	SERVICIOS PROFESIONALES, CIENTIFICOS, TE-	\$1,096,650.00	\$349,890.00	\$1,446,540.00	\$875,443.78	\$694,549.78	\$634,461.78	\$634,461.78	\$751,990.22
33100	SERVICIOS LEGALES, DE CONTABILIDAD, AUD	\$146,200.00	\$0.00	\$146,200.00	\$139,200.00	\$97,440.00	\$83,520.00	\$83,520.00	\$48,760.00
33101	SERVICIOS LEGALES Y ASESORIAS EN MATEF	\$146,200.00	\$0.00	\$146,200.00	\$139,200.00	\$97,440.00	\$83,520.00	\$83,520.00	\$48,760.00
33300	SERVICIOS DE CONSULTORÍA ADMINISTRATIV	\$755,400.00	\$232,000.00	\$987,400.00	\$591,136.00	\$452,632.00	\$406,464.00	\$406,464.00	\$534,768.00
							٨		

W or pt.

Page 3



### TRIBUNAL ESTATAL DE JUSTICIA ADMINISTRATIVA DE BAJA CALIFORNIA ESTADO DE BAJA CALIFORNIA

Estado Analítico del Ejercicio del Presupuesto por Capítulo del Gasto Del 01/ene/2023 Al 30/sep/2023

Fecha y 23/oct/2023 hora de Impresión 07:08 p.m.

Rep: rptEstadoAnaliticoPresupuestoEgresos

Eje	rcicio del Presupuesto	Egresos Aprobado	Ampliaciones / (Reducciones)	Egresos Modificado	Egresos Comprometido	Egresos Devengado	Egresos Ejercido	Pagado	Subejercicio
33301	SERVICIOS DE CONSULTORÍA ADMINISTRATIV	\$0.00	\$232,000.00	\$232,000.00	\$0.00	\$0.00	\$0.00	\$0.00	\$232,000.00
33302	SERVICIOS DE CONSULTORIA EN TECNOLOGI	\$755,400.00	\$0.00	\$755,400.00	\$591,136.00	\$452,632.00	\$406,464.00	\$406,464.00	\$302,768.00
33400	SERVICIOS DE CAPACITACIÓN	\$50,000.00	\$0.00	\$50,000.00	\$17,400.00	\$17,400.00	\$17,400.00	\$17,400.00	\$32,600,00
33401	SERVICIOS DE CAPACITACIÓN	\$50,000.00	\$0,00	\$50,000,00	\$17,400.00	\$17,400.00	\$17,400.00	\$17,400.00	\$32,600.00
33600	SERVICIOS DE APOYO ADMINISTRATIVO, TRAI	\$142,050.00	\$117,890.00	\$259,940.00	\$125,187.78	\$125,187.78	\$125,187.78	\$125,187.78	\$134,752.22
33601	SERVICIOS DE APOYO ADMINISTRATIVO y FOT	\$13,000.00	\$10,000.00	\$23,000.00	\$7,915.00	\$7,915.00	\$7,915.00	\$7,915.00	\$15,085.00
33602	SERVICIOS DE IMPRESIÓN	\$75,800.00	\$77,690.00	\$153,490.00	\$95,533.12	\$95,533.12	\$95,533.12	\$95,533.12	\$57,956.88
33604	OTROS SERVICIOS DE APOYO ADMINISTRATIV	\$53,250.00	\$30,200.00	\$83,450.00	\$21,739.66	\$21,739.66	\$21,739.66	\$21,739.66	\$61,710.34
33800	SERVICIOS DE VIGILANCIA	\$3,000.00	\$0.00	\$3,000.00	\$2,520.00	\$1,890.00	\$1,890.00	\$1,890.00	\$1,110.00
33801	SERVICIO DE VIGILANCIA Y MONITOREO	\$3,000.00	\$0.00	\$3,000.00	\$2,520.00	\$1,890.00	\$1,890.00	\$1,890.00	\$1,110.00
34000	SERVICIOS FINANCIEROS, BANCARIOS Y COM	\$307,380.00	\$30,000.00	\$337,380.00	\$197,161.67	\$197,161.67	\$197,161.67	\$197,161.67	\$140,218.33
34100	SERVICIOS FINANCIEROS Y BANCARIOS	\$43,000.00	\$0.00	\$43,000.00	\$23,097.87	\$23,097.87	\$23,097.87	\$23,097.87	\$19,902.13
34101	INTERESES, COMISIONES Y SERVICIOS BANC,	\$35,000.00	\$0.00	\$35,000.00	\$23,097.87	\$23,097.87	\$23,097.87	\$23,097.87	\$11,902.13
34102	AVALUOS NO RELACIONADOS CON LA EJECU	\$8,000.00	\$0.00	\$8,000.00	\$0.00	\$0.00	\$0.00	\$0.00	\$8,000.00
34500	SEGURO DE BIENES PATRIMONIALES	\$216,380.00	\$0.00	\$216,380.00	\$174,063.80	\$174,063.80	\$174,063.80	\$174,063.80	\$42,316.20
34501	SEGUROS DE BIENES PATRIMONIALES	\$216,380.00	\$0.00	\$216,380.00	\$174,063.80	\$174,063.80	\$174,063.80	\$174,063.80	\$42,316.20
34700	FLETES Y MANIOBRAS	\$0.00	\$30,000.00	\$30,000.00	\$0.00	\$0.00	\$0.00	\$0.00	\$30,000.00
34701	FLETES Y MANIOBRAS	\$0.00	\$30,000.00	\$30,000.00	\$0.00	\$0.00	\$0.00	\$0.00	\$30,000.00
34900	SERVICIOS FINANCIEROS, BANCARIOS Y COM	\$48,000.00	\$0.00	\$48,000.00	\$0.00	\$0.00	\$0.00	\$0.00	\$48,000.00
34901	SERVICIOS FINANCIEROS, BANCARIOS Y COM	\$48,000.00	\$0.00	\$48,000.00	\$0.00	\$0.00	\$0.00	\$0.00	\$48,000.00
35000	SERVICIOS DE INSTALACIÓN, REPARACIÓN, M	\$860,260.00	\$0.00	\$860,260.00	\$474,996.30	\$412,092.80	\$396,312.90	\$396,312.90	\$448,167.20
35100	CONSERVACIÓN Y MANTENIMIENTO MENOR E	\$223,000.00	\$0.00	\$223,000.00	\$124,519.90	\$105,020.20	\$98,520.30	\$98,520.30	\$117,979.80
35101	CONS.Y MNTO. MENOR DE EDIFICIOS Y LOCAI	\$223,000.00	\$0.00	\$223,000.00	\$124,519.90	\$105,020.20	\$98,520.30	\$98,520.30	\$117,979.80
35200	INSTALACIÓN, REPARACIÓN Y MANTENIMIEN1	\$145,200.00	\$0.00	\$145,200.00	\$42,920.00	\$42,920.00	\$42,920.00	\$42,920.00	\$102,280.00
35201	INSTALACIÓN, REPARACION Y MANTENIMIEN	\$145,200.00	\$0.00	\$145,200.00	\$42,920.00	\$42,920.00	\$42,920.00	\$42,920.00	\$102,280.00
35300	INSTALACIÓN, REPARACIÓN Y MANTENIMIEN1	\$111,360.00	\$0.00	\$111,360.00	\$111,360.00	\$83,520.00	\$74,240.00	\$74,240.00	\$27,840.00
35301	INSTALACIÓN, REPARACIÓN Y MANTENIMIEN1	\$111,360.00	\$0.00	\$111,360.00	\$111,360.00	\$83,520.00	\$74,240.00	\$74,240.00	\$27,840.00
35500	REPARACIÓN Y MANTENIMIENTO DE EQUIPO	\$190,000.00	\$0.00	\$190,000.00	\$136,129.12	\$136,129.12	\$136,129.12	\$136,129.12	\$53,870.88
35501	REPARACIÓN Y MANTENIMIENTO DE EQUIPO	\$190,000.00	\$0.00	\$190,000.00	\$136,129.12	\$136,129.12	\$136,129.12	\$136,129.12	\$53,870.88
35700	INSTALACIÓN, REPARACIÓN Y MANTENIMIEN1	\$144,000.00	\$0.00	\$144,000.00	\$35,091.28	\$30,895.48	\$30,895.48	\$30,895,48	\$113,104.52
35704	INSTALACIÓN, REPARACIÓN Y MANTENIMIEN1	\$125,000.00	\$0.00	\$125,000.00	\$30,895.48	\$30,895.48	\$30,895.48	\$30,895.48	\$94,104.52
35705	INSTALACION, REPARACION Y MANTENIMIEN1	\$9,000.00	\$0.00	\$9,000.00	\$0.00	\$0.00	\$0.00	\$0.00	\$9,000.00
35708	INSTALACIÓN, REPARACIÓN Y MANTENIMIENI	\$10,000.00	\$0.00	\$10,000.00	\$4,195.80	\$0.00	\$0.00	\$0.00	\$10,000.00
35900	SERVICIOS DE JARDINERÍA Y FUMIGACIÓN	\$46,700.00	\$0.00	\$46,700.00	\$24,976.00	\$13,608.00	\$13,608.00	\$13,608.00	\$33,092.00

ed an ph

Page 4



Estado Analítico del Ejercicio del Presupuesto por Capítulo del Gasto Del 01/ene/2023 Al 30/sep/2023

Rep: rptEstadoAnaliticoPresupuestoEgresos

Fecha y 23/oct/2023 hora de Impresión 07:08 p.m.

Ejei	rcicio del Presupuesto	Egresos Aprobado	Ampliaciones / (Reducciones)	Egresos Modificado	Egresos Comprometido	Egresos Devengado	Egresos Ejercido	Pagado	Subejercicio
35901	SERVICIOS DE JARDINERÍA	\$5,000.00	\$0.00	\$5,000.00	\$4,104.00	\$4,104.00	\$4,104.00	\$4,104.00	\$896.00
35902	SERVICIOS DE FUMIGACIÓN	\$41,700.00	\$0.00	\$41,700.00	\$20,872.00	\$9,504.00	\$9,504.00	\$9,504.00	\$32,196.00
37000	SERVICIOS DE TRASLADO Y VIATICOS	\$552,405.00	\$301,985.00	\$854,390.00	\$571,448.87	\$556,298.87	\$555,768.87	\$555,768.87	\$298,091.13
37100	PASAJES AÉREOS	\$64,000.00	\$27,900.00	\$91,900.00	\$72,180.50	\$72,180.50	\$72,180.50	\$72,180.50	\$19,719.50
37101	PASAJES AÉREOS	\$64,000.00	\$27,900.00	\$91,900.00	\$72,180.50	\$72,180.50	\$72,180.50	\$72,180.50	\$19,719.50
37200	PASAJES TERRESTRES	\$8,500.00	\$0.00	\$8,500.00	\$1,331.00	\$1,331.00	\$1,331.00	\$1,331.00	\$7,169.00
37201	PASAJES TERRESTRES	\$8,500.00	\$0.00	\$8,500.00	\$1,331.00	\$1,331.00	\$1,331.00	\$1,331.00	\$7,169.00
37500	VIÁTICOS EN EL PAÍS	\$413,215.00	\$267,665.00	\$680,880.00	\$462,373.37	\$448,813.37	\$448,813.37	\$448,813.37	\$232,066.63
37501	VIÁTICOS EN EL PAÍS	\$170,010.00	\$167,500.00	\$337,510.00	\$224,144.04	\$224,144.04	\$224,144.04	\$224,144.04	\$113,365.96
37502	HOSPEDAJE EN EL PAÍS	\$223,205.00	\$95,480.00	\$318,685.00	\$223,745.33	\$210,185.33	\$210,185.33	\$210,185.33	\$108,499.67
37503	RENTA DE VEHÍCULOS POR COMISIONES EN E	\$20,000.00	\$4,685.00	\$24,685.00	\$14,484.00	\$14,484.00	\$14,484.00	\$14,484.00	\$10,201.00
37900	OTROS SERVICIOS DE TRASLADO Y HOSPEDA	\$66,690.00	\$6,420.00	\$73,110.00	\$35,564.00	\$33,974.00	\$33,444.00	\$33,444.00	\$39,136.00
37901	OTROS SERVICIOS POR COMISIONES EN EL P	\$21,100.00	\$0.00	\$21,100.00	\$10,824.00	\$9,234.00	\$8,704.00	\$8,704.00	\$11,866.00
37902	PEAJES	\$28,590.00	\$6,420.00	\$35,010.00	\$13,142.00	\$13,142.00	\$13,142.00	\$13,142.00	\$21,868.00
37903	HOSPEDAJES Y PASAJES DE INVITADOS	\$17,000.00	\$0.00	\$17,000.00	\$11,598.00	\$11,598.00	\$11,598.00	\$11,598.00	\$5,402.00
38000	SERVICIOS OFICIALES	\$124,600.00	\$0.00	\$124,600.00	\$28,714.17	\$28,714.17	\$28,714.17	\$28,714.17	\$95,885.83
38200	GASTOS DE ORDEN SOCIAL Y CULTURAL	\$94,600.00	\$0.00	\$94,600.00	\$11,610.00	\$11,610.00	\$11,610.00	\$11,610.00	\$82,990.00
38201	GASTOS DE ORDEN SOCIAL Y CULTURAL	\$94,600.00	\$0.00	\$94,600.00	\$11,610.00	\$11,610.00	\$11,610.00	\$11,610.00	\$82,990.00
38300	CONGRESOS Y CONVENCIONES	\$30,000.00	\$0.00	\$30,000.00	\$17,104.17	\$17,104.17	\$17,104.17	\$17,104.17	\$12,895.83
38301	CONGRESOS Y CONVENCIONES	\$30,000.00	\$0.00	\$30,000.00	\$17,104.17	\$17,104.17	\$17,104.17	\$17,104.17	\$12,895.83
39000	OTROS SERVICIOS GENERALES	\$152,700.00	\$1,657,772.00	\$1,810,472.00	\$118,156.44	\$118,156.44	\$118,156.44	\$118,156.44	\$1,692,315.56
39200	IMPUESTOS Y DERECHOS .	\$152,700.00	\$0.00	\$152,700.00	\$118,156.44	\$118,156.44	\$118,156.44	\$118,156.44	\$34,543.56
39201	IMPUESTOS Y DERECHOS	\$152,700.00	\$0.00	\$152,700.00	\$118,156.44	\$118,156.44	\$118,156.44	\$118,156.44	\$34,543.56
39800	IMPUESTO SOBRE NÓMINAS Y OTROS QUE SE	\$0.00	\$1,481,393.00	\$1,481,393.00	\$0.00	\$0.00	\$0.00	\$0.00	\$1,481,393.00
39801	IMPUESTO SOBRE REMUNERACIONES AL TRA	\$0.00	\$1,481,393.00	\$1,481,393.00	\$0.00	\$0.00	\$0.00	\$0.00	\$1,481,393.00
39900	OTROS SERVICIOS GENERALES	\$0.00	\$176,379.00	\$176,379.00	\$0.00	\$0.00	\$0.00	\$0.00	\$176,379.00
39904	OTROS SERVICIOS GENERALES	\$0.00	\$176,379.00	\$176,379.00	\$0.00	\$0.00	\$0.00	\$0.00	\$176,379.00
40000	TRANSFERENCIAS, ASIGNACIONES, SUB	\$0.00	\$5,879,300.00	\$5,879,300.00	\$0.00	\$0.00	\$0.00	\$0.00	\$5,879,300.00
41000	TRANSFERENCIAS INTERNAS Y ASIGNACIONE:	\$0.00	\$5,879,300.00	\$5,879,300.00	\$0.00	\$0.00	\$0.00	\$0.00	\$5,879,300.00
41500	TRANSFERENCIA INTERNAS OTORGADAS A E	\$0.00	\$5,879,300.00	\$5,879,300.00	\$0.00	\$0.00	\$0.00	\$0.00	\$5,879,300.00
41501	TRANSFERENCIAS INTERNAS OTORGADAS A	\$0.00	\$5,879,300.00	\$5,879,300.00	\$0.00	\$0.00	\$0.00	\$0.00	\$5,879,300.00
50000	BIENES MUEBLES, INMUEBLES E INTANG	\$1,319,900.00	\$339,260.00	\$1,659,160.00	\$1,361,305.84	\$1,361,305.84	\$1,351,715.44	\$1,294,933.44	\$297,854.16
51000	MOBILIARIO Y EQUIPO DE ADMINISTRACION	\$1,102,280.00	\$195,460.00	\$1,297,740.00	\$1,077,163.84	\$1,077,163.84	\$1,067,573.44	\$1,067,573.44	\$220,576.16
51100	Muebles de oficina y estantería	\$247,770.00	\$185,600.00	\$433,370.00	\$253,372.84	\$253,372.84	\$243,782.44	\$243,782.44	\$179,997.16
							-		

Wh su

Page 5




### TRIBUNAL ESTATAL DE JUSTICIA ADMINISTRATIVA DE BAJA CALIFORNIA ESTADO DE BAJA CALIFORNIA

Estado Analítico del Ejercicio del Presupuesto por Capítulo del Gasto Del 01/ene/2023 Al 30/sep/2023

Fecha y 23/oct/2023 hora de Impresión 07:08 p.m.

pi									
Eje	rcicio del Presupuesto	Egresos Aprobado	Ampliaciones / (Reducciones)	Egresos Modificado	Egresos Comprometido	Egresos Devengado	Egresos Ejercido	Pagado	Subejercicio
51101	MUEBLES DE OFICINA Y ESTANTERÍA	\$247,770.00	\$185,600.00	\$433,370.00	\$253,372.84	\$253,372.84	\$243,782.44	\$243,782.44	\$179,997.16
51500	EQUIPOS DE CÓMPUTO Y DE TECNOLOGÍAS [	\$823,190.00	\$0.00	\$823,190.00	\$821,744.00	\$821,744.00	\$821,744.00	\$821,744.00	\$1,446.00
51501	EQUIPO DE CÓMPUTO Y DE TECNOLOGÍAS DE	\$823,190.00	\$0.00	\$823,190.00	\$821,744.00	\$821,744.00	\$821,744.00	\$821,744.00	\$1,446.00
51900	OTRO MOBILIARIO Y EQUIPO DE ADMINISTRA	\$31,320.00	\$9,860.00	\$41,180.00	\$2,047.00	\$2,047.00	\$2,047.00	\$2,047.00	\$39,133.00
51901	OTROS MOBILIARIOS Y EQUIPOS DE ADMINIS	\$31,320.00	\$9,860.00	\$41,180.00	\$2,047.00	\$2,047.00	\$2,047.00	\$2,047.00	\$39,133.00
56000	MAQUINARIA, OTROS EQUIPOS Y HERRAMIEN	\$33,020.00	\$143,800.00	\$176,820.00	\$174,522.00	\$174,522.00	\$174,522.00	\$117,740.00	\$2,298.00
56400	Sistemas de aire acondicionado, calefacción y de i	\$0.00	\$143,800.00	\$143,800.00	\$143,782.00	\$143,782.00	\$143,782.00	\$87,000.00	\$18.00
56401	MAQUINARIA Y EQUIPO DE AIRE ACONDICION	\$0.00	\$143,800.00	\$143,800.00	\$143,782.00	\$143,782.00	\$143,782.00	\$87,000.00	\$18.00
56500	Equipo de comunicación y telecomunicación	\$33,020.00	\$0.00	\$33,020.00	\$30,740.00	\$30,740.00	\$30,740.00	\$30,740.00	\$2,280.00
56501	EQUIPO DE COMUNICACIÓN Y TELECOMUNIC,	\$33,020.00	\$0.00	\$33,020.00	\$30,740.00	\$30,740.00	\$30,740.00	\$30,740.00	\$2,280.00
59000	ACTIVOS INTANGIBLES	\$184,600.00	\$0.00	\$184,600.00	\$109,620.00	\$109,620.00	\$109,620.00	\$109,620.00	\$74,980.00
59700	Licencias informáticas e intelectuales	\$184,600.00	\$0.00	\$184,600.00	\$109,620.00	\$109,620.00	\$109,620.00	\$109,620.00	\$74,980.00
59701	LICENCIAS INFORMÁTICAS E INTELECTUALES	\$184,600.00	\$0.00	\$184,600.00	\$109,620.00	\$109,620.00	\$109,620.00	\$109,620.00	\$74,980.00
70000	INVERSIONES FINANCIERAS Y OTRAS PR	\$50,000.00	\$0.00	\$50,000.00	\$0.00	\$0.00	\$0.00	\$0.00	\$50,000.00
79000	PROVISIONES PARA CONTINGENCIAS Y OTRAS	\$50,000.00	\$0.00	\$50,000.00	\$0.00	\$0.00	\$0.00	\$0.00	\$50,000.00
79200	Contingencias socioeconómicas	\$50,000.00	\$0.00	\$50,000.00	\$0.00	\$0.00	\$0.00	\$0.00	\$50,000.00
79201	CONTINGENCIAS SOCIOECONÓMICAS	\$50,000.00	\$0.00	\$50,000.00	\$0.00	\$0.00	\$0.00	\$0.00	\$50,000.00
	Total	\$87,705,365.00	\$13,689,450	\$101,394,815.00	\$67,426,953.45	\$49,101,901.92	\$48,392,869.88	\$48,336,087.88	\$52,292,913



Page 6



### TRIBUNAL ESTATAL DE JUSTICIA ADMINISTRATIVA DE BAJA CALIFORNIA ESTADO DE BAJA CALIFORNIA

# Estado Analítico del Ejercicio del Presupuesto por Capítulo del Gasto Del 01/ene/2023 Al 30/sep/2023

U. Administrativa: 26001, 26003, 26101, 26201, 26301, 26401, 26500, 26601

Fecha y 23/oct/2023 hora de Impresión 07:11 p.m.

Ejer	cicio del Presupuesto	Egresos Aprobado	Ampliaciones / (Reducciones)	Egresos Modificado	Egresos Comprometido	Egresos Devengado	Egresos Ejercido	Pagado	Subejercicio
10000	SERVICIOS PERSONALES	\$67,508,490.25	\$5,609,541.97	\$73,118,032.22	\$51,705,577.49	\$37,103,111.77	\$36,886,590.19	\$36,886,590.19	\$36,014,920.45
11000	REMUNERACIONES AL PERSONAL DE CARÁCI	\$28,622,420.47	\$485,900.00	\$29,108,320.47	\$19,405,907.77	\$14,628,799.89	\$14,624,148.17	\$14,624,148.17	\$14,479,520.58
11100	DIETAS	\$11,436,305.00	\$564,200.00	\$12,000,505.00	\$6,498,402.53	\$4,257,169.82	\$4,252,518.10	\$4,252,518.10	\$7,743,335.18
11101	DIETAS Y RETRIBUCIONES	\$11,436,305.00	\$564,200.00	\$12,000,505.00	\$6,498,402.53	\$4,257,169.82	\$4,252,518.10	\$4,252,518.10	\$7,743,335.18
11300	SUELDOS BASE AL PERSONAL PERMANENTE	\$17,186,115.47	-\$78,300.00	\$17,107,815.47	\$12,907,505.24	\$10,371,630.07	\$10,371,630.07	\$10,371,630.07	\$6,736,185.40
11301	SUELDO TABULAR PERSONAL PERMANENTE	\$17,186,115.47	-\$78,300.00	\$17,107,815.47	\$12,907,505.24	\$10,371,630.07	\$10,371,630.07	\$10,371,630.07	\$6,736,185.40
12000	REMUNERACIONES AL PERSONAL DE CARÁCI	\$1,021,302.00	\$0.00	\$1,021,302.00	\$656,121.29	\$607,078.43	\$607,078.43	\$607,078.43	\$414,223.57
12200	SUELDOS BASE AL PERSONAL EVENTUAL	\$973,302.00	\$0.00	\$973,302.00	\$611,915.77	\$562,872.91	\$562,872.91	\$562,872.91	\$410,429.09
12201	SUELDO TABULAR PERSONAL EVENTUAL	\$973,302.00	\$0.00	\$973,302.00	\$611,915.77	\$562,872.91	\$562,872.91	\$562,872.91	\$410,429.09
12300	RETRIBUCIONES POR SERVICIOS DE CARÁCT	\$48,000.00	\$0.00	\$48,000.00	\$44,205.52	\$44,205.52	\$44,205.52	\$44,205.52	\$3,794.48
12301	SERVICIO SOCIAL A ESTUDIANTES Y PROFESI	\$48,000.00	\$0.00	\$48,000.00	\$44,205.52	\$44,205.52	\$44,205.52	\$44,205.52	\$3,794.48
13000	REMUNERACIONES ADICIONALES Y ESPECIAL	\$27,398,156.79	\$1,865,545.00	\$29,263,701.79	\$24,121,648.48	\$16,269,249.11	\$16,269,249.11	\$16,269,249.11	\$12,994,452.68
13100	PRIMAS POR AÑOS DE SERVICIOS EFECTIVOS	\$107,201.60	\$244,600.00	\$351,801.60	\$87,262.14	\$60,934.39	\$60,934.39	\$60,934.39	\$290,867.21
13101	PRIMAS POR AÑOS DE SERVICIOS EFECTIVOS	\$107,201.60	-\$1,800.00	\$105,401.60	\$87,262.14	\$60,934.39	\$60,934.39	\$60,934.39	\$44,467.21
13102	PRIMA DE ANTIGÜEDAD	\$0.00	\$246,400.00	\$246,400.00	\$0.00	\$0.00	\$0.00	\$0.00	\$246,400.00
13200	PRIMAS DE VACACIONES, DOMINICAL Y GRAT	\$7,701,599.65	-\$19,300.00	\$7,682,299.65	\$6,317,364.60	\$2,020,032.86	\$2,020,032.86	\$2,020,032.86	\$5,662,266.79
13202	PRIMA VACACIONAL	\$1,674,534.93	-\$6,400.00	\$1,668,134.93	\$1,342,148.42	\$758,460.87	\$758,460.87	\$758,460.87	\$909,674.06
13203	GRATIFICACIÓN DE FIN DE AÑO	\$6,027,064.72	-\$12,900.00	\$6,014,164.72	\$4,975,216.18	\$1,261,571.99	\$1,261,571.99	\$1,261,571.99	\$4,752,592.73
13400	COMPENSACIONES	\$19,589,355.54	\$1,640,245.00	\$21,229,600.54	\$17,717,021.74	\$14,188,281.86	\$14,188,281.86	\$14,188,281.86	\$7,041,318.68
13401	COMPENSACIONES	\$19,589,355.54	\$1,640,245.00	\$21,229,600.54	\$17,717,021.74	\$14,188,281.86	\$14,188,281.86	\$14,188,281.86	\$7,041,318.68
14000	SEGURIDAD SOCIAL	\$6,094,605.47	\$3,334,596.97	\$9,429,202.44	\$4,595,925.82	\$3,411,820.73	\$3,199,950.87	\$3,199,950.87	\$6,017,381.71
. 14100	APORTACIONES DE SEGURIDAD SOCIAL	\$6,065,005.47	\$3,334,596.97	\$9,399,602.44	\$4,576,158.69	\$3,392,053.60	\$3,180,183.74	\$3,180,183.74	\$6,007,548.84
14101	APORTACIONES PATRONALES DE SERVICO M	\$4,326,955.17	\$205,187.74	\$4,532,142.91	\$3,131,289.91	\$2,464,764.10	\$2,293,837.63	\$2,293,837.63	\$2,067,378.81
14102	APORTACIONES PATRONALES DE FONDO DE	\$1,600,218.66	\$2,881,279.32	\$4,481,497.98	\$1,330,287.58	\$853,753.45	\$816,056.96	\$816,056.96	\$3,627,744.53
14103	APORTACIONES PATRONALES DE ACCIDENTE	\$137,831.64	\$248,129.91	\$385,961.55	\$114,581.20	\$73,536.05	\$70,289.15	\$70,289.15	\$312,425.50
14400	APORTACIONES PARA SEGUROS	\$29,600.00	\$0.00	\$29,600.00	\$19,767.13	\$19,767.13	\$19,767.13	\$19,767.13	\$9,832.87
14401	SEGURO DE VIDA	\$29,600.00	\$0.00	\$29,600.00	\$19,767.13	\$19,767.13	\$19,767.13	\$19,767.13	\$9,832.87
15000	OTRAS PRESTACIONES SOCIALES Y ECONÓMI	\$3,984,705.52	-\$76,500.00	\$3,908,205.52	\$2,925,974.13	\$2,186,163.61	\$2,186,163.61	\$2,186,163.61	\$1,722,041.91
15400	PRESTACIONES CONTRACTUALES	\$3,984,705.52	-\$76,500.00	\$3,908,205.52	\$2,925,974.13	\$2,186,163.61	\$2,186,163.61	\$2,186,163.61	\$1,722,041.91
15401	CANASTA BÁSICA	\$785,979.22	-\$16,200.00	\$769,779.22	\$577,743.40	\$422,880.32	\$422,880.32	\$422,880.32	\$346,898.90
15402	BONO DE TRANSPORTE	\$425,705.89	-\$8,700.00	\$417,005.89	\$308,595.35	\$225,878.04	\$225,878.04	\$225,878.04	\$191,127.85
15403	PREVISIÓN SOCIAL MÚLTIPLE	\$2,514,997.66	-\$51,600.00	\$2,463,397.66	\$1,848,680.32	\$1,353,145.44	\$1,353,145.44	\$1,353,145.44	\$1,110,252.22
15405	BONO POR BUENA DISPOSICIÓN	\$250,399.25	\$0.00	\$250,399.25	\$188,414.06	\$181,718.81	\$181,718.81	\$181,718.81	\$68,680.44
15412	OTRAS PRESTACIONES CONTRACTUALES	\$7,623.50	\$0.00	\$7,623.50	\$2,541.00	\$2,541.00	\$2,541.00	\$2,541.00	\$5,082.50

We pu

Page 1



### TRIBUNAL ESTATAL DE JUSTICIA ADMINISTRATIVA DE BAJA CALIFORNIA ESTADO DE BAJA CALIFORNIA

### Estado Analítico del Ejercicio del Presupuesto por Capítulo del Gasto Del 01/ene/2023 Al 30/sep/2023

U. Administrativa: 26001, 26003, 26101, 26201, 26301, 26401, 26500, 26601

Fecha y 23/oct/2023 hora de Impresión 07:11 p.m.

Eje	rcicio del Presupuesto	Egresos Aprobado	Ampliaciones / (Reducciones)	Egresos Modificado	Egresos Comprometido	Egresos Devengado	Egresos Ejercido	Pagado	Subejercicio
17000	PAGO DE ESTÍMULOS A SERVIDORES PÚBLICC	\$387,300.00	\$0.00	\$387,300.00	\$0.00	\$0.00	\$0.00	\$0.00	\$387,300.00
17100	ESTÍMULOS	\$387,300.00	\$0.00	\$387,300.00	\$0.00	\$0.00	\$0.00	\$0.00	\$387,300.00
17103	ESTÍMULOS AL PERSONAL	\$387,300.00	\$0.00	\$387,300.00	\$0.00	\$0.00	\$0.00	\$0.00	\$387,300.00
20000	MATERIALES Y SUMINISTROS	\$1,800,750.00	\$96,000.00	\$1,896,750.00	\$1,149,821.46	\$1,059,941.46	\$963,730.99	\$963,730.99	\$836,808.54
21000	MATERIALES DE ADMINISTRACIÓN, EMISIÓN D	\$1,196,450.00	\$113,000.00	\$1,309,450.00	\$778,881.42	\$778,881.42	\$682,670.95	\$682,670.95	\$530,568.58
21100	MATERIALES, ÚTILES Y EQUIPOS MENORES D	\$689,750.00	\$108,000.00	\$797,750.00	\$562,904.57	\$562,904.57	\$480,247.84	\$480,247.84	\$234,845.43
21101	MATERIALES, ÚTILES Y EQUIPOS MENORES D	\$660,000.00	\$108,000.00	\$768,000.00	\$552,363.43	\$552,363.43	\$477,426.63	\$477,426.63	\$215,636.57
21102	OTROS EQUIPOS MENORES DE OFICINA	\$29,750.00	\$0.00	\$29,750.00	\$10,541.14	\$10,541.14	\$2,821.21	\$2,821.21	\$19,208.86
21200	MATERIALES Y ÚTILES DE IMPRESIÓN Y REPR	\$86,000.00	\$0.00	\$86,000.00	\$11,646.78	\$11,646.78	\$11,646.78	\$11,646.78	\$74,353.22
21201	MATERIALES Y ÚTILES DE IMPRESIÓN Y REPR	\$86,000.00	\$0.00	\$86,000.00	\$11,646.78	\$11,646.78	\$11,646.78	\$11,646.78	\$74,353.22
21400	MATERIALES, ÚTILES Y EQUIPOS MENORES D	\$315,700.00	\$5,000.00	\$320,700.00	\$167,279.14	\$167,279.14	\$153,725.40	\$153,725.40	\$153,420.86
21401	MATERIALES, ÚTILES Y EQ. MENORES DE TEC	\$315,700.00	\$5,000.00	\$320,700.00	\$167,279.14	\$167,279.14	\$153,725.40	\$153,725.40	\$153,420.86
21500	MATERIAL IMPRESO E INFORMACIÓN DIGITAL	\$9,000.00	\$0.00	\$9,000.00	\$515.00	\$515.00	\$515.00	\$515.00	\$8,485.00
21501	MATERIAL IMPRESO Y DE APOYO INFORMATI\	\$9,000.00	\$0.00	\$9,000.00	\$515.00	\$515.00	\$515.00	\$515.00	\$8,485.00
21600	MATERIAL DE LIMPIEZA	\$96,000.00	\$0.00	\$96,000.00	\$36,535.93	\$36,535.93	\$36,535.93	\$36,535.93	\$59,464.07
21601	MATERIAL DE LIMPIEZA	\$96,000.00	\$0.00	\$96,000.00	\$36,535.93	\$36,535.93	\$36,535.93	\$36,535.93	\$59,464.07
22000	ALIMENTOS Y UTENSILIOS	\$103,000.00	\$10,000.00	\$113,000.00	\$57,249.40	\$57,249.40	\$57,249.40	\$57,249.40	\$55,750.60
22100	PRODUCTOS ALIMENTICIOS PARA PERSONAS	\$98,000.00	\$10,000.00	\$108,000.00	\$57,073.40	\$57,073.40	\$57,073.40	\$57,073.40	\$50,926.60
22105	AGUA Y HIELO PARA CONSUMO HUMANO	\$41,000.00	\$10,000.00	\$51,000.00	\$27,621.31	\$27,621.31	\$27,621.31	\$27,621.31	\$23,378.69
22106	ARTÍCULOS DE CAFETERÍA	\$57,000.00	\$0.00	\$57,000.00	\$29,452.09	\$29,452.09	\$29,452.09	\$29,452.09	\$27,547.91
22300	UTENSILIOS PARA EL SERVICIO DE ALIMENTA	\$5,000.00	\$0.00	\$5,000.00	\$176.00	\$176.00	\$176.00	\$176.00	\$4,824.00
22301	UTENSILIOS PARA EL SERVICIO DE ALIMENTA	\$5,000.00.	\$0.00	\$5,000.00	\$176.00	\$176.00	\$176.00	\$176.00	\$4,824.00
24000	MATERIALES Y ARTICULOS DE CONSTRUCCIOI	\$4,000.00	\$3,000.00	\$7,000.00	\$3,548.52	\$3,548.52	\$3,548.52	\$3,548.52	\$3,451.48
24600	MATERIAL ELÉCTRICO Y ELECTRÓNICO	\$4,000.00	\$3,000.00	\$7,000.00	\$3,548.52	\$3,548.52	\$3,548.52	\$3,548.52	\$3,451.48
24601	MATERIAL ELÉCTRICO	\$4,000.00	\$3,000.00	\$7,000.00	\$3,548.52	\$3,548.52	\$3,548.52	\$3,548.52	\$3,451.48
25000	PRODUCTOS QUIMICOS, FARMACEUTICOS Y D	\$11,000.00	\$0.00	\$11,000.00	\$1,243.68	\$1,243.68	\$1,243.68	\$1,243.68	\$9,756.32
25300	MEDICINAS Y PRODUCTOS FARMACÉUTICOS	\$3,000.00	\$0.00	\$3,000.00	\$550.48	\$550.48	\$550.48	\$550.48	\$2,449.52
25301	MEDICINAS Y PRODUCTOS FARMACÉUTICOS	\$3,000.00	\$0.00	\$3,000.00	\$550.48	\$550.48	\$550.48	\$550.48	\$2,449.52
25400	MATERIALES, ACCESORIOS Y SUMINISTROS N	\$8,000.00	\$0.00	\$8,000.00	\$693.20	\$693.20	\$693.20	\$693.20	\$7,306.80
25401	MATERIALES, ACCESORIOS Y SUMINISTROS M	\$8,000.00	\$0.00	\$8,000.00	\$693.20	\$693.20	\$693.20	\$693.20	\$7,306.80
26000	COMBUSTIBLES, LUBRICANTES Y ADITIVOS	\$464,800.00	-\$30,000.00	\$434,800.00	\$297,234.97	\$207,354.97	\$207,354.97	\$207,354.97	\$227,445.03
26100	COMBUSTIBLES, LUBRICANTES Y ADITIVOS	\$464,800.00	-\$30,000.00	\$434,800.00	\$297,234.97	\$207,354.97	\$207,354.97	\$207,354.97	\$227,445.03
26101	COMBUSTIBLES	\$464,800.00	-\$30,000.00	\$434,800.00	\$297,234.97	\$207,354.97	\$207,354.97	\$207,354.97	\$227,445.03
29000	HERRAMIENTAS, REFACCIONES Y ACCESORIO	\$21,500.00	\$0.00	\$21,500.00	\$11,663.47	\$11,663.47	\$11,663.47	\$11,663.47	\$9,836.53

d an A

Page 2



Estado Analítico del Ejercicio del Presupuesto por Capítulo del Gasto Del 01/ene/2023 Al 30/sep/2023

U. Administrativa: 26001, 26003, 26101, 26201, 26301, 26401, 26500, 26601

Fecha y 23/oct/2023 hora de Impresión 07:11 p.m.

Rep: rptEstadoAnaliticoPresupuestoEgresos

Ejer	cicio del Presupuesto	Egresos Aprobado	Ampliaciones / (Reducciones)	Egresos Modificado	Egresos Comprometido	Egresos Devengado	Egresos Ejercido	Pagado	Subejercicio
29100	HERRAMIENTAS MENORES	\$4,000.00	\$0.00	\$4,000.00	\$2,793.01	\$2,793.01	\$2,793.01	\$2,793.01	\$1,206.99
29101	HERRAMIENTAS MENORES	\$4,000.00	\$0.00	\$4,000.00	\$2,793.01	\$2,793.01	\$2,793.01	\$2,793.01	\$1,206.99
29200	REFACCIONES Y ACCESORIOS MENORES DE	\$10,000.00	\$0.00	\$10,000.00	\$5,637.23	\$5,637.23	\$5,637.23	\$5,637.23	\$4,362.77
29201	REFACCIONES Y ACCESORIOS MENORES DE	\$10,000.00	\$0.00	\$10,000.00	\$5,637.23	\$5,637.23	\$5,637.23	\$5,637.23	\$4,362.77
29400	REFACCIONES Y ACCESORIOS MENORES DE	\$5,500.00	\$0.00	\$5,500.00	\$3,114.22	\$3,114.22	\$3,114.22	\$3,114.22	\$2,385.78
29401	REFACCIONES Y ACCESORIOS MENORES DE	\$5,500.00	\$0.00	\$5,500.00	\$3,114.22	\$3,114.22	\$3,114.22	\$3,114.22	\$2,385.78
29900	REFACCIONES Y ACCESORIOS MENORES OTF	\$2,000.00	\$0.00	\$2,000.00	\$119.01	\$119.01	\$119.01	\$119.01	\$1,880.99
29901	REFACCIONES Y ACCESORIOS MENORES OTF	\$2,000.00	\$0.00	\$2,000.00	\$119.01	\$119.01	\$119.01	\$119.01	\$1,880.99
30000	SERVICIOS GENERALES	\$10,653,235.00	\$764,594.00	\$11,417,829.00	\$7,313,577.82	\$5,533,384.14	\$5,210,180.00	\$5,210,180.00	\$5,884,444.86
31000	SERVICIOS BÁSICOS	\$1,236,840.00	\$0.00	\$1,236,840.00	\$681,987.22	\$620,220.70	\$599,631.86	\$599,631.86	\$616,619.30
31100	ENERGÍA ELÉCTRICA	\$479,000.00	\$0.00	\$479,000.00	\$178,412.00	\$178,412.00	\$178,412.00	\$178,412.00	\$300,588.00
31101	SERVICIO DE ENERGÍA ELÉCTRICA	\$479,000.00	\$0.00	\$479,000.00	\$178,412.00	\$178,412.00	\$178,412.00	\$178,412.00	\$300,588.00
31300	AGUA	\$46,000.00	\$0.00	\$46,000.00	\$29,171.21	\$29,171.21	\$29,171.21	\$29,171.21	\$16,828.79
31301	SERVICIO DE AGUA POTABLE	\$46,000.00	\$0.00	\$46,000.00	\$29,171.21	\$29,171.21	\$29,171.21	\$29,171.21	\$16,828.79
31400	TELEFONÍA TRADICIONAL	\$107,000.00	\$0.00	\$107,000.00	\$58,690.48	\$58,690.48	\$58,690.48	\$58,690.48	\$48,309.52
31401	SERVICIO TELEFÓNICO TRADICIONAL	\$107,000.00	\$0.00	\$107,000.00	\$58,690.48	\$58,690.48	\$58,690.48	\$58,690.48	\$48,309.52
31700	SERVICIOS DE ACCESO DE INTERNET, REDES	\$396,840.00	\$0.00	\$396,840.00	\$299,936.92	\$238,170.40	\$217,581.56	\$217,581.56	\$158,669.60
31701	SERVICIO DE ACCESO A INTERNET, REDES Y	\$348,460.00	\$0.00	\$348,460.00	\$295,064.92	\$234,516.40	\$214,333.56	\$214,333.56	\$113,943.60
31702	SERVICIOS ELECTRÓNICOS DE CORREO Y ME	\$48,380.00	\$0.00	\$48,380.00	\$4,872.00	\$3,654.00	\$3,248.00	\$3,248.00	\$44,726.00
31800	SERVICIOS POSTALES Y TELEGRÁFICOS	\$208,000.00	\$0.00	\$208,000.00	\$115,776.61	\$115,776.61	\$115,776.61	\$115,776.61	\$92,223.39
31801	SERVICIO POSTAL, TELÉGRAFO Y MENSAJERI/	\$208,000.00	\$0.00	\$208,000.00	\$115,776.61	\$115,776.61	\$115,776.61	\$115,776.61	\$92,223.39
32000	SERVICIOS DE ARRENDAMIENTO	\$6,829,520.00	-\$1,127,055.00	\$5,702,465.00	\$4,810,301.26	\$3,303,637.60	\$3,063,500.20	\$3,063,500.20	\$2,398,827.40
32200	ARRENDAMIENTO DE EDIFICIOS	\$5,975,130.00	-\$924,750.00	\$5,050,380.00	\$4,368,339.70	\$3,022,110.04	\$2,794,912.92	\$2,794,912.92	\$2,028,269.96
32201	ARRENDAMIENTOS DE EDIFICIOS Y LOCALES	\$5,975,130.00	-\$924,750.00	\$5,050,380.00	\$4,368,339.70	\$3,022,110.04	\$2,794,912.92	\$2,794,912.92	\$2,028,269.96
32300	ARRENDAMIENTO DE MOBILIARIO Y EQUIPO D	\$854,390.00	-\$202,305.00	\$652,085.00	\$441,961.56	\$281,527.56	\$268,587.28	\$268,587.28	\$370,557.44
32301	ARRENDAMIENTO DE MOBILIARIO Y EQ. DE AL	\$854,390.00	-\$202,305.00	\$652,085.00	\$441,961.56	\$281,527.56	\$268,587.28	\$268,587.28	\$370,557.44
33000	SERVICIOS PROFESIONALES, CIENTIFICOS, TEI	\$867,630.00	\$327,690.00	\$1,195,320.00	\$706,624.78	\$567,490.78	\$521,322.78	\$521,322.78	\$627,829.22
33100	SERVICIOS LEGALES, DE CONTABILIDAD, AUD	\$34,800.00	-\$28,000.00	\$6,800.00	\$0.00	\$0.00	\$0.00	\$0.00	\$6,800.00
33101	SERVICIOS LEGALES Y ASESORIAS EN MATEF	\$34,800.00	-\$28,000.00	\$6,800.00	\$0.00	\$0.00	\$0.00	\$0.00	\$6,800.00
33300	SERVICIOS DE CONSULTORÍA ADMINISTRATIV	\$724,080.00	\$232,000.00	\$956,080.00	\$591,136.00	\$452,632.00	\$406,464.00	\$406,464.00	\$503,448.00
33301	SERVICIOS DE CONSULTORÍA ADMINISTRATIV	\$0.00	\$232,000.00	\$232,000.00	\$0.00	\$0.00	\$0.00	\$0.00	\$232,000.00
33302	SERVICIOS DE CONSULTORIA EN TECNOLOGI.	\$724,080.00	\$0.00	\$724,080.00	\$591,136.00	\$452,632.00	\$406,464.00	\$406,464.00	\$271,448.00
33600	SERVICIOS DE APOYO ADMINISTRATIVO, TRAL	\$105,750.00	\$123,690.00	\$229,440.00	\$112,968.78	\$112,968.78	\$112,968.78	\$112,968.78	\$116,471.22
33601	SERVICIOS DE APOYO ADMINISTRATIVO y FOT	\$12,000.00	\$9,000.00	\$21,000.00	\$7,847.00	\$7,847.00	\$7,847.00	\$7,847.00	\$13,153.00

[d on

Page 3



### TRIBUNAL ESTATAL DE JUSTICIA ADMINISTRATIVA DE BAJA CALIFORNIA ESTADO DE BAJA CALIFORNIA

Estado Analítico del Ejercicio del Presupuesto por Capítulo del Gasto Del 01/ene/2023 Al 30/sep/2023

U. Administrativa: 26001, 26003, 26101, 26201, 26301, 26401, 26500, 26601

Fecha y 23/oct/2023 hora de Impresión 07:11 p.m.

Egresos Earesos Egresos Egresos Egresos Ampliaciones / **Ejercicio del Presupuesto** Aprobado Modificado Comprometido Devengado Ejercido Pagado Subejercicio (Reducciones) 33602 SERVICIOS DE IMPRESIÓN \$61,800,00 \$89.690.00 \$151,490.00 \$94,237.12 \$94,237.12 \$94,237.12 \$94,237.12 \$57,252.88 OTROS SERVICIOS DE APOYO ADMINISTRATIV \$31,950.00 \$25,000.00 \$56,950.00 \$10.884.66 \$10.884.66 \$10.884.66 \$10,884.66 \$46,065,34 33604 \$3,000.00 \$0.00 \$3,000.00 \$2,520.00 \$1,890.00 \$1,890.00 \$1,890.00 \$1,110.00 33800 SERVICIOS DE VIGILANCIA SERVICIO DE VIGILANCIA Y MONITOREO \$3,000.00 \$0,00 \$3,000,00 \$2,520.00 \$1,890.00 \$1,890.00 \$1,890.00 \$1,110.00 33801 \$174,063.80 \$174,063.80 \$174,063.80 \$120,316.20 34000 SERVICIOS FINANCIEROS, BANCARIOS Y COMI \$264,380.00 \$30,000.00 \$294,380.00 \$174,063.80 \$174,063.80 \$174,063.80 \$42,316.20 34500 SEGURO DE BIENES PATRIMONIALES \$216,380.00 \$0.00 \$216,380.00 \$174,063.80 \$174,063.80 34501 SEGUROS DE BIENES PATRIMONIALES \$216,380.00 \$0.00 \$216,380,00 \$174,063.80 \$174,063.80 \$174,063.80 \$174.063.80 \$42.316.20 \$30.000.00 \$30,000,00 \$0.00 \$0.00 \$0.00 \$0.00 \$30,000.00 34700 FLETES Y MANIOBRAS \$0.00 \$30,000.00 \$0.00 \$0.00 \$0.00 \$30,000.00 34701 FLETES Y MANIOBRAS \$0.00 \$30,000,00 \$0.00 34900 SERVICIOS FINANCIEROS, BANCARIOS Y COM \$48,000.00 \$0.00 \$48,000.00 \$0.00 \$0.00 \$0.00 \$0.00 \$48,000.00 \$0.00 34901 SERVICIOS FINANCIEROS, BANCARIOS Y COM \$48,000,00 \$0.00 \$48,000,00 \$0.00 \$0.00 \$0.00 \$48,000,00 SERVICIOS DE INSTALACIÓN, REPARACIÓN, M \$857,260.00 \$0.00 \$857,260.00 \$472.944.30 \$410.040.80 \$394,260.90 \$394,260.90 \$447,219.20 35000 CONSERVACIÓN Y MANTENIMIENTO MENOR E \$0.00 \$124,519,90 \$98,520.30 \$98,520.30 \$117,979.80 35100 \$223,000,00 \$223,000,00 \$105,020.20 35101 CONS.Y MNTO, MENOR DE EDIFICIOS Y LOCAI \$223,000.00 \$0.00 \$223,000.00 \$124,519.90 \$105,020.20 \$98,520.30 \$98,520.30 \$117,979.80 INSTALACIÓN, REPARACIÓN Y MANTENIMIENT \$42,920.00 \$42,920.00 \$42,920,00 \$102,280.00 35200 \$145,200.00 \$0.00 \$145,200.00 \$42,920.00 \$42,920.00 \$102,280.00 INSTALACIÓN, REPARACION Y MANTENIMIENT \$145,200.00 \$145,200.00 \$42,920,00 \$42,920.00 \$42,920.00 35201 \$0.00 35300 INSTALACIÓN, REPARACIÓN Y MANTENIMIENT \$111,360.00 \$0.00 \$111,360.00 \$111,360.00 \$83,520.00 \$74,240.00 \$74,240.00 \$27,840.00 35301 INSTALACIÓN, REPARACIÓN Y MANTENIMIENT \$111,360.00 \$0.00 \$111,360.00 \$111,360.00 \$83,520.00 \$74,240.00 \$74,240.00 \$27,840.00 \$53,870.88 REPARACIÓN Y MANTENIMIENTO DE EQUIPO \$136,129.12 \$136,129,12 35500 \$190,000.00 \$0.00 \$190,000.00 \$136,129.12 \$136,129.12 REPARACIÓN Y MANTENIMIENTO DE EQUIPO \$136,129.12 \$136,129,12 \$53,870.88 35501 \$190,000.00 \$0.00 \$190,000,00 \$136,129,12 \$136,129.12 35700 INSTALACIÓN, REPARACIÓN Y MANTENIMIENT \$0.00 \$33,039.28 \$28,843.48 \$28,843.48 \$28,843.48 \$112,156.52 \$141,000.00 \$141,000.00 35704 INSTALACIÓN, REPARACIÓN Y MANTENIMIENT \$122,000.00 \$0.00 \$122,000.00 \$28,843,48 \$28,843.48 \$28,843.48 \$28,843.48 \$93,156.52 \$0.00 \$0.00 \$9,000.00 35705 INSTALACION, REPARACION Y MANTENIMIENT \$9,000.00 \$0.00 \$9,000.00 \$0.00 \$0.00 35708 INSTALACIÓN, REPARACIÓN Y MANTENIMIENT \$10,000.00 \$0.00 \$10,000,00 \$4,195,80 \$0.00 \$0.00 \$0.00 \$10,000,00 35900 SERVICIOS DE JARDINERÍA Y FUMIGACIÓN \$46,700.00 \$0.00 \$46,700.00 \$24,976.00 \$13,608,00 \$13,608.00 \$13,608,00 \$33,092.00 35901 SERVICIOS DE JARDINERÍA \$5,000,00 \$0.00 \$5,000.00 \$4,104.00 \$4,104.00 \$4,104.00 \$4,104.00 \$896.00 35902 SERVICIOS DE FUMIGACIÓN \$41,700.00 \$0.00 \$41,700.00 \$20,872.00 \$9,504.00 \$9,504.00 \$9,504.00 \$32,196.00 \$196,945.98 SERVICIOS DE TRASLADO Y VIATICOS \$356,905.00 \$168,205.00 \$525,110.00 \$337,890.02 \$328,164.02 \$327,634.02 \$327,634.02 37000 \$8,200.00 \$1,331.00 \$1,331.00 \$1.331.00 \$6,869.00 PASAJES TERRESTRES \$8,200.00 \$0.00 \$1,331.00 37200 37201 PASAJES TERRESTRES \$8,200.00 \$0.00 \$8,200.00 \$1,331.00 \$1,331.00 \$1,331.00 \$1,331.00 \$6,869,00 \$309,065.02 \$158,534.98 **MÁTICOS EN EL PAÍS** \$305.315.00 \$162,285.00 \$467,600.00 \$317,201,02 \$309,065.02 \$309,065.02 37500 \$70,064,56 \$159,845.44 \$159,845.44 37501 VIÁTICOS EN EL PAÍS \$119,310.00 \$110,600.00 \$229,910.00 \$159,845.44 \$159,845.44 \$134,735.58 \$78,269,42 37502 HOSPEDAJE EN EL PAÍS \$166,005.00 \$47,000.00 \$213,005.00 \$142,871.58 \$134,735.58 \$134,735.58 RENTA DE VEHÍCULOS POR COMISIONES EN E \$4.685.00 \$24,685,00 \$14,484.00 \$14,484,00 \$10,201.00 37503 \$20,000.00 \$14,484.00 \$14,484.00

Du

Page 4



Estado Analítico del Ejercicio del Presupuesto por Capítulo del Gasto Del 01/ene/2023 Al 30/sep/2023

U. Administrativa: 26001, 26003, 26101, 26201, 26301, 26401, 26500, 26601

Fecha y 23/oct/2023 hora de Impresión 07:11 p.m.

Rep: rptEstadoAnaliticoPresupuestoEgresos

Ejer	rcicio del Presupuesto	Egresos Aprobado	Ampliaciones / (Reducciones)	Egresos Modificado	Egresos Comprometido	Egresos Devengado	Egresos Ejercido	Pagado	Subejercicio
37900	OTROS SERVICIOS DE TRASLADO Y HOSPEDA	\$43,390.00	\$5,920.00	\$49,310.00	\$19,358.00	\$17,768.00	\$17,238.00	\$17,238.00	\$31,542.00
37901	OTROS SERVICIOS POR COMISIONES EN EL P	\$20,800.00	\$0.00	\$20,800.00	\$10,824.00	\$9,234.00	\$8,704.00	\$8,704.00	\$11,566.00
37902	PEAJES	\$22,590.00	\$5,920.00	\$28,510.00	\$8,534.00	\$8,534.00	\$8,534.00	\$8,534.00	\$19,976.00
38000	SERVICIOS OFICIALES	\$88,000.00	\$0.00	\$88,000.00	\$11,610.00	\$11,610.00	\$11,610.00	\$11,610.00	\$76,390.00
38200	GASTOS DE ORDEN SOCIAL Y CULTURAL	\$88,000.00	\$0.00	\$88,000.00	\$11,610.00	\$11,610.00	\$11,610.00	\$11,610.00	\$76,390.00
38201	GASTOS DE ORDEN SOCIAL Y CULTURAL	\$88,000.00	\$0.00	\$88,000.00	\$11,610.00	\$11,610.00	\$11,610.00	\$11,610.00	\$76,390.00
39000	OTROS SERVICIOS GENERALES	\$152,700.00	\$1,365,754.00	\$1,518,454.00	\$118,156.44	\$118,156.44	\$118,156.44	\$118,156.44	\$1,400,297.56
39200	IMPUESTOS Y DERECHOS	\$152,700.00	\$0.00	\$152,700.00	\$118,156.44	\$118,156.44	\$118,156.44	\$118,156.44	\$34,543.56
39201	IMPUESTOS Y DERECHOS	\$152,700.00	\$0.00	\$152,700.00	\$118,156.44	\$118,156.44	\$118,156.44	\$118,156.44	\$34,543.56
39800	IMPUESTO SOBRE NÓMINAS Y OTROS QUE SE	\$0.00	\$1,365,754.00	\$1,365,754.00	\$0.00	\$0.00	\$0.00	\$0.00	\$1,365,754.00
39801	IMPUESTO SOBRE REMUNERACIONES AL TRA	\$0.00	\$1,365,754.00	\$1,365,754.00	\$0.00	\$0.00	\$0.00	\$0.00	\$1,365,754.00
40000	TRANSFERENCIAS, ASIGNACIONES, SUB	\$0.00	\$5,414,037.00	\$5,414,037.00	\$0.00	\$0.00	\$0.00	\$0.00	\$5,414,037.00
41000	TRANSFERENCIAS INTERNAS Y ASIGNACIONE:	\$0.00	\$5,414,037.00	\$5,414,037.00	\$0.00	\$0.00	\$0.00	\$0.00	\$5,414,037.00
41500	TRANSFERENCIA INTERNAS OTORGADAS A E	\$0.00	\$5,414,037.00	\$5,414,037.00	\$0.00	\$0.00	\$0.00	\$0.00	\$5,414,037.00
41501	TRANSFERENCIAS INTERNAS OTORGADAS A	\$0.00	\$5,414,037.00	\$5,414,037.00	\$0.00	\$0.00	\$0.00	\$0.00	\$5,414,037.00
50000	BIENES MUEBLES, INMUEBLES E INTANG	\$1,313,600.00	\$308,660.00	\$1,622,260.00	\$1,361,305.84	\$1,361,305.84	\$1,351,715.44	\$1,294,933.44	\$260,954.16
51000	MOBILIARIO Y EQUIPO DE ADMINISTRACION	\$1,102,280.00	\$164,860.00	\$1,267,140.00	\$1,077,163.84	\$1,077,163.84	\$1,067,573.44	\$1,067,573.44	\$189,976.16
51100	Muebles de oficina y estantería	\$247,770.00	\$155,000.00	\$402,770.00	\$253,372.84	\$253,372.84	\$243,782.44	\$243,782.44	\$149,397.16
51101	MUEBLES DE OFICINA Y ESTANTERÍA	\$247,770.00	\$155,000.00	\$402,770.00	\$253,372.84	\$253,372.84	\$243,782.44	\$243,782.44	\$149,397.16
51500	EQUIPOS DE CÓMPUTO Y DE TECNOLOGÍAS I	\$823,190.00	\$0.00	\$823,190.00	\$821,744.00	\$821,744.00	\$821,744.00	\$821,744.00	\$1,446.00
51501	EQUIPO DE CÓMPUTO Y DE TECNOLOGÍAS DE	\$823,190.00	\$0.00	\$823,190.00	\$821,744.00	\$821,744.00	\$821,744.00	\$821,744.00	\$1,446.00
51900	OTRO MOBILIARIO Y EQUIPO DE ADMINISTRA	\$31,320.00	\$9,860.00	\$41,180.00	\$2,047.00	\$2,047.00	\$2,047.00	\$2,047.00	\$39,133.00
51901	OTROS MOBILIARIOS Y EQUIPOS DE ADMINIS	\$31,320.00	\$9,860.00	\$41,180.00	\$2,047.00	\$2,047.00	\$2,047.00	\$2,047.00	\$39,133.00
56000	MAQUINARIA, OTROS EQUIPOS Y HERRAMIEN1	\$33,020.00	\$143,800.00	\$176,820.00	\$174,522.00	\$174,522.00	\$174,522.00	\$117,740.00	\$2,298.00
56400	Sistemas de aire acondicionado, calefacción y de ı	\$0.00	\$143,800.00	\$143,800.00	\$143,782.00	\$143,782.00	\$143,782.00	\$87,000.00	\$18.00
56401	MAQUINARIA Y EQUIPO DE AIRE ACONDICION	\$0.00	\$143,800.00	\$143,800.00	\$143,782.00	\$143,782.00	\$143,782.00	\$87,000.00	\$18.00
56500	Equipo de comunicación y telecomunicación	\$33,020.00	\$0.00	\$33,020.00	\$30,740.00	\$30,740.00	\$30,740.00	\$30,740.00	\$2,280.00
56501	EQUIPO DE COMUNICACIÓN Y TELECOMUNIC.	\$33,020.00	\$0.00	\$33,020.00	\$30,740.00	\$30,740.00	\$30,740.00	\$30,740.00	\$2,280.00
59000	ACTIVOS INTANGIBLES	\$178,300.00	\$0.00	\$178,300.00	\$109,620.00	\$109,620.00	\$109,620.00	\$109,620.00	\$68,680.00
59700	Licencias informáticas e intelectuales	\$178,300.00	\$0.00	\$178,300.00	\$109,620.00	\$109,620.00	\$109,620.00	\$109,620.00	\$68,680.00
59701	LICENCIAS INFORMÁTICAS E INTELECTUALES	\$178,300.00	\$0.00	\$178,300.00	\$109,620.00	\$109,620.00	\$109,620.00	\$109,620.00	\$68,680.00
70000	INVERSIONES FINANCIERAS Y OTRAS PR	\$50,000.00	\$0.00	\$50,000.00	\$0.00	\$0.00	\$0.00	\$0.00	\$50,000.00
79000	PROVISIONES PARA CONTINGENCIAS Y OTRAS	\$50,000.00	\$0.00	\$50,000.00	\$0.00	\$0.00	\$0.00	\$0.00	\$50,000.00
79200	Contingencias socioeconómicas	\$50,000.00	\$0.00	\$50,000.00	\$0.00	\$0.00	\$0.00	\$0.00	\$50,000.00

po su

Page 5



Estado Analítico del Ejercicio del Presupuesto por Capítulo del Gasto Del 01/ene/2023 Al 30/sep/2023

U. Administrativa: 26001, 26003, 26101, 26201, 26301, 26401, 26500, 26601

Fecha y 23/oct/2023 hora de Impresión 07:11 p.m.

Rep: rptE	stadoAnaliticoPresupuestoEgresos					· · · · · · · · · · · · · · · · · · ·	hora	hora de Impresión 07:11 p.m.			
Ejer	cicio del Presupuesto	Egresos Aprobado	Ampliaciones / (Reducciones)	Egresos Modificado	Egresos Comprometido	Egresos Devengado	Egresos Ejercido	Pagado	Subejercicio		
79201	CONTINGENCIAS SOCIOECONÓMICAS	\$50,000.00	\$0.00	\$50,000.00	\$0.00	\$0.00	\$0.00	\$0.00	\$50,000.00		
	Total	\$81,326,075.25	\$12,192,832	\$93,518,908.22	\$61,530,282.61	\$45,057,743.21	\$44,412,216.62	\$44,355,434.62	\$48,461,165		

Dinny o C.P. CEATRIZ LUNA MENDIVIL LIC. CLAUZIA CAROLINA GOMEZ TORRES JEFA DE LA UNIDAD ADMINISTRATIVA (ELABORO) SECRETARIA GENERAL DE ACUERDOS (REVISO) DEJUSTIC NINDOS 20°5 RIBUNA LIC. CARLOS RODOLFO MONTER VAZQUEZ MAGISTRADO PRESIDENTE (AUTORIZO) 0 N E P



### Estado Analítico del Ejercicio del Presupuesto por Capítulo del Gasto Del 01/ene/2023 Al 30/sep/2023

U. Administrativa: 26009

Fecha y 23/oct/2023 hora de Impresión 07:14 p.m.

Rep: rpti	EstadoAnaliticoPresupuestoEgresos						hora o	te Impresion   07:14 p	o.m.
Eje	rcicio del Presupuesto	Egresos Aprobado	Ampliaciones / (Reducciones)	Egresos Modificado	Egresos Comprometido	Egresos Devengado	Egresos Ejercido	Pagado	Subejercicio
10000	SERVICIOS PERSONALES	\$658,372.51	\$30,361.07	\$688,733.58	\$477,566.45	\$290,477.82	\$289,314.89	\$289,314.89	\$398,255.76
11000	REMUNERACIONES AL PERSONAL DE CARÁCI	\$254,270.28	\$0.00	\$254,270.28	\$129,038.52	\$93,392.52	\$93,392.52	\$93,392.52	\$160,877.76
11300	SUELDOS BASE AL PERSONAL PERMANENTE	\$254,270.28	\$0.00	\$254,270.28	\$129,038.52	\$93,392.52	\$93,392.52	\$93,392.52	\$160,877.76
11301	SUELDO TABULAR PERSONAL PERMANENTE	\$254,270.28	\$0.00	\$254,270.28	\$129,038.52	\$93,392.52	\$93,392.52	\$93,392.52	\$160,877.76
13000	REMUNERACIONES ADICIONALES Y ESPECIAL	\$343,712.77	\$0.00	\$343,712.77	\$318,457.80	\$175,321.88	\$175,321.88	\$175,321.88	\$168,390.89
13200	PRIMAS DE VACACIONES, DOMINICAL Y GRAT	\$103,614.27	\$0.00	\$103,614.27	\$78,642.30	\$9,004.38	\$9,004.38	\$9,004.38	\$94,609.89
13202	PRIMA VACACIONAL	\$22,348.18	\$0.00	\$22,348.18	\$18,008.76	\$9,004.38	\$9,004.38	\$9,004.38	\$13,343.80
13203	GRATIFICACIÓN DE FIN DE AÑO	\$81,266.09	\$0.00	\$81,266.09	\$60,633.54	\$0.00	\$0.00	\$0.00	\$81,266.09
13400	COMPENSACIONES .	\$240,098.50	\$0.00	\$240,098.50	\$239,815.50	\$166,317.50	\$166,317.50	\$166,317.50	\$73,781.00
13401	COMPENSACIONES	\$240,098.50	\$0.00	\$240,098.50	\$239,815.50	\$166,317.50	\$166,317.50	\$166,317.50	\$73,781.00
14000	SEGURIDAD SOCIAL	\$60,389.46	\$30,361.07	\$90,750.53	\$30,070.13	\$21,763.42	\$20,600.49	\$20,600.49	\$68,987.11
14100	APORTACIONES DE SEGURIDAD SOCIAL	\$60,389.46	\$30,361.07	\$90,750.53	\$30,070.13	\$21,763.42	\$20,600.49	\$20,600.49	\$68,987.11
14101	APORTACIONES PATRONALES DE SERVICO M	\$60,389.46	\$0.00	\$60,389.46	\$30,070.13	\$21,763.42	\$20,600.49	\$20,600.49	\$38,626.04
14102	APORTACIONES PATRONALES DE FONDO DE	\$0.00	\$27,953.37	\$27,953.37	\$0.00	\$0.00	\$0.00	\$0.00	\$27,953.37
14103	APORTACIONES PATRONALES DE ACCIDENTE	\$0.00	\$2,407.70	\$2,407.70	\$0.00	\$0.00	\$0.00	\$0.00	\$2,407.70
30000	SERVICIOS GENERALES	\$1,100.00	\$10,233.00	\$11,333.00	\$0.00	\$0.00	\$0.00	\$0.00	\$11,333.00
38000	SERVICIOS OFICIALES	\$1,100.00	\$0.00	\$1,100.00	\$0.00	\$0.00	\$0.00	\$0.00	\$1,100.00
38200	GASTOS DE ORDEN SOCIAL Y CULTURAL	\$1,100.00	\$0.00	\$1,100.00	\$0.00	\$0.00	\$0.00	\$0.00	\$1,100.00
38201	GASTOS DE ORDEN SOCIAL Y CULTURAL	\$1,100.00	\$0.00	\$1,100.00	\$0.00	\$0.00	\$0.00	\$0.00	\$1,100.00
39000	OTROS SERVICIOS GENERALES	\$0.00	\$10,233.00	\$10,233.00	\$0.00	\$0.00	\$0.00	\$0.00	\$10,233.00
39800	IMPUESTO SOBRE NÓMINAS Y OTROS QUE SE	\$0.00	\$10,233.00	\$10,233.00	\$0.00	\$0.00	\$0.00	\$0.00	\$10,233.00
39801	IMPUESTO SOBRE REMUNERACIONES AL TRA	\$0.00	\$10,233.00	. \$10,233.00	\$0.00	\$0.00	. \$0.00	\$0.00	\$10,233.00
40000	TRANSFERENCIAS, ASIGNACIONES, SUB	\$0.00	\$40,198.00	\$40,198.00	\$0.00	\$0.00	\$0.00	\$0.00	\$40,198.00
41000	TRANSFERENCIAS INTERNAS Y ASIGNACIONE:	\$0.00	\$40,198.00	\$40,198.00	\$0.00	\$0.00	\$0.00	\$0.00	\$40,198.00
41500	TRANSFERENCIA INTERNAS OTORGADAS A E	\$0.00	\$40,198.00	\$40,198.00	\$0.00	\$0.00	\$0.00	\$0.00	\$40,198.00
41501	TRANSFERENCIAS INTERNAS OTORGADAS A	\$0.00	\$40,198.00	\$40,198.00	\$0.00	\$0.00	\$0.00	\$0.00	\$40,198.00
50000	BIENES MUEBLES, INMUEBLES E INTANG	\$0.00	\$15,000.00	\$15,000.00	/) \$0,00	\$0.00	\$0.00	\$0.00	\$15,000.00
51000	MOBILIARIO Y EQUIPO DE ADMINISTRACION	\$0.00	\$15,000.00	\$15,000.00	/ \$9.00	\$0.00	\$0.00	\$0.00	\$15,000.00
51100	Muebles de oficina y estantería	\$0.00	\$15,000.00	\$15,000.00	\$0.00	\$0.00	\$0.00	\$0.00	\$15,000.00
51101	MUEBLES DE OFICINA Y ESTANTERÍA	\$0.00	\$15,000.00	\$15,000.00	\$0.00	\$0.00	\$0.00	\$0.00	\$15,000.00
	Total	\$659,472.51	\$95,792.07	\$755,264.58	\$477,586.45	\$290,477.82	\$289,314.89	\$289,314.89	\$464,786.76
	Deating dame				$\mathcal{M}$		SHIII	•	
	C.P. BEATRIZ LUNA MEN		-	//	/ ~ -	LIC CLAU	DIA CAROLINA GO	OMEZ TORRES	••••

C.P. BEATRIZ LUNA MENDIVIL JEFA DE LA UNIDAD ADMINISTRATIVA (ELABORO) LIC. CLAUDIÁ CAROLINA GOMEZ TORRES

SECRETARIA GENERAL DE ACUERDOS (REVISO)

Page 1

LIC. CARLOS RODO



### Estado Analítico del Ejercicio del Presupuesto por Capítulo del Gasto Del 01/ene/2023 Al 30/sep/2023

Rep: rptEstadoAnaliticoPresupuestoEgresos

U. Administrativa: 26004

Fecha y 23/oct/2023 hora de Impresión 07:27 p.m.

Eje	rcicio del Presupuesto	Egresos Aprobado	Ampliaciones / (Reducciones)	Egresos Modificado	Egresos Comprometido	Egresos Devengado	Egresos Ejercido	Pagado	Subejercicio
10000	SERVICIOS PERSONALES	\$4,166,485.41	\$480,147.69	\$4,646,633.10	\$4,233,447.84	\$2,766,330.81	\$2,747,921.19	\$2,747,921.19	\$1,880,302.29
11000	REMUNERACIONES AL PERSONAL DE CARÁCI	\$1,124,202.03	\$78,300.00	\$1,202,502.03	\$1,073,673.25	\$815,923.84	\$815,923.84	\$815,923.84	\$386,578.19
11300	SUELDOS BASE AL PERSONAL PERMANENTE	\$1,124,202.03	\$78,300.00	\$1,202,502.03	\$1,073,673.25	\$815,923.84	\$815,923.84	\$815,923.84	\$386,578.19
11301	SUELDO TABULAR PERSONAL PERMANENTE	\$1,124,202.03	\$78,300.00	\$1,202,502.03	\$1,073,673.25	\$815,923.84	\$815,923.84	\$815,923.84	\$386,578.19
13000	REMUNERACIONES ADICIONALES Y ESPECIAL	\$2,110,388.64	\$96,300.00	\$2,206,688.64	\$2,152,746.05	\$1,249,099.04	\$1,249,099.04	\$1,249,099.04	\$957,589.60
13100	PRIMAS POR AÑOS DE SERVICIOS EFECTIVOS	\$8,380.40	\$1,800.00	\$10,180.40	\$10,170.86	\$5,137.86	\$5,137.86	\$5,137.86	\$5,042.54
13101	PRIMAS POR AÑOS DE SERVICIOS EFECTIVOS	\$8,380.40	\$1,800.00	\$10,180.40	\$10,170.86	\$5,137.86	\$5,137.86	\$5,137.86	\$5,042.54
13200	PRIMAS DE VACACIONES, DOMINICAL Y GRAT	\$559,014.88	\$19,300.00	\$578,314.88	\$558,342.30	\$105,935.07	\$105,935.07	\$105,935.07	\$472,379.81
13202	PRIMA VACACIONAL	\$120,571.83	\$6,400.00	\$126,971.83	\$126,063.93	\$65,906.89	\$65,906.89	\$65,906.89	\$61,064.94
13203	GRATIFICACIÓN DE FIN DE AÑO	\$438,443.05	\$12,900.00	\$451,343.05	\$432,278.37	\$40,028.18	\$40,028.18	\$40,028.18	\$411,314.87
13400	COMPENSACIONES	\$1,542,993.36	\$75,200.00	\$1,618,193.36	\$1,584,232.89	\$1,138,026.11	\$1,138,026.11	\$1,138,026.11	\$480,167.25
13401	COMPENSACIONES	\$1,542,993.36	\$75,200.00	\$1,618,193.36	\$1,584,232.89	\$1,138,026.11	\$1,138,026.11	\$1,138,026.11	\$480,167.25
14000	SEGURIDAD SOCIAL	\$493,761.26	\$229,047.69	\$722,808.95	\$494,560.08	\$338,812.75	\$320,403.13	\$320,403.13	\$383,996.20
14100	APORTACIONES DE SEGURIDAD SOCIAL	\$492,761.26	\$229,047.69	\$721,808.95	\$493,830.42	\$338,083.09	\$319,673.47	\$319,673.47	\$383,725.86
14101	APORTACIONES PATRONALES DE SERVICO M	\$302,421.56	\$30,972.58	\$333,394.14	\$281,694.03	\$204,263.99	\$193,560.45	\$193,560.45	\$129,130.15
14102	APORTACIONES PATRONALES DE FONDO DE	\$175,245.34	\$182,327.84	\$357,573.18	\$195,313.52	\$123,206.97	\$116,112.00	\$116,112.00	\$234,366.21
14103	APORTACIONES PATRONALES DE ACCIDENTE	\$15,094.36	\$15,747.27	\$30,841.63	\$16,822.87	\$10,612.13	\$10,001.02	\$10,001.02	\$20,229.50
14400	APORTACIONES PARA SEGUROS	\$1,000.00	\$0.00	\$1,000.00	\$729.66	\$729.66	\$729.66	\$729.66	\$270.34
14401	SEGURO DE VIDA	\$1,000.00	\$0.00	\$1,000.00	\$729.66	\$729.66	\$729.66	\$729.66	\$270.34
15000	OTRAS PRESTACIONES SOCIALES Y ECONÓMI	\$438,133.48	\$76,500.00	\$514,633.48	\$512,468.46	\$362,495.18	\$362,495.18	\$362,495.18	\$152,138.30
15400	PRESTACIONES CONTRACTUALES	\$438,133.48	\$76,500.00	\$514,633.48	\$512,468.46	\$362,495.18	\$362,495.18	\$362,495.18	\$152,138.30
15401	CANASTA BÁSICA 🖕	\$86,863.78	\$16,200.00	\$103,063.78	\$102,967.30	\$71,236.22	\$71,236.22	\$71,236.22	\$31,827.56
15402	BONO DE TRANSPORTE	\$46,144.11	\$8,700.00	\$54,844.11	\$54,117.57	\$37,409.37	\$37,409.37	\$37,409.37	\$17,434.74
15403	PREVISIÓN SOCIAL MÚLTIPLE	\$277,949.34	\$51,600.00	\$329,549.34	\$329,477.84	\$227,943.84	\$227,943.84	\$227,943.84	\$101,605.50
15405	BONO POR BUENA DISPOSICIÓN	\$25,905.75	\$0.00	\$25,905.75	\$25,905.75	\$25,905.75	\$25,905.75	\$25,905.75	\$0.00
15412	OTRAS PRESTACIONES CONTRACTUALES	\$1,270.50	\$0.00	\$1,270.50	\$0.00	\$0.00	\$0.00	\$0.00	\$1,270.50
20000	MATERIALES Y SUMINISTROS	\$70,100.00	\$21,000.00	\$91,100.00	\$47,162.35	\$35,162.35	\$35,162.35	\$35,162.35	\$55,937.65
21000	MATERIALES DE ADMINISTRACIÓN, EMISIÓN D	\$46,000.00	-\$9,000.00	\$37,000.00	\$17,794.58	\$17,794.58	\$17,794.58	\$17,794.58	\$19,205.42
21100	MATERIALES, ÚTILES Y EQUIPOS MENORES D	\$26,000.00	-\$4,000.00	\$22,000.00	\$14,004.76	\$14,004.76	\$14,004.76	\$14,004.76	\$7,995.24
21101	MATERIALES, ÚTILES Y EQUIPOS MENORES D	\$25,000.00	-\$4,000.00	\$21,000.00	\$13,705.76	\$13,705.76	\$13,705.76	\$13,705.76	\$7,294.24
21102	OTROS EQUIPOS MENORES DE OFICINA	\$1,000.00	\$0.00	\$1,000.00	\$299.00	\$299.00	\$299.00	\$299.00	\$701.00
21400	MATERIALES, ÚTILES Y EQUIPOS MENORES D	\$20,000.00	-\$5.000.00	\$15,000.00	\$3,789.82	\$3,789.82	\$3,789.82	\$3,789.82	\$11,210.18
21401	MATERIALES, ÚTILES Y EQ. MENORES DE TEC	\$20,000.00	-\$5,000.00	\$15,000.00	\$3,789.82	\$3,789.82	\$3,789.82	\$3,789.82	\$11,210.18
26000	COMBUSTIBLES, LUBRICANTES Y ADITIVOS	\$23,100.00	\$30,000.00	\$53,100.00	\$28,643.78	\$16,643.78	\$16,643.78	\$16,643.78	\$36,456.22

\$16,643.10

Page 1



### Estado Analítico del Ejercicio del Presupuesto por Capítulo del Gasto Del 01/ene/2023 Al 30/sep/2023

TRIBLINAL ESTATAL DE JUSTICIA ADRINISTRATIVA mtEstado Apalitico Pr

U. Administrativa: 26004

•••••••	Ler and AnaliticoPresupuestoEgresos		U. Admini	strativa: 26004	hora de Impresión 07:27 p.m.				
	rcicio del Presupuesto	Egresos	Ampliaciones /	Egresos	Egresos	Egresos	Egresos		
Elei		Aprobado	(Reducciones)	Modificado	Comprometido	Devengado	Ejercido	Pagado	Subejercicio
26100	COMBUSTIBLES, LUBRICANTES Y ADITIVOS	\$23,100.00	\$30,000.00	\$53,100.00	\$28,643.78	\$16,643.78	\$16,643.78	\$16,643.78	\$36,456.22
26101	COMBUSTIBLES	\$23,100.00	\$30,000.00	\$53,100.00	\$28,643.78	\$16,643.78	\$16,643.78	\$16,643.78	\$36,456.22
29000	HERRAMIENTAS, REFACCIONES Y ACCESORIO	\$1,000.00	\$0.00	\$1,000.00	\$723.99	\$723.99	\$723.99	\$723.99	\$276.01
29400	REFACCIONES Y ACCESORIOS MENORES DE	\$1,000.00	\$0.00	\$1,000.00	\$723.99	\$723.99	\$723.99	\$723.99	\$276.01
29401	REFACCIONES Y ACCESORIOS MENORES DE	\$1,000.00	\$0.00	\$1,000.00	\$723.99	\$723.99	\$723.99	\$723.99	\$276.01
30000	SERVICIOS GENERALES	\$720,260.00	\$341,487.00	\$1,061,747.00	\$637,957.25	\$489,016.94	\$446,246.97	\$446,246.97	\$572,730.06
31000	SERVICIOS BÁSICOS	\$30,000.00	\$0.00	\$30,000.00	\$12,112.00	\$12,112.00	\$12,112.00	\$12,112.00	\$17,888.00
31100	ENERGÍA ELÉCTRICA	\$30,000.00	\$0.00	\$30,000.00	\$12,112.00	\$12,112.00	\$12,112.00	\$12,112.00	\$17,888.00
31101	SERVICIO DE ENERGÍA ELÉCTRICA	\$30,000.00	\$0.00	\$30,000.00	\$12,112.00	\$12,112.00	\$12,112.00	\$12,112.00	\$17,888.00
32000	SERVICIOS DE ARRENDAMIENTO	\$434,390.00	-\$7,080.00	\$427,310.00	\$399,818.84	\$298,062.53	\$269,212.56	\$269,212.56	\$129,247.47
32200	ARRENDAMIENTO DE EDIFICIOS	\$371,400.00	\$0.00	\$371,400.00	\$346,199.64	\$259,649.73	\$230,799.76	\$230,799.76	\$111,750.27
32201	ARRENDAMIENTOS DE EDIFICIOS Y LOCALES	\$371,400.00	\$0.00	\$371,400.00	\$346,199.64	\$259,649.73	\$230,799.76	\$230,799.76	\$111,750.27
32300	ARRENDAMIENTO DE MOBILIARIO Y EQUIPO E	\$47,910.00	\$0.00	\$47,910.00	\$45,619.20	\$30,412.80	\$30,412.80	\$30,412.80	\$17,497.20
32301	ARRENDAMIENTO DE MOBILIARIO Y EQ. DE AI	\$47,910.00	\$0.00	\$47,910.00	\$45,619.20	\$30,412.80	\$30,412.80	\$30,412.80	\$17,497.20
32700	ARRENDAMIENTO DE ACTIVOS INTANGIBLES	\$15,080.00	-\$7,080.00	\$8,000.00	\$8,000.00	\$8,000.00	\$8,000.00	\$8,000.00	\$0.00
32701	ARRENDAMIENTO DE ACTIVOS INTANGIBLES	\$15,080.00	-\$7,080.00	\$8,000.00	\$8,000.00	\$8,000.00	\$8,000.00	\$8,000.00	\$0.00
33000	SERVICIOS PROFESIONALES, CIENTIFICOS, TEI	\$179,020.00	\$22,200.00	\$201,220.00	\$151,419.00	\$109,659.00	\$95,739.00	\$95,739.00	\$91,561.00
33100	SERVICIOS LEGALES, DE CONTABILIDAD, AUD	\$111,400.00	\$28,000.00	\$139,400.00	\$139,200.00	\$97,440.00	\$83,520.00	\$83,520.00	\$41,960.00
33101	SERVICIOS LEGALES Y ASESORIAS EN MATEF	\$111,400.00	\$28,000.00	\$139,400.00	\$139,200.00	\$97,440.00	\$83,520.00	\$83,520.00	\$41,960.00
33300	SERVICIOS DE CONSULTORÍA ADMINISTRATIV	\$31,320.00	\$0.00	\$31,320.00	\$0.00	\$0.00	\$0.00	\$0.00	\$31,320.00
33302	SERVICIOS DE CONSULTORIA EN TECNOLOGI	\$31,320.00	\$0.00	\$31,320.00	\$0.00	\$0.00	\$0.00	\$0.00	\$31,320.00
33600	SERVICIOS DE APOYO ADMINISTRATIVO, TRAL	\$36,300.00	-\$5,800.00	\$30,500.00	\$12,219.00	\$12,219.00	\$12,219.00	\$12,219.00	\$18,281.00
33601	SERVICIOS DE APOYO ADMINISTRATIVO y FOI	\$1,000.00	\$1,000.00	\$2,000.00	\$68.00	\$68.00	\$68.00	\$68.00	\$1,932.00
33602	SERVICIOS DE IMPRESIÓN	\$14,000.00	-\$12,000.00	\$2,000.00	\$1,296.00	\$1,296.00	\$1,296.00	\$1,296.00	\$704.00
33604	OTROS SERVICIOS DE APOYO ADMINISTRATIN	\$21,300.00	\$5,200.00	\$26,500.00	\$10,855.00	\$10,855.00	\$10,855.00	\$10,855.00	\$15,645.00
34000	SERVICIOS FINANCIEROS, BANCARIOS Y COMI	\$43,000.00	\$0.00	\$43,000.00	\$23,097.87	\$23,097.87	\$23,097.87	\$23,097.87	\$19,902.13
34100	SERVICIOS FINANCIEROS Y BANCARIOS	\$43,000.00	\$0.00	\$43,000.00	\$23,097.87	\$23,097.87	\$23,097.87	\$23,097.87	\$19,902.13
34101	INTERESES, COMISIONES Y SERVICIOS BANC,	\$35,000.00	\$0.00	\$35,000.00	\$23,097.87	\$23,097.87	\$23,097.87	\$23,097.87	\$11,902.13
34102	AVALUOS NO RELACIONADOS CON LA EJECU	\$8,000.00	\$0.00	\$8,000.00	\$0.00	\$0.00	\$0.00	\$0.00	\$8,000.00
35000	SERVICIOS DE INSTALACIÓN, REPARACIÓN, M	\$3,000.00	\$0.00	\$3,000.00	\$2,052.00	\$2,052.00	\$2,052.00	\$2,052.00	\$948.00
35700	INSTALACIÓN, REPARACIÓN Y MANTENIMIEN	\$3,000.00	\$0.00	\$3,000.00	\$2,052.00	\$2,052.00	\$2,052.00	\$2,052.00	\$948.00
35704	INSTALACIÓN, REPARACIÓN Y MANTENIMIEN	\$3,000.00	\$0.00	\$3,000.00	\$2,052.00	\$2,052.00	\$2,052.00	\$2,052.00	\$948.00
37000	SERVICIOS DE TRASLADO Y VIATICOS	\$25,900.00	\$54,400.00	\$80,300.00	\$49,457.54	\$44,033.54	\$44,033.54	\$44,033.54	\$36,266.46
37500	VIÁTICOS EN EL PAÍS	\$23,800.00	\$53,900.00	\$77,700.00	\$48,911.54	\$43,487.54	\$43,487.54	\$43,487.54	\$34,212.46

W Su

Page 2

Fecha y 23/oct/2023



51100

51101

59000

59700

59701

Muebles de oficina y estantería

ACTIVOS INTANGIBLES

Total

MUEBLES DE OFICINA Y ESTANTERÍA

C.P. BEATRIZ LUNA MENDIVIL

JEFA DE LA UNIDAD ADMINISTRATIVA (E

Licencias informáticas e intelectuales

#### TRIBUNAL ESTATAL DE JUSTICIA ADMINISTRATIVA DE BAJA CALIFORNIA **ESTADO DE BAJA CALIFORNIA**

#### Estado Analítico del Ejercicio del Presupuesto por Capítulo del Gasto Del 01/ene/2023 Al 30/sep/2023 U. Administrativa: 26004

hora de Impresión 07:27 p.m. Rep: rptEstadoAnaliticoPresupuestoEgresos Egresos Egresos Egresos Egresos Egresos Ampliaciones / Ejercicio del Presupuesto Modificado Devengado Ejercido Aprobado (Reducciones) Comprometido Pagado 37501 **MÁTICOS EN EL PAÍS** \$33,900.00 \$44,200.00 \$19,117.77 \$19,117.77 \$19,117.77 \$10,300.00 \$19,117.77 37502 HOSPEDAJE EN EL PAÍS \$13,500,00 \$20,000.00 \$33,500,00 \$29.793.77 \$24,369,77 \$24,369,77 \$24,369,77 37900 OTROS SERVICIOS DE TRASLADO Y HOSPEDA \$2,100.00 \$500.00 \$2,600.00 \$546.00 \$546.00 \$546.00 \$546.00 37901 OTROS SERVICIOS POR COMISIONES EN EL P \$300.00 \$0.00 \$300.00 \$0.00 \$0.00 \$0.00 \$0.00 37902 PEAJES \$1,800.00 \$500.00 \$2,300.00 \$546.00 \$546.00 \$546.00 \$546.00 SERVICIOS OFICIALES \$4.950.00 \$4,950.00 \$0.00 \$0.00 38000 \$0.00 \$0.00 \$0.00 38200 GASTOS DE ORDEN SOCIAL Y CULTURAL \$4.950.00 \$0.00 \$4.950.00 \$0.00 \$0.00 \$0.00 \$0.00 38201 GASTOS DE ORDEN SOCIAL Y CULTURAL \$4,950.00 \$0.00 \$4,950.00 \$0.00 \$0.00 \$0.00 \$0.00 OTROS SERVICIOS GENERALES \$271,967.00 \$0.00 \$0.00 \$0.00 39000 \$0.00 \$271,967.00 \$0.00 IMPUESTO SOBRE NÓMINAS Y OTROS QUE SE 39800 \$95,588.00 \$95,588.00 \$0.00 \$0.00 \$0.00 \$0.00 \$0.00 39801 IMPUESTO SOBRE REMUNERACIONES AL TRA \$0.00 \$95,588.00 \$95,588.00 \$0.00 \$0.00 \$0.00 \$0.00 39900 OTROS SERVICIOS GENERALES \$0.00 \$176,379.00 \$176.379.00 \$0.00 \$0.00 \$0.00 \$0.00 OTROS SERVICIOS GENERALES \$176,379.00 39904 \$0.00 \$176,379.00 \$0.00 \$0.00 \$0.00 \$0.00 \$0.00 40000 TRANSFERENCIAS, ASIGNACIONES, SUB \$0.00 \$391,556.00 \$391,556.00 \$0.00 \$0.00 \$0.00 TRANSFERENCIAS INTERNAS Y ASIGNACIONE: \$0.00 \$0.00 \$0.00 \$0.00 41000 \$391.556.00 \$391,556.00 \$0.00 \$0.00 \$0.00 41500 TRANSFERENCIA INTERNAS OTORGADAS A E \$0.00 \$391,556.00 \$391,556.00 \$0.00 \$0.00 41501 TRANSFERENCIAS INTERNAS OTORGADAS A \$0.00 \$391,556,00 \$391,556.00 \$0.00 \$0,00 \$0.00 \$0.00 \$0.00 50000 **BIENES MUEBLES, INMUEBLES E INTANG** \$6.300.00 \$15,600.00 \$21,900.00 \$0.00 \$0.00 \$0.00 MOBILIARIO Y EQUIPO DE ADMINISTRACION \$0.00 51000 \$0.00 \$15,600.00 \$15,600.00 \$0.00 \$0.00 \$0.00

LICENCIAS INFORMÁTICAS E INTELECTUALES \$6,300.00 \$0.00 \$6,300.00 \$4,963,145.41 \$1,249,790,69 \$4,918,567.44 \$6,212,936.10 DEJUSTICIA

Ň

UNIDOS

4 CALIFO

1.1.1

\$0.00

\$0.00

\$6.300.00

\$6,300.00

-१<sub>९</sub>०<sup>२</sup>

REUN

\$15,600.00

\$15,600.00

\$0.00

\$0.00

\$3,229,330,51

\$0.00

\$0,00

\$0.00

\$0.00

\$0.00

LIC. CLAUDIA CAROLINA GOMEZ TORRES SECRETARIA GENERAL DE ACUERDOS (REVISO)

MEXICANO ie Gi CARLOS RODOLFO MONTERO VAZQUEZ AGISTRADO PRESIDENTE (AUTORIZO)

\$15,600.00

\$15,600.00

\$6.300.00

\$6,300.00

\$0.00

\$0.00

\$0.00

\$0.00

\$0.00

\$0.00

\$0.00

\$0.00

\$0.00

\$0.00

\$3,290,510,10

PROGRAMA 03

Fecha y 23/oct/2023

Subejercicio

\$25,082.23

\$9,130.23

\$2,054.00 \$300.00

\$1,754.00

\$4.950.00

\$4,950.00

\$4,950.00

\$271,967.00

\$95,588.00

\$95,588,00

\$176,379.00

\$176,379.00

\$391,556.00

\$391,556.00

\$391,556.00

\$391,556.00

\$21,900.00

\$15,600.00

\$15,600.00

\$15,600.00

\$6,300.00

\$6,300.00

\$6,300.00

\$2,922,426.00

\$0,00

\$0.00

\$0.00

\$0.00

\$0.00

\$3.229.330.51



### TRIBUNAL ESTATAL DE JUSTICIA ADMINISTRATIVA DE BAJA CALIFORNIA ESTADO DE BAJA CALIFORNIA

### Estado Analítico del Ejercicio del Presupuesto por Capítulo del Gasto Del 01/ene/2023 Al 30/sep/2023

U. Administrativa: 26002

Fecha y 23/oct/2023 hora de Impresión 07:36 p.m.

Eje	rcicio del Presupuesto	Egresos Aprobado	Ampliaciones / (Reducciones)	Egresos Modificado	Egresos Comprometido	Egresos Devengado	Egresos Ejercido	Pagado	Subejercicio
10000	SERVICIOS PERSONALES	\$473,771.83	\$32,327.27	\$506,099.10	\$266,882.09	\$229,515.93	\$228,353.00	\$228,353.00	\$276,583.17
11000	REMUNERACIONES AL PERSONAL DE CARÁCI	\$127,256.22	\$0.00	\$127,256.22	\$75,222.83	\$66,788.84	\$66,788.84	\$66,788.84	\$60,467.38
11300	SUELDOS BASE AL PERSONAL PERMANENTE	\$127,256.22	\$0.00	\$127,256.22	\$75,222.83	\$66,788.84	\$66,788.84	\$66,788.84	\$60,467.38
11301	SUELDO TABULAR PERSONAL PERMANENTE	\$127,256.22	\$0.00	\$127,256.22	\$75,222.83	\$66,788.84	\$66,788.84	\$66,788.84	\$60,467.38
13000	REMUNERACIONES ADICIONALES Y ESPECIAL	\$271,860.80	\$0.00	\$271,860.80	\$175,461.25	\$148,057.55	\$148,057.55	\$148,057.55	\$123,803.25
13200	PRIMAS DE VACACIONES, DOMINICAL Y GRAT	\$69,156.20	\$0.00	\$69,156.20	\$38,442.49	\$27,233.56	\$27,233.56	\$27,233.56	\$41,922.64
13202	PRIMA VACACIONAL	\$14,916.06	\$0.00	\$14,916.06	\$8,291.47	\$5,873.86	\$5,873.86	\$5,873.86	\$9,042.20
13203	GRATIFICACIÓN DE FIN DE AÑO	\$54,240.14	\$0.00	\$54,240.14	\$30,151.02	\$21,359.70	\$21,359.70	\$21,359.70	\$32,880.44
13400	COMPENSACIONES	\$202,704.60	\$0.00	\$202,704.60	\$137,018.76	\$120,823.99	\$120,823.99	\$120,823.99	\$81,880.61
13401	COMPENSACIONES	\$202,704.60	\$0.00	\$202,704.60	\$137,018.76	\$120,823.99	\$120,823.99	\$120,823.99	\$81,880.61
14000	SEGURIDAD SOCIAL	\$29,654.81	\$32,327.27	\$61,982.08	\$16,198.01	\$14,669.54	\$13,506.61	\$13,506.61	\$47,312.54
14100	APORTACIONES DE SEGURIDAD SOCIAL	\$29,654.81	\$32,327.27	\$61,982.08	\$16,198.01	\$14,669.54	\$13,506.61	\$13,506.61	\$47,312.54
14101	APORTACIONES PATRONALES DE SERVICO M	\$29,654.81	\$3,196.68	\$32,851.49	\$16,198.01	\$14,669.54	\$13,506.61	\$13,506.61	\$18,181.95
14102	APORTACIONES PATRONALES DE FONDO DE	\$0.00	\$26,820.47	\$26,820.47	\$0.00	\$0.00	\$0.00	\$0.00	\$26,820.47
14103	APORTACIONES PATRONALES DE ACCIDENTE	\$0.00	\$2,310.12	\$2,310.12	\$0.00	\$0.00	\$0.00	\$0.00	\$2,310.12
15000	OTRAS PRESTACIONES SOCIALES Y ECONÓMI	\$45,000.00	\$0.00	\$45,000.00	\$0.00	\$0.00	\$0.00	\$0.00	\$45,000.00
15500	APOYOS A LA CAPACITACIÓN DE LOS SERVID <sup>,</sup>	\$45,000.00	\$0.00	\$45,000.00	\$0.00	\$0.00	\$0.00	\$0.00	\$45,000.00
15501	INSCRIPCIÓN EN CURSOS PARA EL PERSONA	\$45,000.00	\$0.00	\$45,000.00	\$0.00	\$0.00	\$0.00	\$0.00	\$45,000.00
20000	MATERIALES Y SUMINISTROS	\$32,750.00	-\$4,000.00	\$28,750.00	\$15,049.38	\$15,049.38	\$15,049.38	\$15,049.38	\$13,700.62
21000	MATERIALES DE ADMINISTRACIÓN, EMISIÓN D	\$15,000.00	-\$4,000.00	\$11,000.00	\$2,066.11	\$2,066.11	\$2,066.11	\$2,066.11	\$8,933.89
21100	MATERIALES, ÚTILES Y EQUIPOS MENORES D	\$15,000.00	-\$4,000.00	\$11,000.00	\$2,066.11	\$2,066.11	\$2,066.11	\$2,066.11	\$8,933.89
21101	MATERIALES, ÚTILES Y EQUIPOS MENORES D	\$15,000.00	-\$4,000.00	\$11,000.00,	\$2,066.11	\$2,066.11	\$2,066.11 .	\$2,066.11	\$8,933.89
22000	ALIMENTOS Y UTENSILIOS	\$11,000.00	\$0.00	\$11,000.00	\$6,360.79	\$6,360.79	\$6,360.79	\$6,360.79	\$4,639.21
22100	PRODUCTOS ALIMENTICIOS PARA PERSONAS	\$10,000.00	\$0.00	\$10,000.00	\$6,360.79	\$6,360.79	\$6,360.79	\$6,360.79	\$3,639.21
22105	AGUA Y HIELO PARA CONSUMO HUMANO	\$4,000.00	\$0.00	\$4,000.00	\$1,846.60	\$1,846.60	\$1,846.60	\$1,846.60	\$2,153.40
22106	ARTÍCULOS DE CAFETERÍA	\$6,000.00	\$0.00	\$6,000.00	\$4,514.19	\$4,514.19	\$4,514.19	\$4,514.19	\$1,485.81
22300	UTENSILIOS PARA EL SERVICIO DE ALIMENTA	\$1,000.00	\$0.00	\$1,000.00	\$0.00	\$0.00	\$0.00	\$0.00	\$1,000.00
22301	UTENSILIOS PARA EL SERVICIO DE ALIMENTA	\$1,000.00	\$0.00	\$1,000.00	\$0.00	\$0.00	\$0.00	\$0.00	\$1,000.00
26000	COMBUSTIBLES, LUBRICANTES Y ADITIVOS	\$6,750.00	\$0.00	\$6,750.00	\$6,622.48	\$6,622.48	\$6,622.48	\$6,622.48	\$127.52
26100	COMBUSTIBLES, LUBRICANTES Y ADITIVOS	\$6,750.00	\$0.00	\$6,750.00	\$6,622.48	\$6,622.48	\$6,622.48	\$6,622.48	\$127.52
26101	COMBUSTIBLES	\$6,750.00	\$0.00	\$6,750.00	\$6,622.48	\$6,622.48	\$6,622.48	\$6,622.48	\$127.52
30000	SERVICIOS GENERALES	\$250,150.00	\$89,198.00	\$339,348.00	\$218,605.48	\$218,605.48	\$218,605.48	\$218,605.48	\$120,742.52
33000	SERVICIOS PROFESIONALES, CIENTIFICOS, TEI	\$50,000.00	\$0.00	\$50,000.00	\$17,400.00	\$17,400.00	\$17,400.00	\$17,400.00	\$32,600.00
00000									

w a

Page 1



### Estado Analítico del Ejercicio del Presupuesto por Capítulo del Gasto Del 01/ene/2023 Al 30/sep/2023

Rep: rptEstadoAnaliticoPresupuestoEgresos

U. Administrativa: 26002

Fecha y 23/oct/2023 hora de Impresión 07:36 p.m.

Eje	rcicio del Presupuesto	Egresos Aprobado	Ampliaciones / (Reducciones)	Egresos Modificado	Egresos Comprometido	Egresos Devengado	Egresos Ejercido	Pagado	Subejercicio
33401	SERVICIOS DE CAPACITACIÓN	\$50,000.00	\$0.00	\$50,000.00	\$17,400.00	\$17,400.00	\$17,400.00	\$17,400.00	\$32,600.00
37000	SERVICIOS DE TRASLADO Y VIATICOS	\$169,600.00	\$79,380.00	\$248,980.00	\$184,101.31	\$184,101.31	\$184,101.31	\$184,101.31	\$64,878.69
37100	PASAJES AÉREOS	\$64,000.00	\$27,900.00	\$91,900.00	\$72,180.50	\$72,180.50	\$72,180.50	\$72,180.50	\$19,719.50
37101	PASAJES AÉREOS	\$64,000.00	\$27,900.00	\$91,900.00	\$72,180.50	\$72,180.50	\$72,180.50	\$72,180.50	\$19,719.50
37200	PASAJES TERRESTRES	\$300.00	\$0.00	\$300.00	\$0.00	\$0.00	\$0.00	\$0.00	\$300.00
37201	PASAJES TERRESTRES	\$300.00	\$0.00	\$300,00	\$0.00	\$0.00	\$0.00	\$0.00	\$300.00
37500	VIÁTICOS EN EL PAÍS	\$84,100.00	\$51,480.00	\$135,580.00	\$96,260.81	\$96,260.81	\$96,260.81	\$96,260.81	\$39,319.19
37501	VIÁTICOS EN EL PAÍS	\$40,400.00	\$23,000.00	\$63,400.00	\$45,180.83	\$45,180.83	\$45,180.83	\$45,180.83	\$18,219.17
37502	HOSPEDAJE EN EL PAÍS	\$43,700.00	\$28,480.00	\$72,180.00	\$51,079.98	\$51,079.98	\$51,079.98	\$51,079.98	\$21,100.02
37900	OTROS SERVICIOS DE TRASLADO Y HOSPEDA	\$21,200.00	\$0.00	\$21,200.00	\$15,660.00	\$15,660.00	\$15,660.00	\$15,660.00	\$5,540.00
37902	PEAJES	\$4,200.00	\$0.00	\$4,200.00	\$4,062.00	\$4,062.00	\$4,062.00	\$4,062.00	\$138.00
37903	HOSPEDAJES Y PASAJES DE INVITADOS	\$17,000.00	\$0.00	\$17,000.00	\$11,598.00	\$11,598.00	\$11,598.00	\$11,598.00	\$5,402.00
38000	SERVICIOS OFICIALES	\$30,550.00	\$0.00	\$30,550.00	\$17,104.17	\$17,104.17	\$17,104.17	\$17,104.17	\$13,445.83
38200	GASTOS DE ORDEN SOCIAL Y CULTURAL	\$550.00	\$0.00	\$550.00	\$0.00	\$0.00	\$0.00	\$0.00	\$550.00
38201	GASTOS DE ORDEN SOCIAL Y CULTURAL	\$550.00	\$0.00	\$550.00	\$0.00	\$0.00	\$0.00	\$0.00	\$550.00
38300	CONGRESOS Y CONVENCIONES	\$30,000.00	\$0.00	\$30,000.00	\$17,104.17	\$17,104.17	\$17,104.17	\$17,104.17	\$12,895.83
38301	CONGRESOS Y CONVENCIONES	\$30,000.00	\$0.00	\$30,000.00	\$17,104.17	\$17,104.17	\$17,104.17	\$17,104.17	\$12,895.83
39000	OTROS SERVICIOS GENERALES	\$0.00	\$9,818.00	\$9,818.00	\$0.00	\$0.00	\$0.00	\$0.00	\$9,818.00
39800	IMPUESTO SOBRE NÓMINAS Y OTROS QUE SE	\$0.00	\$9,818.00	\$9,818.00	\$0.00	\$0.00	\$0.00	\$0.00	\$9,818.00
39801	IMPUESTO SOBRE REMUNERACIONES AL TRA	\$0.00	\$9,818.00	\$9,818.00	\$0.00	\$0.00	\$0.00	\$0.00	\$9,818.00
40000	TRANSFERENCIAS, ASIGNACIONES, SUB	\$0.00	\$33,509.00	\$33,509.00	\$0.00	\$0.00	\$0.00	\$0.00	\$33,509.00
41000	TRANSFERENCIAS INTERNAS Y ASIGNACIONE	. \$0.00	\$33,509.00	\$33,509.00	\$0.00	\$0.00	\$0.00	\$0.00	\$33,509.00
41500	TRANSFERENCIA INTERNAS OTORGADAS A E	\$0.00	\$33,509.00	\$33,509.00	\$0.00	\$0.00	\$0.00	\$0.00	\$33,509.00
41501	TRANSFERENCIAS INTERNAS OTORGADAS A	\$0.00	\$33,509.00	\$33,509.00	\$0.00	\$0.00	\$0.00	\$0.00	\$33,509.00
	C.P. BEATRIZ LUNA MENI JEFA DE LA UNIDAD ADMINISTRAT	A SOS	\$151,034.27 DE JUSTICIA POR	\$907,706.10	\$500,536.98		\$462,007.86 HHHH DIA CAROLINA GC GENERAL DE ACU		\$444,535.31 
		ALL CONTRACTOR		ARLOS RODOLF	OMONTERO VAZO SIDENTE (AUTORIZO			Pa	ge 2
		ΡL	ENO	•					PROGRAMA

		diciembre de 2022 y	nanciera Detallado - LDF al 30 de Septiembre de 2023 (b) SOS)		
scepto (c)	2023 (d)	21 de disismbre de	Concepto (c)	2023 (d)	31 de diciembre 2022 (e)
ACTIVO			PASIVO		
Activo Circulante			Pasivo Circulante		
a. Efectivo y Equivalentes (a=a1+a2+a3+a4+a5+a6+a7)	34,616,791	22,896,156		1,508,645	3,918
a1) Efectivo	0	0	a1) Servicios Personales por Pagar a Corto Plazo	237,281	180
a2) Bancos/Tesorería	14,507,791	796,156		954,157	1,76
a3) Bancos/Dependencias y Otros	0	0	a3) Contratistas por Obras Públicas por Pagar a Corto Plazo	· 0	
a4) Inversiones Temporales (Hasta 3 meses)	20,109,000	22,100,000		. 0	
a5) Fondos con Afectación Específica	0	0	a5) Transferencias Otorgadas por Pagar a Corto Plazo	0	
a6) Depósitos de Fondos de Terceros en Garantía y/o Administración	0	0	a6) Intereses, Cornisiones y Otros Gastos de la Deuda Pública por Pagar a	. 0	
	_		Corto Plazo	Ť	
a7) Otros Efectivos y Equivalentes	0	0	a7) Retenciones y Contribuciones por Pagar a Corto Plazo	248,713	32
b. Derechos a Recibir Efectivo o Equivalentes (b=b1+b2+b3+b4+b5+b6+b7)	59,281	12,361	a8) Devoluciones de la Ley de Ingresos por Pagar a Corto Plazo	0	
b1) Inversiones Financieras de Corto Plazo	0	0	a9) Otras Cuentas por Pagar a Corto Plazo	68,495	1,6
b2) Cuentas por Cobrar a Corto Plazo	0	0	b. Documentos por Pagar a Corto Plazo (b=b1+b2+b3)	0	
b3) Deudores Diversos por Cobrar a Corto Plazo	50,981	4,061	b1) Documentos Comerciales por Pagar a Corto Plazo	0	
b4) Ingresos por Recuperar a Corto Plazo	0	0	b2) Documentos con Contratistas por Obras Públicas por Pagar a Corto Plazo	0	
b5) Deudores por Anticipos de la Tesorería a Corto Plazo	8,300	8,300	b3) Otros Documentos por Pagar a Corto Plazo	0	
b6) Préstamos Otorgados a Corto Plazo	0	0	c. Porción a Corto Plazo de la Deuda Pública a Largo Plazo (c=c1+c2)	0	
b7) Otros Derechos a Recibir Efectivo o Equivalentes a Corto Plazo	0	0	c1) Porción a Corto Plazo de la Deuda Pública	0	
c. Derechos a Recibir Bienes o Servicios (c=c1+c2+c3+c4+c5)	417,801	325,943	c2) Porción a Corto Plazo de Arrendamiento Financiero	0	
c1) Anticipo a Proveedores por Adquisición de Bienes y Prestación de Servicios a Corto Plazo	35,038	10,008	d. Títulos y Valores a Corto Plazo	0	
c2) Anticipo a Proveedores por Adquisición de Bienes Inmuebles y Muebles a Corto Plazo	0	0	e. Pasivos Diferidos a Corto Plazo (e=e1+e2+e3)	0	
c3) Anticipo a Proveedores por Adquisición de Bienes Intangibles a Corto Plazo	0	0	e1) ingresos Cobrados por Adelantado a Corto Plazo	0	
c4) Anticipo a Contratistas por Obras Públicas a Corto Plazo c5) Otros Derechos a Recibir Bienes o Servicios a Corto Plazo	0 382,763	0 315,935	e2) Intereses Cobrados por Adelantado a Corto Plazo e3) Otros Pasivos Diferidos a Corto Plazo	0	
d. Inventarios (d=d1+d2+d3+d4+d5)	0	0	f. Fondos y Bienes de Terceros en Garantía y/o Administración a Corto Plazo (f=f1+f2+f3+f4+f5+f6)	0	
d1) Inventario de Mercancias para Venta	0	0	f1) Fondos en Garantia a Corto Plazo	0	
d2) Inventario de Mercancías Terminadas	Ő	0	f2) Fondos en Administración a Corto Plazo	0	
d3) Inventario de Mercancías en Proceso de Elaboración	0	0	f3) Fondos Contingentes a Corto Plazo	Ő	
<ul> <li>d4) Inventario de Materias Primas, Materiales y Suministros para Producción</li> </ul>	0	0	f4) Fondos de Fideicomisos, Mandatos y Contratos Análogos a Corto Plazo	0	
d5) Bienes en Tránsito	n	0	f5) Otros Fondos de Terceros en Garantía y/o Administración a Corto Plazo	0	
e. Aimacenes	0 N	0 0	f6) Valores y Bienes en Garantía a Corto Plazo	- n	
f. Estimación por Pérdida o Deterioro de Activos Circulantes (f=f1+f2)	0	0	g. Provisiones a Corto Plazo $(q=q1+q2+q3)$	0	
f1) Estimaciones para Cuentas Incobrables por Derechos a Recibir Efectivo				5	
o Equivalentes	0	0	g1) Provisión para Demandas y Juicios a Corto Plazo	0	
f2) Estimación por Deterioro de Inventarios	0	0	g2) Provisión para Contingencias a Corto Plazo	0	
g. Otros Activos Circulantes (g=g1+g2+g3+g4)	Ő	Ő	g3) Otras Provisiones a Corto Plazo	l o	
g1) Valores en Garantía	0	0	h. Otros Pasivos a Corto Plazo (h=h1+h2+h3)	0	
g2) Bienes en Garantía (excluye depósitos de fondos)	0	0	h1) Ingresos por Clasificar	0	
g3) Bienes Derivados de Embargos, Decomisos, Aseguramientos y Dación	^				
en Pago	0	U U	h2) Recaudación por Participar	0	
g4) Adquisición con Fondos de Terceros	0	0	h3) Otros Pasivos Circulantes	0	
IA. Total de Activos Circulantes (IA = a + b + c + d + e + f + g)	35,093,873	23,234,459	IIA. Total de Pasivos Circulantes (IIA = a + b + c + d + e + f + g + h)	1,508,645	3,91
Activo No Circulante			Pasivo No Circulante	1	

en se H.


<b>U</b>		iembre de 2022 y a	nanciera Detallado - LDF al 30 de Septiembre de 2023 (b) SOS)		
a. Inversiones Financieras a Largo Plazo	0	0	a. Cuentas por Pagar a Largo Plazo	0	
b. Derechos a Recibir Efectivo o Equivalentes a Largo Plazo	0	0	b. Documentos por Pagar a Largo Plazo	0	
c. Bienes Inmuebles, Infraestructura y Construcciones en Proceso	0	0	c. Deuda Pública a Largo Plazo	0	
d. Bienes Muebles	11,670,178	10,512,511		0	
e. Activos Intangibles	1,020,129	910,509		0	
f. Depreciación, Deterioro y Amortización Acumulada de Bienes	-5,821,088	-4,386,083	f. Provisiones a Largo Plazo	0	
g. Activos Diferidos	0	0			
h. Estimación por Pérdida o Deterioro de Activos no Circulantes	U	0	IIB. Total de Pasivos No Circulantes (IIB = a + b + c + d + e + f)	U	
i. Otros Activos no Circulantes	0	0		1 500 645	2.04
	1		II. Total del Pasivo (II = IIA + IIB)	1,508,645	3,918
IB. Total de Activos No Circulantes (IB = a + b + c + d + e + f + g + h + i)	6,869,219	7,036,937			
			HACIENDA PÚBLICA/PATRIMONIO		
I. Total del Activo (I = IA + IB)	41,963,092	30,271,397			
			IIIA. Hacienda Pública/Patrimonio Contribuido (IIIA = a + b + c)	70,068	70
1		•	a. Aportaciones	. 0	
			b. Donaciones de Capital	70,068	70
			c. Actualización de la Hacienda Pública/Patrimonio	0	
			IIIB. Hacienda Pública/Patrimonio Generado (IIIB = a + b + c + d + e)	40,384,378	26,28
			a. Resultados del Ejercicio (Ahorro/ Desahorro)	14,082,282	7,51
			b. Resultados de Ejercicios Anteriores	38,828,450	31,28
			c. Revalúos	-1,807,862	-1,80
			d. Reservas	10 740 404	40.74
			e. Rectificaciones de Resultados de Ejercicios Anteriores	-10,718,491	-10,71
			IIIC. Exceso o Insuficiencia en la Actualización de la Hacienda		
			Pública/Patrimonio (IIIC=a+b)	0	
			a. Resultado por Posición Monetaria	0	
			<ul> <li>Resultado por Tenencia de Activos no Monetarios</li> </ul>	. 0	
			III. Total Hacienda Pública/Patrimonio (III = IIIA + IIIB + IIIC)	40,454,446	26,35
Λ			IV. Total del Pasivo y Hacienda Pública/Patrimonio (IV = II + III)	41,963,092	30,27
/				41,905,092	30,27
	DE	JUSTICIA AD	ultu		
Seals In	THE STRAL DE	44			
Very and I	RIBUNAL CON	ME		-	
CC.P. BEATRIZ LUNA MENDIVIL	5 5 0 A		LIC. BLAUDIA CAROLINA GOMEZ TORRES		
JEFE DE LA UNIDAD ADMINISTRATIVA			SECRETARIA GENERAL DE ACUERDOS		
	5 4 9/ 9	N THE STATE	REVISO		
	IEI Y CAR		181		
	1-1 3 - 5- 5-				
LIC. CARLOS RODOLFO MONTERO VAZQUEZ		15.5			
MAGISTRADO PRESIDENTE					
AUTORIZO	BALL	ALIFORINA	¢		
	ISA CI	ALIFOR			
		ACTIVITY OF A DECEMBER OF A			
		ENO			
	l locs in	aan 191 🦦	·		

	Informe An	alítico de la Deu de Enero al 30		DE BAJA CALIFORN s Pasivos - LDF 2023 (b)			
-Denominación de la Deuda Pública y Otros Pasivos (c)	Saldo al 31 de diciembre de 2022 (d) (d)	Disposiciones del Periodo (e).	Amortizaciones del Periodo	Revaluaciones, Reclasificaciones y Otros Ajustes (g)	Saldo Final del Periodo (h) h=d+e-f+g	Pago de Intereses del Periodo	Pago de Comisiones y demás costos asociados durante el Periodo (I)
1. Deuda Pública (1=A+B)     A. Corto Plazo (A=a1+a2+a3)     a1) Instituciones de Crédito     a2) Títulos y Valores     a3) Arrendamientos Financieros     B. Largo Plazo (B=b1+b2+b3)     b1) Instituciones de Crédito     b2) Títulos y Valores     b3) Arrendamientos Financieros 2. Otros Pasivos 3. Total de la Deuda Pública y Otros Pasivos	0 0 0 0 0 0 0 0 0 0 0 0 0 0 0 0 0 0 0	0 0 0 0 0 0 0 0 0 0 0 0 0 0 0 0 0 0 0		0 0 0	0 0 0 0 0 0 0 0 0 1,508,645		
3. Total de la Deuda Publica y Otros Pasivos (3=1+2) 4. Deuda Contingente 1 (informativo) 4. Deuda Contingente 1 5. Deuda Contingente 2 C. Deuda Contingente 3	3,918,853	0	0	0	1,508,645 0 0 0 0 0 0	0	
5. Valor de Instrumentos Bono Cupón Cero 2 (Informativo) A. Instrumento Bono Cupón Cero 1 B. Instrumento Bono Cupón Cero 2 C. Instrumento Bono Cupón Cero 3	0	0	o	0	<b>0</b> 0 0 0	0	
<ol> <li>T. Se refere a cuatyaler Financiamiento sin fuente o garantía de pago definida, qui lídaicomisos, locales o municipates, y por los Municipios con sus respectivos orga</li> <li>Se refiere al valor del Bono Cupón Cero que respatida el pago de los créditos as</li> <li>Obligaciones a Corto Plazo (k).</li> </ol>	anismos descentralizado sociados al mismo (Activ MONtO	s y empresas de particip ro). Plazo Pactado	ción municipal mayoritaria. Tasa de Interés	Comisiones y	Tasa Efectiva	presas de participación es	tatal mayoritaria y
5. Obligaciones a Corto Plazo (Informativo) A. Crédito 1 3. Crédito 2 C. Crédito 3	Contratado (I) 0	(m) 0	(n) 0	Costos 0	(q) 0		
<b>H F 1</b>					ЦШ	И	

C.P.GEATRIZ LUNA MENDIVIL JEFE DE LA UNIDAD ADMINISTRATIVA ELABORO

LIC. CLAUDA CAROLINA GOMEZ TORRES SECRETARIA GENERAL DE ACUERDOS REVISO






Del 1 de Enero al 30 de Septiem (PESOS)			
Soncepto (c)	Estimado/ Aprobado (d)	Devengado	Recaudado/ Pagado
A. Ingresos Totales (A = A1+A2+A3) A1. Ingresos de Libre Disposición	87,705,365 87,705,365	<b>63,343,727</b> 63,343,727	<b>63,343,727</b> 63,343,727
A2. Transferencias Federales Etiquetadas A3. Financiamiento Neto	0	0	0
<ul> <li>B. Egresos Presupuestarios<sup>1</sup> (B = B1+B2)</li> <li>B1. Gasto No Etiquetado (sin incluir Amortización de la Deuda Pública)</li> <li>B2. Gasto Etiquetado (sin incluir Amortización de la Deuda Pública)</li> </ul>	<b>87,705,365</b> 87,705,365	<b>49,101,902</b> 49,101,902	
C. Remanentes del Ejercicio Anterior (C = C1 + C2) C1. Remanentes de Ingresos de Libre Disposición aplicados en el periodo C2. Remanentes de Transferencias Federales Etiquetadas aplicados en el periodo	<b>0</b> 0	<b>0</b> 0	<b>0</b> 0
Balance Presupuestario (I = A – B + C)	0	14,241,825	15,007,639
I. Balance Presupuestario sin Financiamiento Neto (II = I - A3)	0	14,241,825	15,007,639
II. Balance Presupuestario sin Financiamiento Neto y sin Remanentes del Ejercicio Anterior (III= II C)	- 0	14,241,825	15,007,639
Soncepto	Aprobado	Devengado	Pagado
E. Intereses, Comisiones y Gastos de la Deuda (E = E1+E2) E1. Intereses, Comisiones y Gastos de la Deuda con Gasto No Etiquetado E2. Intereses, Comisiones y Gastos de la Deuda con Gasto Etiquetado	0	0	0
V. Balance Primario (IV = 111 + E)	0	14,241,825	15,007,639
Concepto	Estimado/ Aprobado	Devengado	Recaudado/ Pagado
F. Financiamiento (F = F1 + F2) F1. Financiamiento con Fuente de Pago de Ingresos de Libre Disposición	0	0	0
<ul> <li>F1. Financiamiento con Fuente de Pago de Tignesos de Lible Disposición</li> <li>F2. Financiamiento con Fuente de Pago de Transferencias Federales Etiquetadas</li> <li>G3. Amortización de la Deuda (G = G1 + G2)</li> <li>G1. Amortización de la Deuda Pública con Gasto No Etiquetado</li> <li>G2. Amortización de la Deuda Pública con Gasto Etiquetado</li> </ul>	0	0	0
A3. Financiamiento Neto (A3 = F – G )	0	0	0
Concepto	Estimado/ Aprobado	Devengado	Recaudado/ Pagado
A1. Ingresos de Libre Disposición	87,705,365	63,343,727	63,343,727
A3.1 Financiamiento Neto con Fuente de Pago de Ingresos de Libre Disposición (A3.1 = F1 – G1) F1. Financiamiento con Fuente de Pago de Ingresos de Libre Disposición	0 0 0	0 0 0	0 0 0
G1. Amortización de la Deuda Pública con Gasto No Etiquetado	87,705,365	49,101,902	48,336,088
G1. Amortización de la Deuda Pública con Gasto No Etiquetado B1. Gasto No Etiquetado (sin incluir Amortización de la Deuda Pública)			
		0	0
B1. Gasto No Etiquetado (sin incluir Amortización de la Deuda Pública)	0	0 14,241,825	0 15,007,639
B1. Gasto No Etiquetado (sin incluir Amortización de la Deuda Pública) C1. Remanentes de Ingresos de Libre Disposición aplicados en el periodo	0		

Ŵ

Concepto	Estimado/ Aprobado	Devengado	Recaudado/ Pagado
A2. Transferencias Federales Etiquetadas	0	0	0
A3.2 Financiamiento Neto con Fuente de Pago de Transferencias Federales Etiquetadas (A3.2 = F2 - G2)	0	0	0
F2. Financiamiento con Fuente de Pago de Transferencias Federales Etiquetadas G2. Amortización de la Deuda Pública con Gasto Etiquetado	0 0	• 0	0
B2. Gasto Etiquetado (sin incluir Amortización de la Deuda Pública)	0	. 0	c
C2. Remanentes de Transferencias Federales Etiquetadas aplicados en el periodo		0	, c
VII. Balance Presupuestario de Recursos Etiquetados (VII = A2 + A3.2 - B2 + C2)	0	0	(
VIII. Balance Presupuestario de Recursos Etiquetados sin Financiamiento Neto (VIII = VII – A3.2)	0	0	



•

		nalítico de Ingresos Detall nero al 30 de Septiembre ( (PESOS)	lado - LDF			
Concepto (c)	Estimado (d)	Ampliaciones/ (Reducciones)	Ingreso Modificado	Devengado	Recaudado	Diferencia (e)
sos de Libre Disposición Impuestos			•0			0
Cuotas y Aportaciones de Seguridad Social			0			0
Contribuciones de Mejoras Derechos			0			0
Productos Aprovechamientos			0			0
Ingresos por Ventas de Bienes y Prestación Servicio	0	1,515,177	1,515,177	1,515,177	1,515,177	1,515,177
Participaciones  =h1+h2+h3+h4+h5+h6+h7+h8+h9+h10+h11)	0	0	0	0	0	0
h1) Fondo General de Participaciones		1	0			0
h2) Fondo de Fomento Municipal h3) Fondo de Fiscalización y Recaudación		1	0		l	õ
h4) Fondo de Compensación h5) Fondo de Extracción de Hidrocarburos		1	0			0
h6) Impuesto Especial Sobre Producción y		1	· Ó			0
Servicios h7) 0.136% de la Recaudación Federal		1	0			0
Participable		1	0			0
h8) 3.17% Sobre Extracción de Petróleo h9) Gasolinas y Diésel		1	. 0			0
h10) Fondo del Impuesto Sobre la Renta h11) Fondo de Estabilización de los Ingresos de		1	0			0
las Entidades Federativas		1	0			0
Incentivos Derivados de la Colaboración Fiscal =i1+i2+i3+i4+i5)	0	0	0	0	0	0
i1) Tenencia o Uso de Vehículos i2) Fondo de Compensación ISAN		1	0			0
i3) Impuesto Sobre Automóviles Nuevos		1	0		• • •	Ō
<ul> <li>i4) Fondo de Compensación de Repecos- Intermedios</li> </ul>		1	0			0
i5) Otros Incentivos Económicos	07 705 205	40 442 050	101 149 415	64 939 550	64 939 550	0
Transferencias y Asignaciones Convenios	87,705,365 0	13,443,050 0	101,148,415 . 0	61,828,550 0	61,828,550 0	Ő
k1) Otros Convenios y Subsidios Otros Ingresos de Libre Disposición (L=I1+I2)	0		. O . O	0	0	0
<ol> <li>Participaciones en Ingresos Locales</li> </ol>	Ĭ	Ĭ	Ő	Ĭ	Ĭ	Ő
12) Otros Ingresos de Libre Disposición		1	0			0
al de Ingresos de Libre Disposición ·B+C+D+E+F+G+H+I+J+K+L}	87,705,365	14,958,227	102,663,592	63,343,727	63,343,727	1,515,177
sos Excedentes de Ingresos de Libre						
osición						
sferencias Federales Etiquetadas						
Aportaciones (A=a1+a2+a3+a4+a5+a6+a7+a8) a1) Fondo de Aportaciones para la Nómina	Ň	Ĭ	-0	, v	v	0
Educativa y Gasto Operativo a2) Fondo de Aportaciones para los Servicios de		1				
Salud		1	. 0			0
a3) Fondo de Aportaciones para la Infraestructura Social		1	0			0
a4) Fondo de Aportaciones para el		1				. 0
Fortalecimiento de los Municipios y de las Demarcaciones Territoriales del Distrito Federal		1	0			
a5) Fondo de Aportaciones Múltiples a6) Fondo de Aportaciones para la Educación		1	0			0
Tecnológica y de Adultos		1	0			. 0
a7) Fondo de Aportaciones para la Seguridad Pública de los Estados y del Distrito Federal		1 '	0			0
a8) Fondo de Aportaciones para el		1 '	0		1	0
Fortalecimiento de las Entidades Federativas Convenios (B=b1+b2+b3+b4)	0	0	0	0	0	0
<li>b1) Convenios de Protección Social en Salud</li>		1	0			0
b2) Convenios de Descentralización b3) Convenios de Reasignación		1 '	0			0
b4) Otros Convenios y Subsidios Fondos Distintos de Aportaciones (C=c1+c2)	0	0	0	0	0	U 0
c1) Fondo para Entidades Federativas y		1 '	0			0
Municipios Productores de Hidrocarburos c2) Fondo Minero		1	0			0
. Transferencias, Asignaciones, Subsidios y		1	0			0
ubvenciones, Pensiones y Jubilaciones		Mi I			1	
	•		-	1.11		

		nalítico de Ingresos Detal nero al 30 de Septiembre (PESOS)				
Concepto (c)	Estimado (d)	Ampliaciones/ (Reducciones)	Modificado	Devengado	Recaudado	Diferencia (e)
E. Otras Transferencias Federales Etiquetadas			0			
I. Total de Transferencias Federales Etiquetadas (II = A + B + C + D + E)	0	0	0	0	0	
II. Ingresos Derivados de Financiamientos (III = A) A. Ingresos Derivados de Financiamientos	0	0	,0 0	0	0	
V. Total de Ingresos (IV = I + II + III)	87,705,365	14,958,227	102,663,592	63,343,727	63,343,727	1,515,1
Datos Informativos 1. Ingresos Derivados de Financiamientos con Fuente de Pago de Ingresos de Libre Disposición 2. Ingresos Derivados de Financiamientos con Fuente de Pago de Transferencias Federales Etiquetadas 3. Ingresos Derivados de Financiamientos (3 = 1 + 2)	0	0	0 0 0	0	0	
C.R.BEATRIZ LUNA MENDIVIL JEFE DE LA UNIDAD ADMINISTRAT ELABORO		ARLOS RODOLFO MO MAGISTRADO PRE AUTORIZO	ESIÓENTE MA	SECRETAR		

• • • • • • •

Concepto (c)	Aprobado (d)	Ampliaciones/	Egresos Modificado	Devengado	Pagado	Subejercicio (
asto No Etiquetado (I=A+B+C+D+E+F+G+H+I)	87,705,365	(Reducciones) 13,689,450	101,394,815	49,101,902	48,336,088	52,292
ervicios Personales (A=a1+a2+a3+a4+a5+a6+a7) a1) Remuneraciones al Personal de Carácter Permanente	72,807,120 30,128,149	6,152,378 564,200	78,959,498 30,692,349	40,389,436 15,604,905	40,152,179 15,600,253	38,570 15,087
a2) Remuneraciones al Personal de Carácter Transitorio	1,021,302	0	1,021,302	607,078	607,078	414
a3) Remuneraciones Adicionales y Especiales a4) Seguridad Social	30,124,119 6,678,411	1,961,845 3,626,333	32,085,964 10,304,744	17,841,728 3,787,066	17,841,728 3,554,461	14,244 6,517
a5) Otras Prestaciones Sociales y Económicas	4,467,839	0,020,000	4,467,839	2,548,659	2,548,659	1,919
a6) Previsiones a7) Pago de Estímulos a Servidores Públicos	387,300	0	0 387,300	0	0	387
ateriales y Suministros (B=b1+b2+b3+b4+b5+b6+b7+b8+b9)	1,903,600	113,000	2,016,600	1,110,153	1,013,943	906
b1) Materiales de Administración, Emisión de Documentos y Artículos Oficiale	1,257,450	100,000 10,000	1,357,450 124,000	798,742 63,610	702,532 63,610	558 60
b2) Alimentos y Utensilios b3) Materias Primas y Materiales de Producción y Comercialización	114,000	10,000	0	03,010	03,010	0.
b4) Materiales y Artículos de Construcción y de Reparación	4,000	3,000	7,000	3,549	3,549	
b5) Productos Químicos, Farmacéuticos y de Laboratorio b6) Combustibles, Lubricantes y Aditivos	11,000 494,650	0	11,000 494,650	1,244 230,621	1,244 230,621	264
b7) Vestuario, Blancos, Prendas de Protección y Artículos Deportivos	,		0	,		
b8) Materiales y Suministros Para Seguridad b9) Herramientas, Refacciones y Accesonos Menores	22,500	0	22,500	12,387	12,387	. 1
ervicios Generales (C=c1+c2+c3+c4+c5+c6+c7+c8+c9)	11,624,745	1,205,512	12,830,257	6,241,007	5,875,032	6,58
c1) Servicios Básicos c2) Servicios de Arrendamiento	1,266,840 7,263,910	0 -1,134,135	1,266,840 6,129,775	632,333 3,601,700	611,744 3,332,713	63 2,52
c3) Servicios Profesionales, Científicos, Técnicos y Otros Servicios	1,096,650	349,890	1,446,540	694,550	634,462	75
c4) Servicios Financieros, Bancarios y Comercialesc5) Servicios de Instalación, Reparación, Mantenimiento y Conservación	307,380 860,260	30,000	337,380 860,260	197,162 412,093	197,162 396,313	14 44
c6) Servicios de Instalación, Reparación, Mantenimiento y Conservación c6) Servicios de Comunicación Social y Publicidad	000,200	Ů	000,200	412,000	000,010	
c7) Servicios de Traslado y Viáticos	552,405	301,985	854,390	556,299	555,769 28,714	29 9
c8) Servicios Oficiales c9) Otros Servicios Generales	124,600 152,700	1,657,772	124,600 1,810,472	28,714 118,156	20,714 118,156	9 1,69
ransferencias, Asignaciones, Subsidios y Otras Ayudas	0	5,879,300	5,879,300	0	0	5,87
d1) Transferencias Internas y Asignaciones al Sector Público d2) Transferencias al Resto del Sector Público	0	5,879,300	5,879,300	0	0	5,87
d3) Subsidios y Subvenciones			. 0			
d4) Ayudas Sociales			0			
d5) Pensiones y Jubilaciones d6) Transferencias a Fideicomisos, Mandatos y Otros Análogos			Ő			
d7) Transferencias a la Seguridad Social			0			
d8) Donativos d9) Transferencias al Exterior			0			
ienes Muebles, Inmuebles e Intangibles (E=e1+e2+e3+e4+e5+e6+e7+e8+e9)	1,319,900	339,260	1,659,160	1,361,306 1,077,164	1,294,933 1,067,573	29 22
e1) Mobiliario y Equipo de Administración e2) Mobiliario y Equipo Educacional y Recreativo	1,102,280	195,460	1,297,740 0	1,077,104	1,007,075	22
e3) Equipo e Instrumental Médico y de Laboratorio			0			
e4) Vehículos y Equipo de Transporte e5) Equipo de Defensa y Seguridad			0			
e6) Maquinaria, Otros Equipos y Herramientas	33,020	143,800	176,820	174,522	117,740	
e7) Activos Biológicos e8) Bienes Inmuebles			0			
e9) Activos Intangibles	184,600	0	184,600	109,620	109,620	7
nversión Pública (F=f1+f2+f3) f1) Obra Pública en Bienes de Dominio Público	0	0	0	0	0	
f2) Obra Pública en Bienes Propios			ŏ			
f3) Proyectos Productivos y Acciones de Fomento	50.000	0	0 50,000	0	0	5
nversiones Financieras y Otras Provisiones (G=g1+g2+g3+g4+g5+g6+g7) g1) Inversiones Para el Fomento de Actividades Productivas	50,000	U U	. 50,000	Ű	v	J
g2) Acciones y Participaciones de Capital			0			
<ul> <li>g3) Compra de Títulos y Valores</li> <li>g4) Concesión de Préstamos</li> </ul>			0			
g5) Inversiones en Fideicomisos, Mandatos y Otros Análogos			0			
Fideicomiso de Desastres Naturales (Informativo) g6) Otras Inversiones Financieras			0			
g7) Provisiones para Contingencias y Otras Erogaciones Especiales	50,000	0		0	0	5
Participaciones y Aportaciones (H=h1+h2+h3) h1) Participaciones	0	0	0	0	0	
h2) Aportaciones			, õ			
h3) Convenios auda Pública (l=i1+i2+i3+i4+i5+i6+i7)		0	0	0	0	
i1) Amortización de la Deuda Pública		1	0		U U	
i2) Intereses de la Deuda Pública			0			
i3) Comisiones de la Deuda Pública i4) Gastos de la Deuda Pública			0			
i5) Costo por Coberturas			0			
i6) Apoyos Financieros i7) Adeudos de Ejercicios Fiscales Anteriores (ADEFAS)			0			
			Ì			

With Bur

	ESTATAL DE JUSTICIA ADI Analítico del Ejercicio del Pre Clasificación por Objeto del	supuesto de Egresos Det	allado • LDF		de basisi de basisi	
		Septiembre de 2023 (b) SOS)	Egresos	iner li		
Concepto (c)	Aprobado (d)	Ampliaciones/ (Reducciones)	Modificado	Devengado	Pagado	ıbejerciclo (
Gasto Etiquetado (II=A+B+C+D+E+F+G+H+I) Servicios Personales (A=a1+a2+a3+a4+a5+a6+a7)	0 0	0 0	0	0 0	0	
a1) Remuneraciones al Personal de Carácter Permanente a2) Remuneraciones al Personal de Carácter Transitorio			0			
a3) Remuneraciones Adicionales y Especiales a4) Seguridad Social			0			
a5) Otras Prestaciones Sociales y Económicas a6) Previsiones			0			
a7) Pago de Estímulos a Servidores Públicos Materiales y Suministros (B=b1+b2+b3+b4+b5+b6+b7+b8+b9)	0	0	0 0	o	0	
<ul> <li>b1) Materiales de Administración, Emisión de Documentos y Artículos Ofic</li> <li>b2) Alimentos y Utensilios</li> </ul>	iales		0			
b3) Materias Primas y Materiales de Producción y Comercialización			0		۰.	
b4) Materiales y Artículos de Construcción y de Reparación b5) Productos Químicos, Farmacéuticos y de Laboratorio			0	1		
b6) Combustibles, Lubricantes y Aditivos b7) Vestuario, Blancos, Prendas de Protección y Artículos Deportivos			0		-	
b8) Materiales y Suministros Para Seguridad b9) Herramientas, Refacciones y Accesorios Menores			0			
Servicios Generales (C=c1+c2+c3+c4+c5+c6+c7+c8+c9)	0	0	0	0	0	
c1) Servicios Básicos c2) Servicios de Arrendamiento c3) Servicios References Científicas Tácnicas y Otros Servicios			. 0			
c3) Servicios Profesionales, Científicos, Técnicos y Otros Servicios c4) Servicios Financieros, Bancarios y Comerciales		x	0			
c5) Servicios de Instalación, Reparación, Mantenimiento y Conservación c6) Servicios de Comunicación Social y Publicidad			0			
c7) Servicios de Traslado y Viáticos c8) Servicios Oficiales			0 0			
c9) Otros Servicios Generales Transferencias, Asignaciones, Subsidios y Otras Ayudas	0	n	0	0	0	
d1) Transferencias Internas y Asignaciones al Sector Público		0	0		Ť	
d2) Transferencias al Resto del Sector Público d3) Subsidios y Subvenciones			Ő			
d4) Ayudas Sociales d5) Pensiones y Jubilaciones			0 0			
d6) Transferencias a Fideicomisos, Mandatos y Otros Análogos d7) Transferencias a la Seguridad Social			0	l i		
d8) Donativos d9) Transferencias al Exterior	AL DE JUST	AD 0	0			
Bienes Muebles, Inmuebles e Intangibles (E=e1+e2+e3+e4+e5+e6+e7+e8+e9) e1) Mobiliario y Equipo de Administración	UNIDOS &	· · · · · · · · ·	0	0	0	
e2) Mobiliano y Equipo Educacional y Recreativo	Do and the second		0			
e3) Equipo e Instrumental Médico y de Laboratorio e4) Vehiculos y Equipo de Transporte e5) Equipo de Defensa y Seguridad e6) Maquinaria, Otros Equipos y Herramientas e7) Activos Biológicos e8) Biénes Immelles	5.787	STRATIV	0			
e5) Equipo de Defensa y Seguridad e6) Maquinaria, Otros Equipos y Herramientas			0			
e7) Activos Biológicos e8) Bienes Inmuebles			0			,
e9) Activos Intangibles Inversión Pública (F=f1+f2+f3)			0	0	0	
f1) Obra Pública en Bienes de Dominio Público			- 0 0	Ĩ	, i i i i i i i i i i i i i i i i i i i	
f2) Obra Pública en Bienes Propios f3) Proyectos Productivos y Acciones de Fomento	GAJA CALIEC	AMIA MARK	0			
Inversiones Financieras y Otras Provisiones (G=g1+g2+g3+g4+g5+g6+g7) g1) Inversiones Para el Fomento de Actividades Productivas	and the second s	0	0	0	0	
g2) Acciones y Participaciones de Capital g3) Compra de Títulos y Valores	PLEN	10	0			
g4) Concesión de Préstamos g5) Inversiones en Fideicomisos, Mandatos y Otros Análogos	· · · · · · · · ]		0			
g6) futes investiones Financieras			0			
g7) Provisiones para Contingencias y Otras Erogaciones Especiales			0	0	0	
Participaciones y Aportaciones (H=h1+h2+h3) h1) Participaciones	U	0	ŏ	Ů	v	
h2) Aportaciones h3) Convenios			0			
euda Pública (I=i1+i2+i3+i4+i5+i6+i7) i1) Amortización de la Deuda Pública	0	۸°	0	0	0	
í2) Intereses de la Deuda Pública í3) Comisiones de la Deuda Pública		1/				
i4) Gastos de la Deuda Pública		11	0			
i5) Costo por Coberturas i6) Apoyos Financieros		//	ΙΛ ŏ			
i7) Adeudos de Ejercicios Fiscales Anteriores (ADEFAS)		//	IN °			
Total de Egresos (III = 1 + II)	87,705,365	13,689,450	101,394,815	49,101,902	48,336,088	52,292
Sigter -	$\sim$	1	Y		Y HH	
C.P.BEATRIZ LUNA MENDIVIL					CAROLINA GOMEZ	
JEFE DE LA UNIDAD ADMINISTRATIVA (ELABORO)				SECRETARIA GEN	IERAL DE ACUERDO	IS (REVISC
		S RODOLFO MONTERC				

TRAUMAL PETALEL DE AUTHOR ZEIMMETRATIN	Dei 1 de Ener	o al 30 de Septiemb (PESOS)				
Concepto (c)	Aprobado (d)	Ampliaciones/ (Reducciones)	Egresos Modificado	Devengado	Pagado	Subejerci
I. Gasto No Etiquetado (I=A+B+C+D+E+F+G+H) PLENO DEL TRIBUNAL	<b>87,705,365</b> 29,629,696	<b>13,689,450</b> 403,292	101,394,815 30,032,988	<b>49,101,902</b> 14,860,130	<b>48,336,088</b> 14,638,933	<b>52</b> , 15,
PRESIDENCIA SECRETARIA GENERAL DE ACUERDOS UNIDAD ADMINISTRATIVA CONTRALORIA INTERNA	756,672 5,535,949 4,963,145	,	907,706 6,386,555 6,212,936	463,171 3,272,793 3,290,510	462,008 3,254,686 3,229,331	3, 2,9
UNIDAD DE TRANSPARENCIA JUZGADO PRIMERO (MEXICALI) JUZGADO SEGUNDO (TIJUANA) JUZGADO TERCERO (ENSENADA) JUZGADO CUARTO (TIJUANA)	659,473 10,528,079 9,969,053 9,001,282 8,744,165	925,914 1,154,701 1,211,369	755,265 11,825,310 10,894,966 10,155,983 9,9655,534	290,478 6,378,163 4,882,307 5,285,840 5,314,750	289,315 6,267,617 4,823,553 5,203,054 5,270,105	5,4 6,( 4, 4,
SALA ESPECIALIZADA (MEXICALI) JUZGADO QUINTO AUXILIAR (TIJUANA) II. Gasto Etiquetado (II=A+B+C+D+E+F+G+H) PLENO DEL TRIBUNAL PRESIDENCIA SECRETARIA GENERAL DE ACUERDOS	7,917,852 0 0 0 0 0	1,403,743 4,945,977 0 0 0	9,321,595 4,945,977 0 0 0	4,065,061 998,699 0 0 0	4,004,947 892,538 0 0 0	5, 3,
UNIDAD ADMINISTRATIVA CONTRALORIA INTERNA UNIDAD DE TRANSPARENCIA JUZGADO PRIMERO (MEXICALI) JUZGADO SEGUNDO (TIJUANA)		0 0 0 0 0	0 0 0 0	0 0 0 0 0 0	0 0 0 0 0 0	
JUZGADO TERCERO (ENSENADA) JUZGADO CUARTO (TIJUANA) SALA ESPECIALIZADA (MEXICALI) JUZGADO QUINTO AUXILIAR (TIJUANA)	0 0 0	0 0 0 0		0 0 0	0 0 0 0	
III. Total de Egresos (III = I + II)	87,705,365	13,689,450	101,394,815	49,101,902	48,336,088	52
C.R. BEATRIZ LUNA MENDIV JEFE DE LA UNIDAD ADMINISTR ELABORO		$\Lambda$		SECRETARI	CAROLINA GO A GENERAL DE REVISO	
	LIC. CARLOS R MAGIS	DDOLFO MONT TRADO PRESID AUTORIZO	ERO VATA AND AND AND AND AND AND AND AND AND AN		ACHINOS SI	
				A CALIFOR	A REPORT	

		acional (Finalidad y 30 de Septiembre d				
		(PESOS)	Egresos			
Concepto (c)	Aprobado (d)	Ampliaciones/ (Reducciones)	Modificado	Devengado	Pagado	Subejercicio (e)
Gasto No Etiquetado (I=A+B+C+D) Gobierno (A=a1+a2+a3+a4+a5+a6+a7+a8)	87,705,365 87,705,365	13,689,450 13,689,450	101,394,815 101,394,815	49,101,902 49,101,902	48,336,088 48,336,088	52,292,9 52,292,9
a1) Legislación	87,705,365	13,689,450	101,394,815 0 101,394,815	49,101,902	48,336,088	52,292,5
<ul> <li>a2) Justicia</li> <li>a3) Coordinación de la Política de Gobierno</li> <li>a4) Relaciones Exteriores</li> <li>a5) Asuntos Financieros y Hacendarios</li> <li>a6) Seguridad Nacional</li> <li>a7) Asuntos de Orden Público y de Seguridad Interior</li> <li>a8) Otros Servicios Generales</li> </ul>	67,705,305	13,009,430	0 0 0 0 0 0 0 0	49,101,902	40,330,000	52,292,
Desarrollo Social (B=b1+b2+b3+b4+b5+b6+b7) b1) Protección Ambiental	0	0	<b>0</b> 0	0	.0	a an at an an an ar
b2) Vivienda y Servicios a la Comunidad b3) Salud			0			1
b4) Recreación, Cultura y Otras Manifestaciones Sociales b5) Educación			0			· ·
b6) Protección Social b7) Otros Asuntos Sociales			0			
Desarrollo Económico (C=c1+c2+c3+c4+c5+c6+c7+c8+c9) c1) Asuntos Económicos, Comerciales y Laborales en General c2) Agropecuaria, Silvicultura, Pesca y Caza c3) Combustibles y Energía c4) Minería, Manufacturas y Construcción c5) Transporte c6) Comunicaciones c7) Turismo c8) Ciencia, Tecnología e Innovación c9) Otras Industrias y Otros Asuntos Económicos	0	0	0 0 0 0 0 0 0 0 0 0 0 0 0	0	0	
Otras No Clasificadas en Funciones Anteriores (D=d1+d2+d3+d4) d1) Transacciones de la Deuda Publica / Costo Financiero de la Deuda d2) Transferencias, Participaciones y Aportaciones Entre Diferentes Niveles y Ordenes de Gobierno d3) Saneamiento del Sistema Financiero d4) Adeudos de Ejercicios Fiscales Anteriores	0	0	0 0 0 0 0	0	0	
Gasto Etiquetado (II=A+B+C+D) Gobierno (A=a1+a2+a3+a4+a5+a6+a7+a8) a1) Legislación a2) Justicia a3) Coordinación de la Política de Gobierno a4) Relaciones Exteriores a5) Asuntos Financieros y Hacendarios a6) Seguridad Nacional a7) Asuntos de Orden Público y de Seguridad Interior a8) Otros Servicios Generales	0	0 0	0 0 0 0 0 0 0 0 0 0	0 0	0 0	
Desarrollo Social (B=b1+b2+b3+b4+b5+b6+b7) b1) Protección Ambiental b2) Vivienda y Servicios a la Comunidad b3) Salud b4) Recreación, Cultura y Otras Manifestaciones Sociales b5) Educación b6) Protección Social b7) Otros Asuntos Sociales	0	0	0 0 0 0 0 0 0	0	0	
Desarrollo Económico (C=c1+c2+c3+c4+c5+c6+c7+c8+c9) c1) Asuntos Económicos, Comerciales y Laborales en General c2) Agropecuaria, Silvicultura, Pesca y Caza c3) Combustibles y Energía c4) Minería, Manufacturas y Construcción c5) Transporte c6) Comunicaciones c7) Turismo	0	0	0 0 0 0 0 0 0 0 0	0	0	

i ou i At

,

TRIBUNAL ESTATAL DE JUSTICIA ADMINISTRATIVA DE BAJA CALIFORNIA (a) Estado Analitico del Ejercicio del Presupuesto de Egresos Detallado - LDF Clasificación Funcional (Finalidad y Función) Del 1 de Enero al 30 de Septiembre de 2023 (b) (PESOS)									
Concepto (c)	Aprobado (d)	Ampliaciones/ (Reducciones)	Modificado	Devengado	Pagado	Subejercicio (e)			
D. Otras No Clasificadas en Funciones Anteriores (D=d1+d2+d3+d4) d1) Transacciones de la Deuda Publica / Costo Financiero de la Deuda d2) Transferencias, Participaciones y Aportaciones Entre Diferentes Niveles y Ordenes de Gobierno d3) Saneamiento del Sistema Financiero d4) Adeudos de Ejercicios Fiscales Anteriores	0	0	0 0 0 0	0	0	0 0 0 0 0			
III. Total de Egresos (III = I + II)	87,705,365	13,689,450	101,394,815	49,101,902	48,336,088	52,292,913			

0

C.P. BEATRIZ LUNA MENDIVIL JEFE DE LA UNIDAD ADMINISTRATIVA ELABORO

LIC. CLAUDIA CAROLINA GOMEZ TORRES SECRETARIA GENERAL DE ACUERDOS REVISO

Estado Analítico del Ejercicio del Presupuesto de Egresos Detallado - LDF Clasificación de Servicios Personales por Categoria Del 1 de Enero al 30 de Septiembre de 2023 (b) (PESOS)								
Concepto (c)	Egresos Ampliaciones/ In un de la participación de la participació							
	Aprobado (d)	(Reducciones)	Modificado	Devengado	Pagado			
Gasto No Etiquetado (I=A+B+C+D+E+F)	72,807,120	6,152,378	78,959,498	40,389,436	40,152,179	38,570,0		
. Personal Administrativo y de Servicio Público	72,807,120	6,152,378	78,959,498	40,389,436	40,152,179	38,570,0		
. Magisterio	_		0					
. Servicios de Salud (C=c1+c2)	0	0	0	U	0			
c1) Personal Administrativo			U					
c2) Personal Médico, Paramédico y afín	i i		0					
Seguridad Pública Gastos asociados a la implementación de nuevas leyes			. 0					
derales o reformas a las mismas (E = e1 + e2)	0	0	0	0	0.			
e1) Nombre del Programa o Ley 1			n					
e) Nombre del Programa o Ley 2			0					
Sentencias laborales definitivas			ő					
			ľ					
Gasto Etiquetado (II=A+B+C+D+E+F)	0	0	0	0	0			
Personal Administrativo y de Servicio Público			0					
Magisterio			0					
Servicios de Salud (C=c1+c2)	0	0	0	0	0			
c1) Personal Administrativo			0					
c2) Personal Médico, Paramédico y afín			0					
Seguridad Pública			0					
Gastos asociados a la implementación de nuevas leyes	0	0	0	0	0			
derales o reformas a las mismas (E = e1 + e2)								
e1) Nombre del Programa o Ley 1 e2) Nombre del Programa o Ley 2			U					
Sentencias laborales definitivas			0					
. Total del Gasto en Servicios Personales (III = I + II)	72,807,120	6,152,378	78,959,498	40,389,436	40,152,179	38,570		

LA

C.P. BEATRIZ LUNA MENDIVIL JEFE DE LA UNIDAD ADMINISTRATIVA ELABORO

LIC. CLAUDIA CAROLINA GOMEZ TORRES BECRETARIA GENERAL DE ACUERDOS REVISO

DE JUST

ESTA UNIDOS MELIC 2<sup>05</sup> LIC. CARLOS RODOLFO MONTERO VAZO MAGISTRADO PRESIDENTE AUTORIZO RIBUN CALIFORT PLENO

Tercer Informe Trimestral 2023 TRIBUNAL ESTATAL DE JUSTICIA ADMINISTRATIVA DE BAJA CALIFORNIA Montos pagados por ayudas y subsidios Del 01 de Julio al 30 de Septiembre de 2023									
Concepto	Ayuda a	Subsidio	Sector (Económico o social)	Beneficiario	CURP	RFC	Monto Pagado		
"SIN INFORMACION	A REVELAR"								
		*							

· ~ ~

C.P. BEATRIZ LUNA MENDIVIL JEFE DE LA UNIDA ADMINISTRATIVA ELABORO

